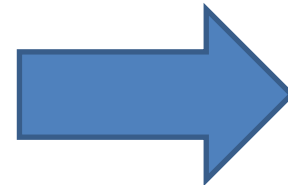


Elisやることリスト

ざこ敵

# 死んだらブロックになる


- 死んだらブロックになる
- 普通の攻撃でも死にそうな感じにする  
(ひびとか)
- その場を移動する  
タイプなどもいる



# テンタクル

- 港所属
- 下から出てくる
- しばらくすると蘇生

道中水中から現れる触手  
先端に攻撃すると沈む



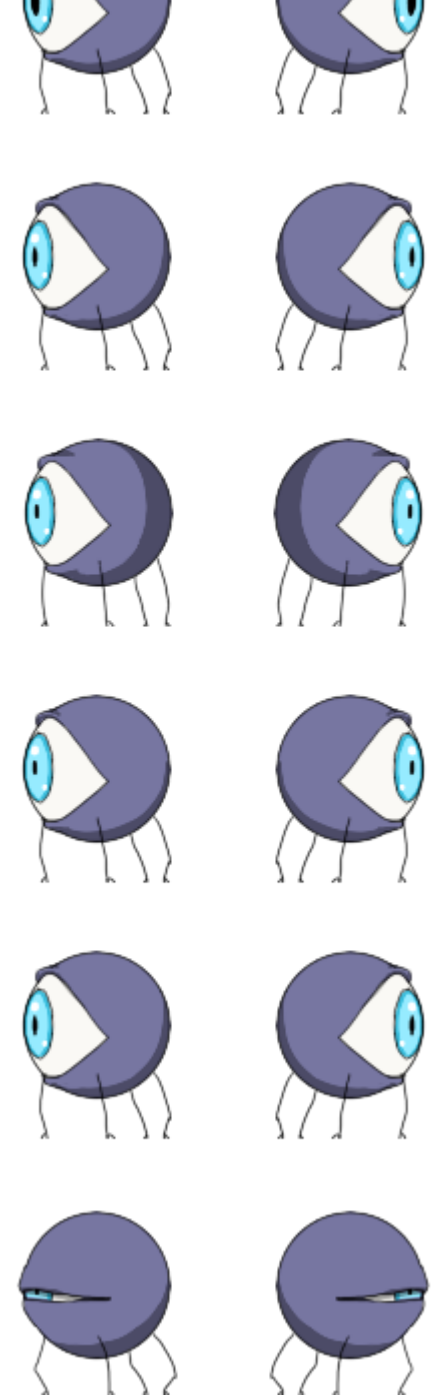
# ミノタウロス

- 神殿所属
- こっちに飛びながら斧を振り下ろす




# ブルーベリーアイ

- 神殿所属
- いやらしい場所にいる
- 横一直線のレーザー




# 骨マン

- 神殿所属
- 近くの人間によって来る



# 灰色スライム

- 神殿所属
- 他より体力が多い



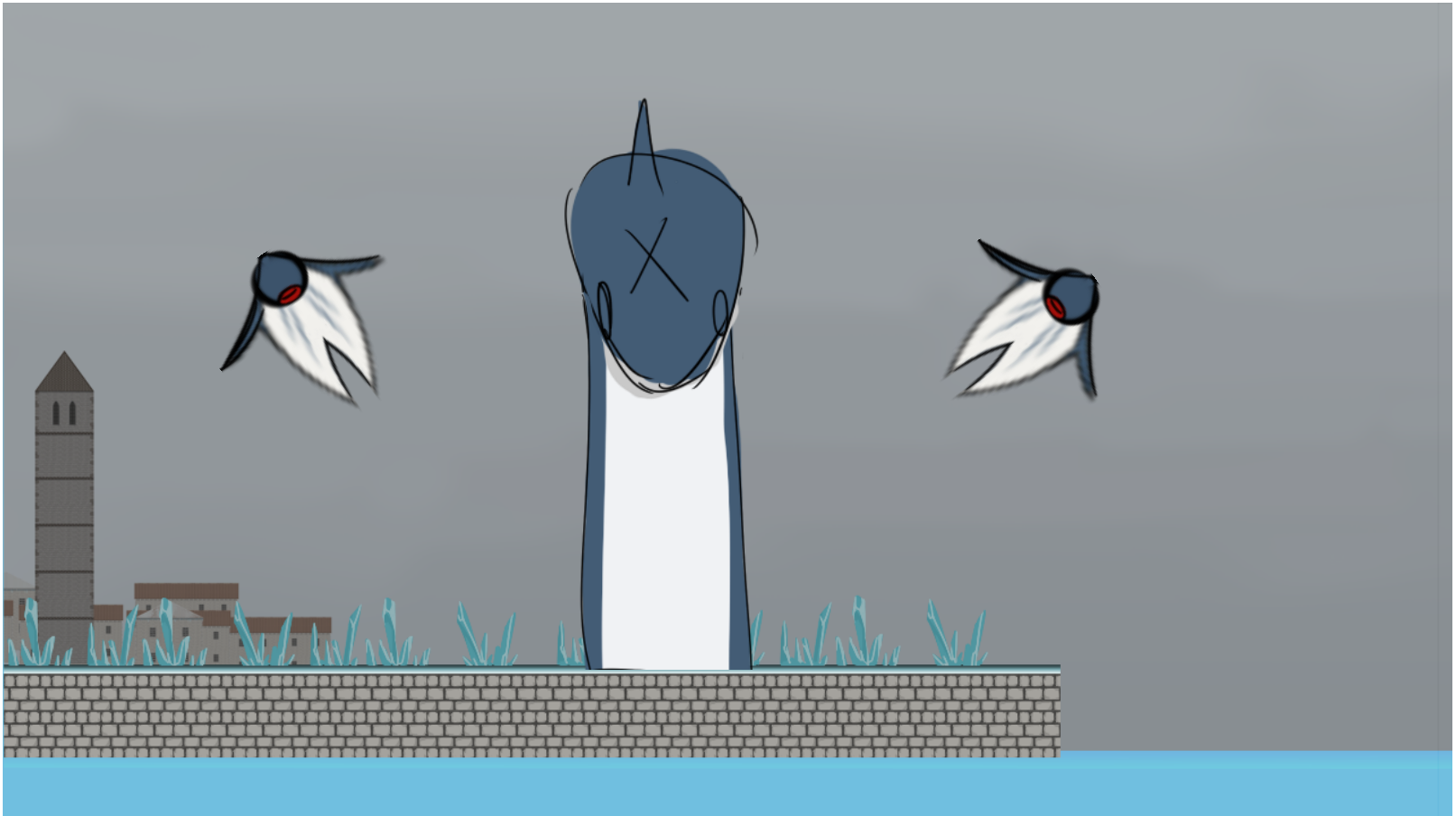




ボス


# サメボス

- 奥から手前に攻撃する感じ
- 奥から手前にかみついたりする(体当たり)



# サメボス(没)

- 一個だけ弱点の触手がある
- 触手はダメージを受けるたびに沈んで位置を変える
- 触手は氷に守られている
- 基本的に下から触手の突き上げ
- 氷弾の発射



# 蛇女ボス

- ブロックを召喚しながら移動する
- ボスとの追いかっけこが主軸になる  
(氷を使いたいの)
- 攻撃方法はブロックに閉じ込めてからの大技など  
(ディメーンを参考に)
- 固いブロックと普通のブロックを混ぜてくる



# 虫野郎


- ハヌマシンの突進やマンティスクの斬りつけなどを行う。
- 突進にうまくブロックを当てるとしばらく失神する
- 連続遠距離攻撃などをブロックで防ぐ





# ガルーダ

- 巨大な鳥の姿に複数の目を持つ怪鳥
- いくつかの固定オブジェクト(目)を潰すと小さな本体が出てくる
- 通常時は小型の分身や、頭から火を吐くなどする
- 朧村正の明王参照。ズィード?ミレニアモンみたいな雰囲気



新しく追加すること



# 買い物エリスちゃん

概要: ゲーム内で取った水晶を使ってエリスちゃんを強化する



攻撃力を強化 200円

チャージ速度を強化 200円

体力をアップ 200円


# 会話

会話ウィンドウ

顔アイコン  
256x256



# 魔法切り替え



円形にスライドする