



MANUAL DE USUARIO

FRONTED

JAQUELINE GABRIELA CALANCHE RODRIGUEZ

CARNÉ: 202100204

Pagina Inicial

En esta página se muestra la página de inicio de la aplicación se dónde se podrá registrar e inicial sección con los botones específicos y también muestra los datos de los administradores de la página.



Inicio

Registrar Cliente

Para agregar un nuevo usuario cliente deberá que registrar un nuevo usuario, donde ingresará los datos correspondientes los cuales deberá que ingresar en Login para poder acceder a las páginas.

Registrarse

Nombre	<input type="text"/>
Apellido	<input type="text"/>
Nombre de usuario	<input type="text"/>
Contraseña	<input type="password"/>

Login

Se ingresará a las páginas correspondientes por medio de un inicio de sesión si es un administrador deberá que ingresar el nombre y contraseña correspondiente. Si es un usuario cliente deberá que ingresar los datos que creo en la pagina "Registrar Cliente" si a olvidado su contraseña deberá que ingresar a "¿Olvido su contraseña?"

Iniciar Sesión

Nombre de usuario

Contraseña

[Aceptar](#)

[¿Olvidó su contraseña?](#)

Recuperar Contraseña

Si el usuario cliente perdió o olvido su contraseña podrá recuperar su contraseña ingresando a su nombre se usuario correspondiente si el usuario no se encuentra dará error.

Recuperar Contraseña

Nombre de usuario

[Aceptar](#)

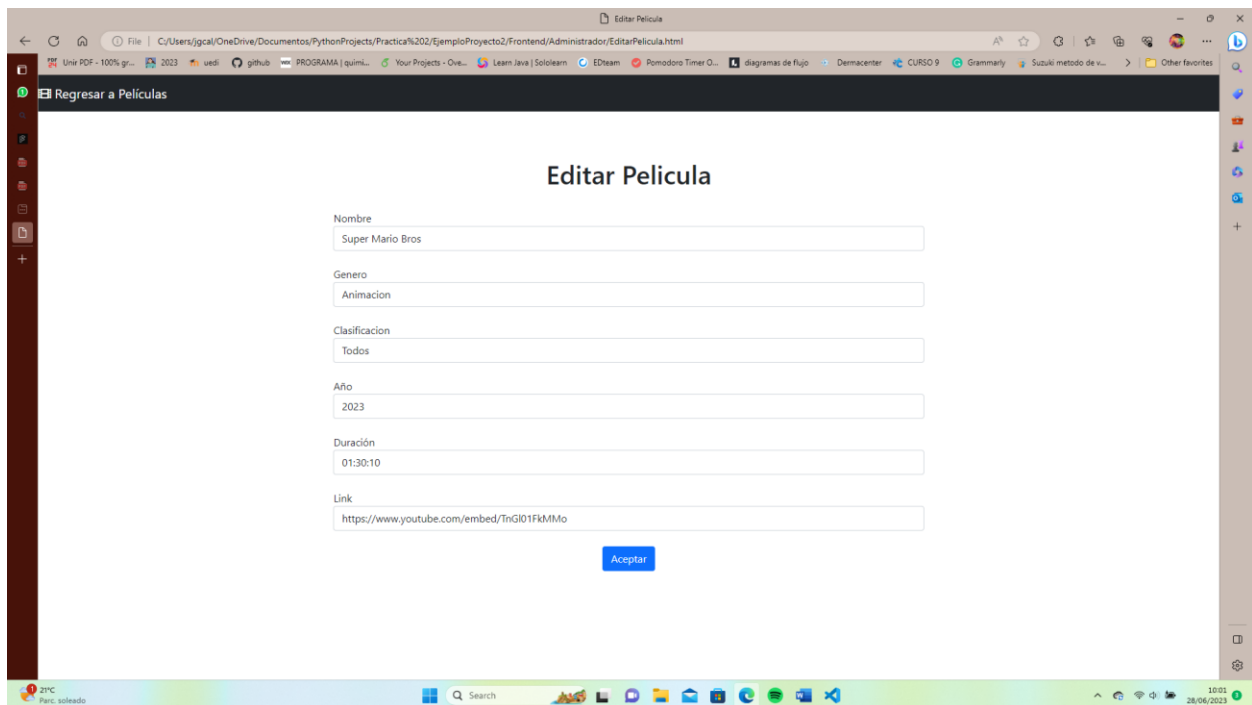
Administrador

Admin Películas

En esta página el administrador podrá cargar listas de películas en un archivo csv donde se mostrarán en la tabla de la derecha si se cargan correctamente aparecerá un mensaje de “Carga de películas Exitosa” también se mostrarán las acciones que el administrador podrá hacer con las películas cargadas.



Editar Película



Modificar Película

El administrador podrá modificar el

[Regresar a Películas](#)

Detalles Película

Nombre

Super Mario Bros

Genero

Animacion

Clasificación

Todos

Año


2023

Duración

01:30:10

Link

<https://www.youtube.com/embed/TnGI01FkMMo>



Ver en YouTube

Autor	Comentario
William58_0	estuvo bonita0
OtroUsuario	estuvo fea0

Eliminar Película

El administrador podrá eliminar las películas que el desee seleccionando el icono de eliminar de la película correspondiente.



[Modificar Perfil](#) [Películas](#) [Usuarios](#) [Salida](#)

Choose File

cargaPelículas.csv

Nombre;Genero;Clasificación;Año;Duración;LinkYouTube
Super Mario Bros;Animacion;Todos;2023;01:30:10;https://www.youtube.com/embed/TnGI01FkMMo
Los vengadores;Accion;Adolescentes;2011;02:30:00;https://www.youtube.com/embed/yNXfOOL8824

Películas

Nombre	Género	Clasificación	Año	Duración	Acciones
Super Mario Bros	Animacion	Todos	2023	01:30:10	  
Los vengadores	Accion	Adolescentes	2011	02:30:00	  

Modificar Perfil

El administrador puede modificar o actualizar sus propios datos para que sus datos nuevos se guarden debe que presionar el botón “aceptar”

Modificar Perfil Películas Usuarios

Modificar Perfil

Nombre

Usuario

Apellido

Administrador

Nombre de usuario

admin

Contraseña

admin

Aceptar

Usuarios

El administrador puede a agregar a nuevos administradores y también eliminarlos.

Modificar Perfil Películas Usuarios

Registrar un Administrador

Nombre

Nombre

Apellido

Apellido

Nombre de usuario

Nombre de usuario

Contraseña

Contraseña

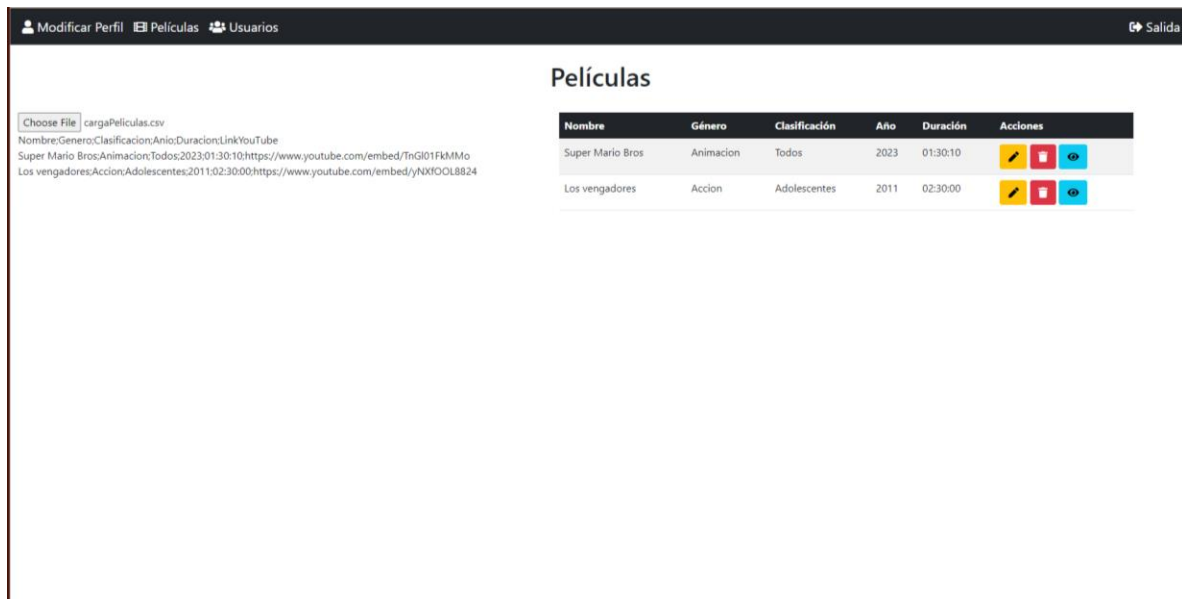
Aceptar

Usuarios

Usuario	Nombre	Apellido	Eliminar
William58_0	William	Borrayo	Eliminar

Cerrar Sesión

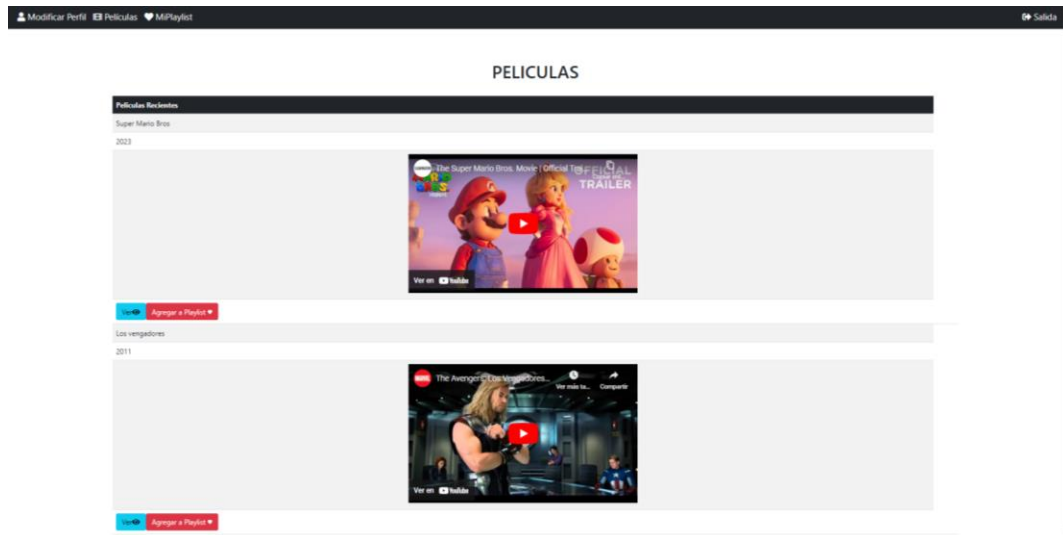
Para Cerrar sesión en administrador debe que dirigirse a la esquina superior derecha y presionar donde dice “Salida”



Cliente

Películas Cliente

En la pagina principal del usuario cliente se mostrar las películas cargadas por el administrador también en la barra superior se mostrar que las acciones que puede realizar el usuario cliente.



Datos Cliente

El usuario cliente puede modificar su perfil o actualizar los datos si así lo desea. Para luego inicia sesión con los nuevos datos modificados.

Modificar Perfil

Nombre

William

Apellido

Borrayo

Nombre de usuario

William58_0

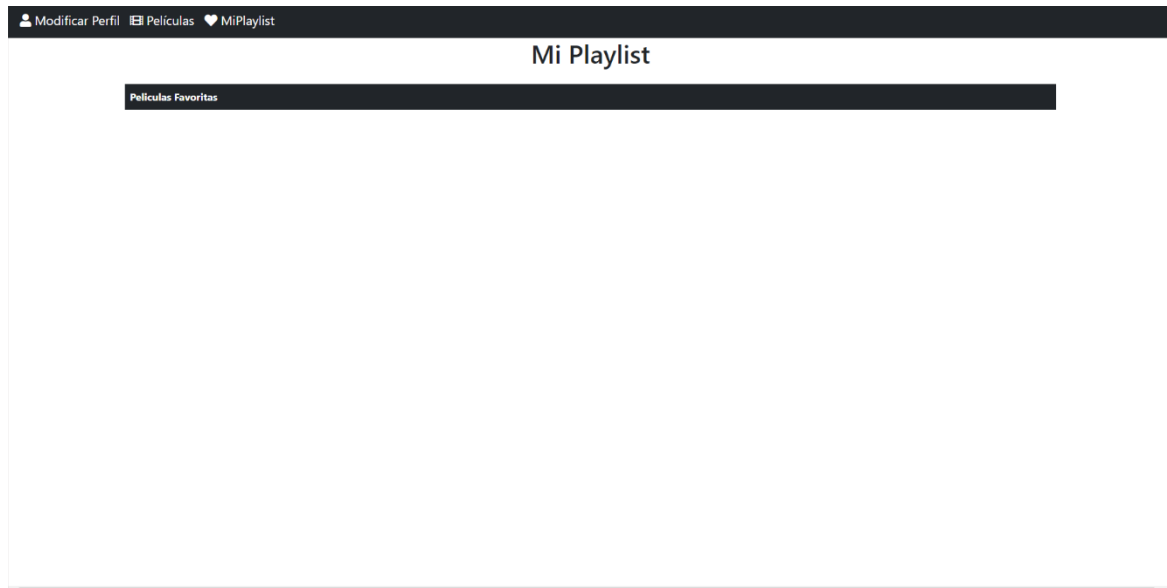
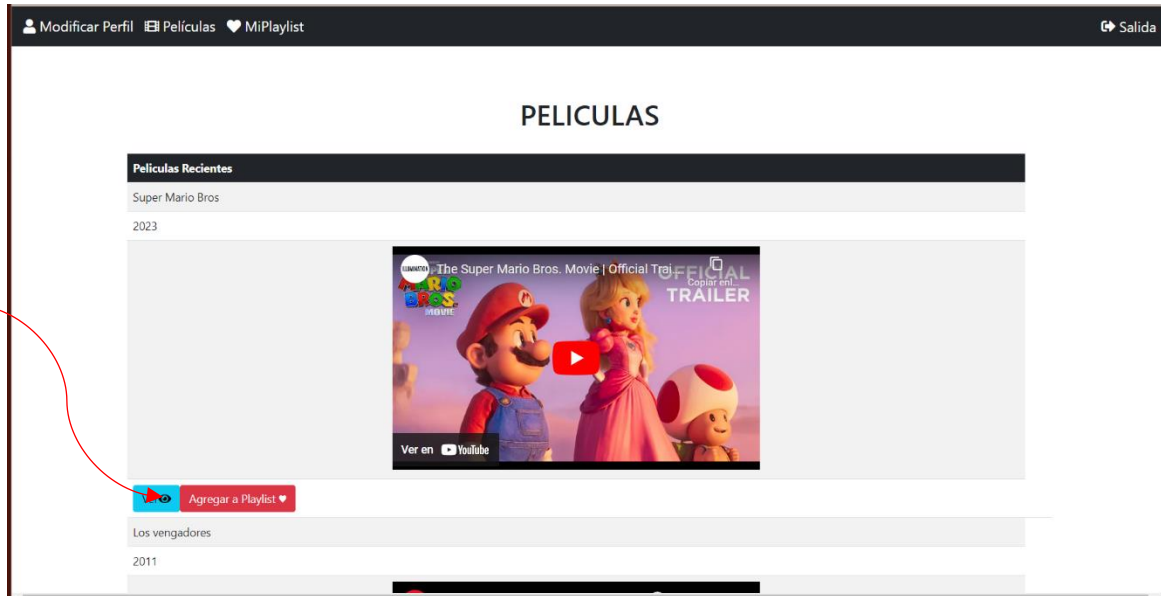
Contraseña

1234

Aceptar

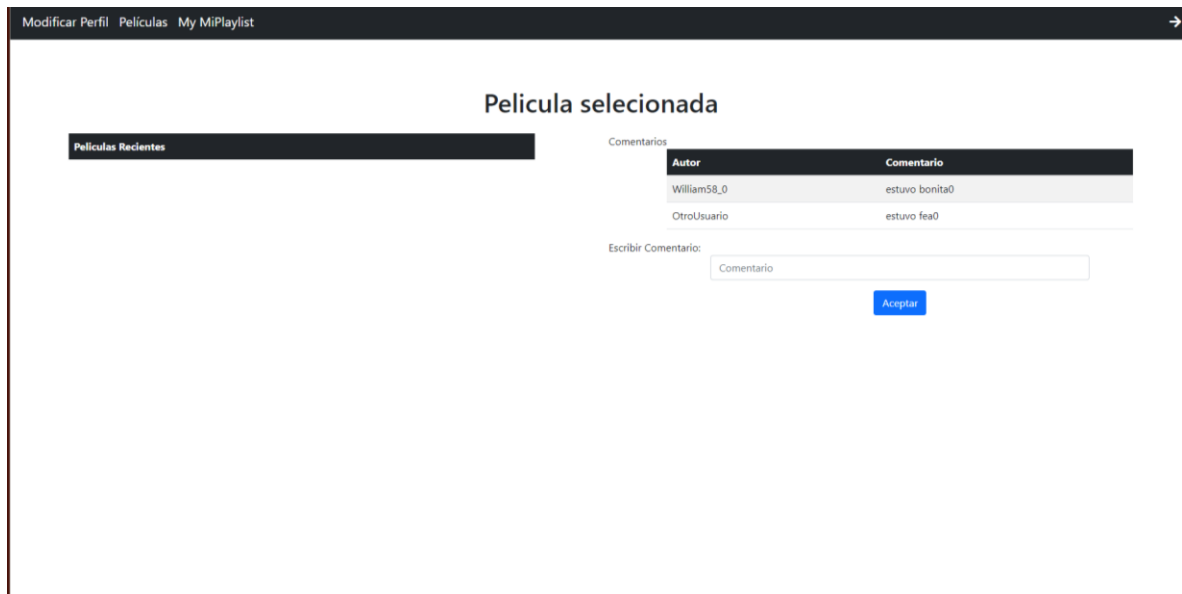
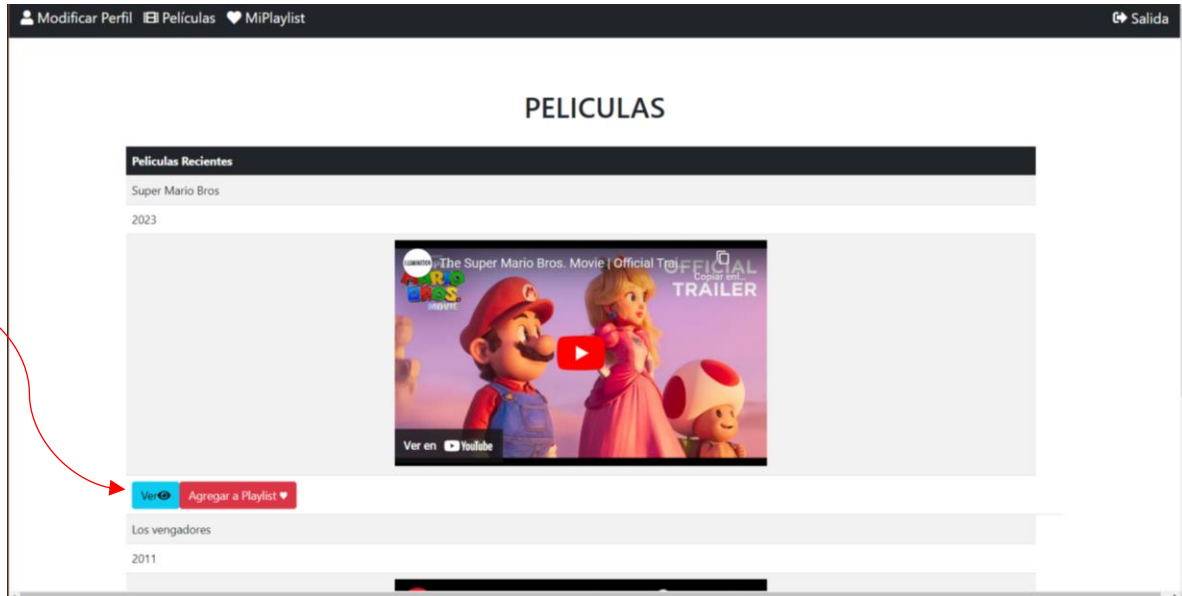
Playlist Cliente

Cuando el usuario cliente presión el botón “agregar a Playlist” estará agregando la película seleccionada a su lista de películas favoritas que se mostraran en otra pagina y solo mostrar las de usuario en sesión



Selección Película

El usuario podrá ver todos los datos de la película cuando seleccione el botón “ver” donde lo guiará a una nueva página donde mostrar los comentarios que el demás usuario han dejado sobre la película y podrá agregar más si lo desea.



Cerrar Sesión

Para cerrar sesión es necesario que presione el botón de la esquina superior derecha la cual llevará al usuario a la pagina principal

