

P-NEEA

MANUAL DO
PROFESSOR

2024

PLATAFORMA
DE ESTUDO
PARA ALUNOS
COM NEE-A





1ª edição





Índice

Introdução.....	4
Tela Principal.....	5
Parte I	5
Parte II	6
Secção do Aluno.....	6
Visualização da lista dos alunos	7
Secção de Dúvidas.....	7
Secção Adicionar Aula.....	9



Introdução

A plataforma "P-NEE-A-CREI" é uma ferramenta inovadora projetada para auxiliar professores no acompanhamento e suporte de alunos com necessidades educativas especiais. Este manual foi desenvolvido para orientar os educadores no uso eficiente da plataforma, proporcionando uma experiência de ensino personalizada e eficaz. Com a "P-NEE-A-CREI", os professores podem facilmente acessar informações detalhadas sobre seus alunos, monitorar o progresso acadêmico de cada um e interagir de maneira prática e direta com os estudantes.


Uma das funcionalidades principais da "P-NEE-A-CREI" é a possibilidade de visualizar a lista de alunos sob a sua responsabilidade. Isso permite que os professores tenham uma visão geral e detalhada de cada aluno, facilitando o acompanhamento individualizado. Além disso, a plataforma oferece ferramentas para monitorar o progresso dos alunos, com relatórios de desempenho e indicadores de evolução, ajudando os professores a identificar áreas que necessitam de mais atenção e a adaptar suas estratégias de ensino de acordo com as necessidades de cada estudante.

Outro recurso essencial da "P-NEE-A-CREI" é a capacidade de interação direta entre professores e alunos. Através da plataforma, os professores podem responder e visualizar dúvidas enviadas pelos alunos, promovendo um ambiente de aprendizado colaborativo e de suporte contínuo. Além disso, a plataforma permite a adição e gerenciamento de aulas, possibilitando a organização de conteúdos e atividades de forma estruturada e acessível. A lista de aulas disponível na plataforma oferece uma visão clara do cronograma de ensino, facilitando a gestão do tempo e dos recursos pedagógicos. Com essas funcionalidades, a "P-NEE-A-CREI" se destaca como uma ferramenta fundamental para aprimorar a qualidade do ensino e atender de maneira eficaz às necessidades dos alunos com necessidades educativas especiais.

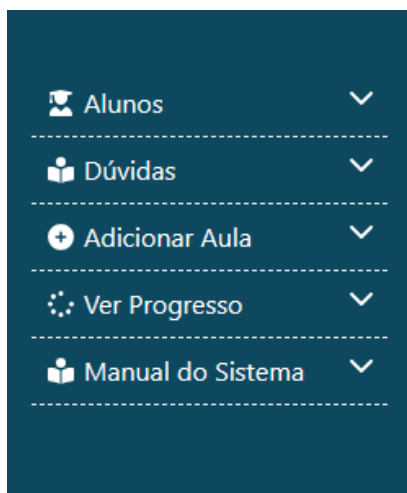


Tela Principal

Abaixo está apresentada a tela principal que é retornada após a autenticação do professor(a) no sistema.



Parte I



Nesta primeira secção são ilustradas as accções que o professor(a) pode exercer dentro da plataforma.

São listados 5 itens, a saber:

- ✓ Alunos, na qual é exibida a lista de todos os alunos anteriormente cadastrados no sistema;
- ✓ Dúvidas, neste item o professor verifica as dúvidas enviadas e tendo a responsabilidade de responder as mesmas;
- ✓ Adicionar Aula, neste item o professor tem a responsabilidade de adicionar uma aula;
- ✓ Ver Progresso, neste item o professor consegue verificar o progresso do aluno mediante o seu desempenho na plataforma;



Manual do Sistema, neste item é disponibilizado o manual para auxiliar o professor ao utilizar o sistema.

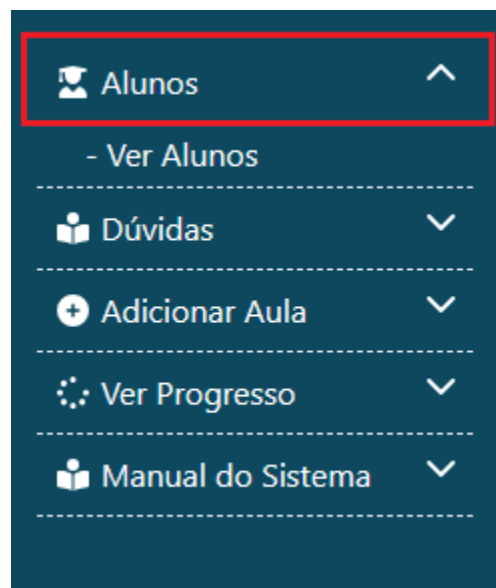
Parte II



Na segunda parte/secção são destacadas as informações auxiliares, como a data o nome do professor e por fim o botão de sair do sistema, respectivamente conforme os itens destacados pelo retângulo vermelho.

Detalhamento da Parte II do sistema

Secção do Aluno



Nesta secção o professor consegue visualizar apenas a lista dos alunos cadastrados.



Visualização da lista dos alunos



Alunos

- Ver Alunos

Dúvidas

+ Adicionar Aula

Ver Progresso

Manual do Sistema

Data 1/7/2024

Maria da Liberdade

Sair

Listar Alunos

Aqui você pode listar e visualizar os alunos registrados no sistema

Total de Alunos: 4

Nome	Idade	Nacionalidade	Provincia	Gênero	Cidade	Bairro	Conct - Encarregado	Doença Frequente
1. Maysa Samuel Jasse	8	Mocambicana	Sofala	F	Tete	SOS, Matema	875421589	nenhuma
2. Jessen Culentina Jasse	15	Mocambicana	Gaza	M	Tete	Castro Teofilo, Matundo	87548962	articulacao coporal
3. Lewis Jasse	11	Mocambicana	Sofala	M	Tete	Chingodzi	842929713	nenhuma
4. Flora Samuel	39	Mocambicana	Tete	F	Tete	Sasao Muthemba	845311210	nenhuma

Secção de Dúvidas

Alunos

Dúvidas

- Verificar & Responder Dúvidas


+ Adicionar Aula

Ver Progresso

Manual do Sistema

Neste item o professor pode verificar as dúvidas enviadas pelo aluno e responde-las.





- Alunos
- Dúvidas
 - Verificar & Responder Dúvidas
- Adicionar Aula
- Ver Progresso
- Manual do Sistema

Data 1/7/2024









Maria da Liberdade

Sair

Visualizar e responder Dúvidas

Aqui você pode visualizar e responder às dúvidas enviadas pelos alunos

Total de Dúvidas: 7


Dúvida	Data	Horas(AM/PM)	Ações
1.Não entendi o que é um curriculum Vitae, tornar a me explicar?	2024-06-16	01:05:45.214Z	 
2.Qual a abreviatura do Curriculum Vitae? No Corriculum, escreve-se os contactos do meus avós?	2024-06-16	01:32:22.405Z	 
3.Qual o tema da proxima aula?	2024-06-16	02:41:49.283Z	 
4.C.V	2024-06-17	02:34:12.431Z	 

Este é o conteúdo que é retornado para o professor na secção das dúvidas. Do lado esquerdo estão listados dois itens com seus respectivos ícones.

Acções

Para responder a dúvida o ícone selecionado é o azul com um lápis.



- Alunos
- Dúvidas
 - Verificar & Responder Dúvidas
- Adicionar Aula
- Ver Progresso
- Manual do Sistema

Data 1/7/2024

Maria da Liberdade

Sair

Responder às dúvidas

Aqui você pode Responder as dúvidas dos alunos!

Não entendi o que é um curriculum Vitae, tornar a me explicar?

Dúvida enviada pelo aluno(a): Jardel Jasse

Email do Aluno: jarjasse@gmail.com

Dia: 2024-06-16

Ultima Alteração: 2024-06-16

Campo para resposta do professor

Para eliminar a dúvida o ícone selecionado é o vermelho com um caixote de lixo.



Secção Adicionar Aula

- Alunos
- Dúvidas
- Adicionar Aula**
- Criar Aula
- Listar Aulas
- Portal do Aluno
- Ver Progresso
- Manual do Sistema

Nesta secção o professor adiciona as aulas para o aluno ter por lição. Pode executar as ações acima ilustradas, vejamos cada uma delas.

Adicionar Aula
Adicione uma nova aula.

Título

Descrição

Seleção da Disciplina
Português

Seleção do Trimestre
1º Trimestre

Adicionar