

Miten tehdä hyviä muistiinpanoja?

Jussi Järvinen

jussi.jarvinen@helsinki.fi





- Teetkö muistiinpanoja?
- Palaatko yleensä muistiinpanoihisi?
- Käytätkö muistiinpanojasi kurssin ulkopuolella?



Hyvien muistiinpanojen tekeminen...

- auttaa palauttamaan mieleen aiemmin opitun asian
- tehostaa oppimista
- auttaa tiedon soveltamista käytäntöön
- auttaa kehittymään ammattilaisena
- helpottaa kirjoittamisprosessia
- ruokkii luovuutta ja johtaa täysin uusiin ideoihin

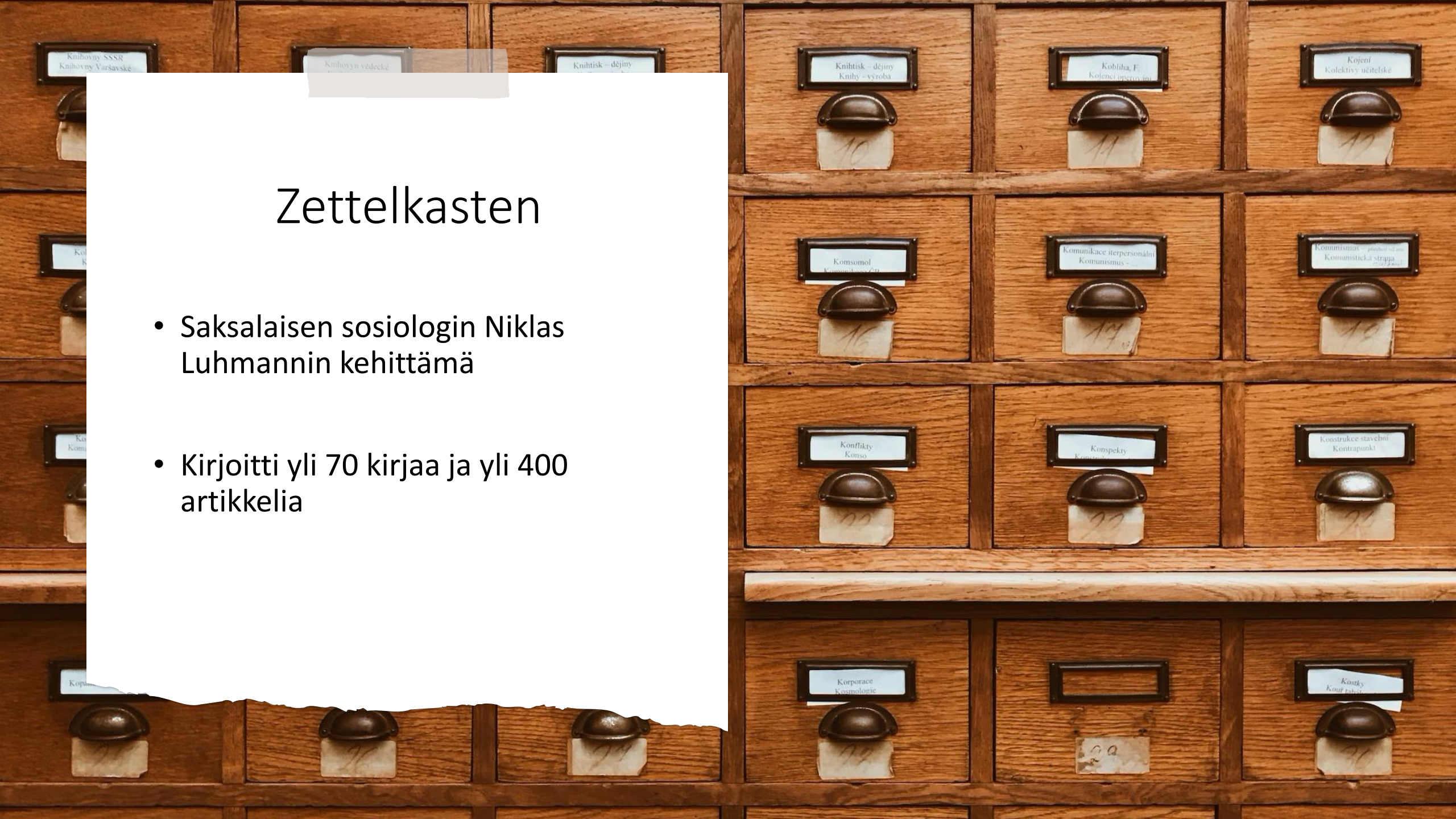




Opetustuokion tavoitteena
on herättää **ajatuksia** ja
kannustaa **pohtimaan** omaa
tapaa tehdä muistiinpanoja.

Zettelkasten

- Saksalaisen sosiologin Niklas Luhmannin kehittämä
- Kirjoitti yli 70 kirjaa ja yli 400 artikkelia





- Unohdat kaiken, mitä et kirjoita ylös
- Kaikki on tietoa
- Tieto ajatusten verkosto

1. Kirjoita koko ajan

- *Hetkelliset muistiinpanot*
- *Kirjallisuusmuistiinpanot*
- Kirjoita ylös myös lähde



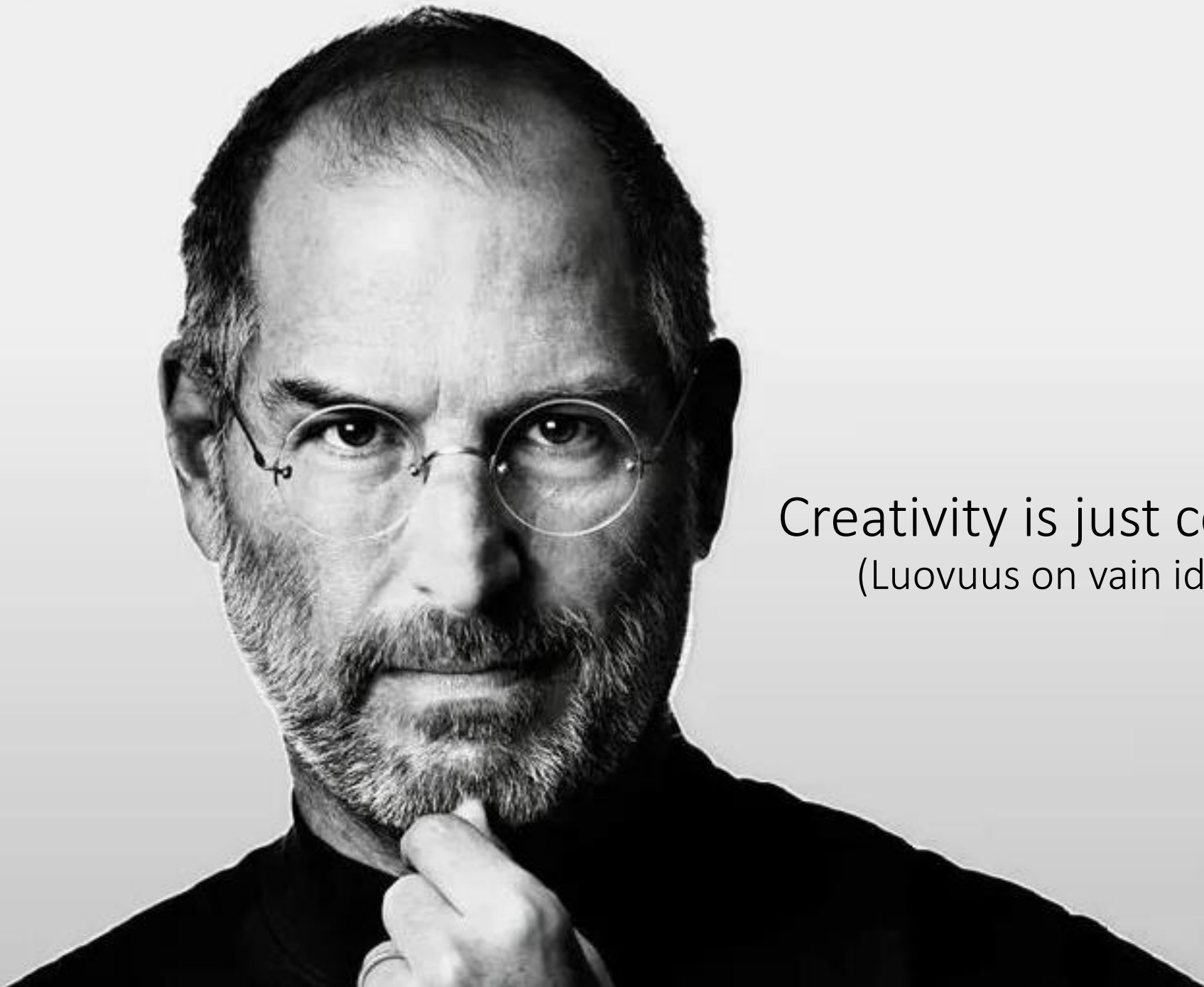
2. Kuratoi

- Käy säännöllisesti läpi hetkelliset ja kirjallisuusmuistiinpanot
- Valitse ideat ja ajatukset, jotka haluat muistaa

3. Tallenna *pysyviksi* *muistiinpanoiksi*

- Kirjoita valituista ideoista ja ajatuksista **omin sanoin *pysyviä muistiinpanoja***
- Muista **lähde**
- Yhdistä aiempaan tietoon (linkitä)





Creativity is just connecting ideas.
(Luovuus on vain ideoiden yhdistämistä.)
Steve Jobs

Harjoitus

1. Kirjoita ylös yksi ajatus tästä opetustuokiosta.
2. Mihin aiempaan tietoon se liittyy? Kirjoita ylös muutama avainsana.






4. Ylläpidä

- Käy säännöllisesti läpi, muokkaa ja yhdistele

5. Käytä

- Kontribuoi, kirjoita, kehitä, luo uutta



Keskustele

- Mitä ajatuksia voisit ottaa omaan tapaasi tehdä muistiinpanoja?
- Kiinnostuitko pohtimaan omia tapojasi tehdä muistiinpanoja tai ottamaan selvää lisää?

Mistä löydän lisää tietoa?

- Youtubelinkki
- Youtubelinkki
- youtubelinkki

bit.ly/muistiinpanoja