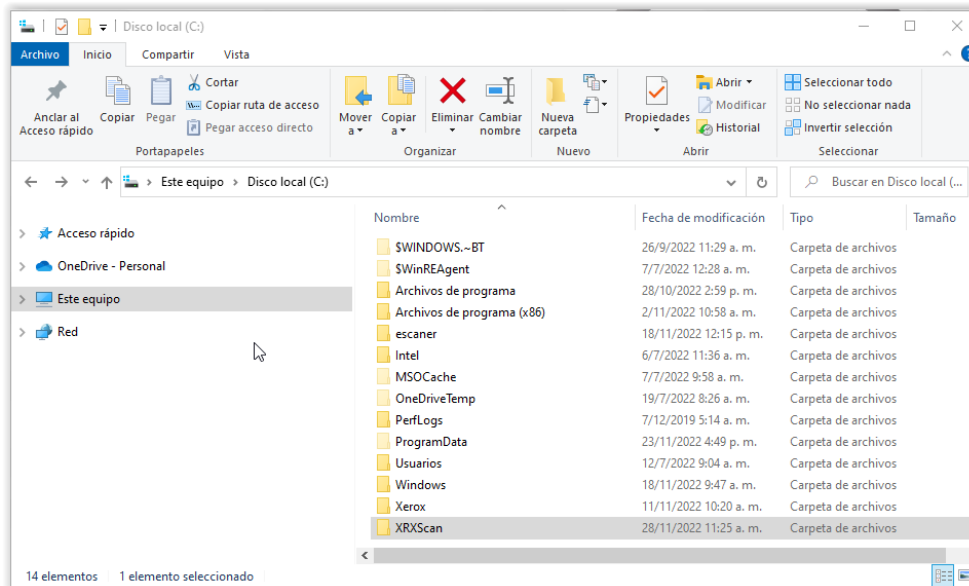


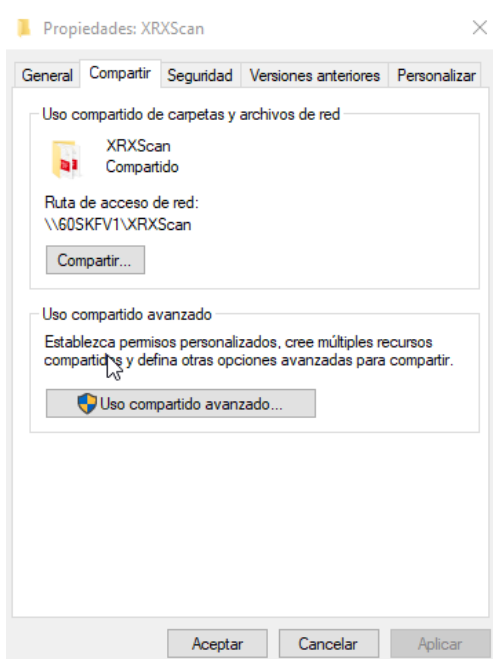
Configuración de escaneo a carpeta compartida en VL B405 / C405

1.- Creamos una carpeta en el disco (C:), por ejemplo → **XRXScan** o como se configure en el equipo del usuario a escanear.

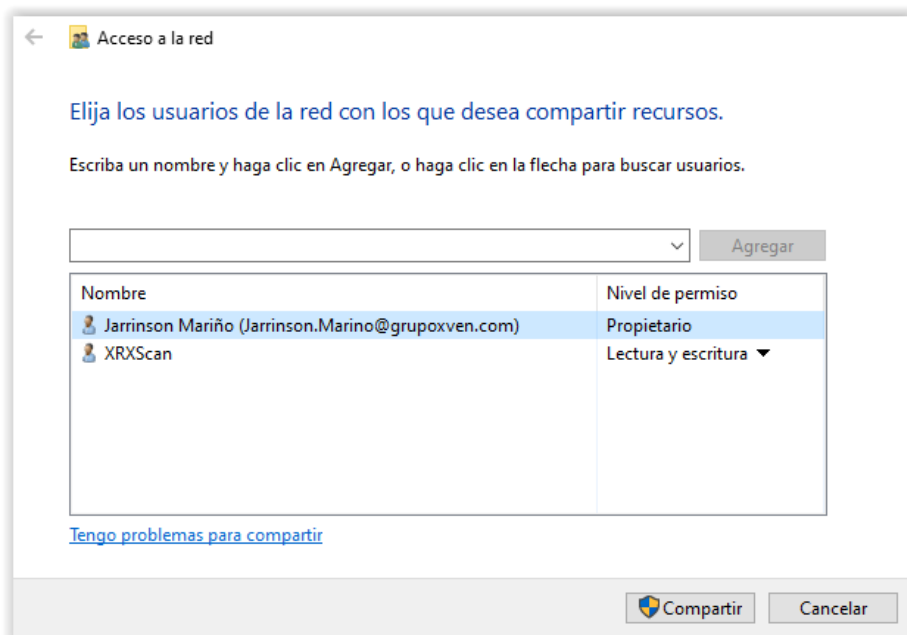
También se puede crear la misma carpeta en el servidor del cliente y llamarlas con el nombre del área o departamento al cual se le está prestando el servicio de escaneo en red a carpetas compartida. Por ejemplo: Departamento de Compras / Legal



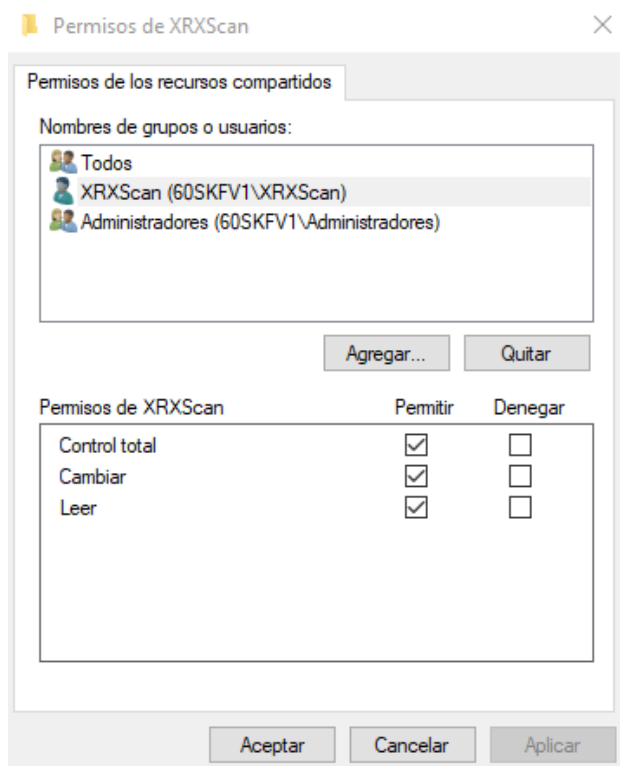
2.- Compartir la carpeta y darles los permisos necesarios de escritura y lectura



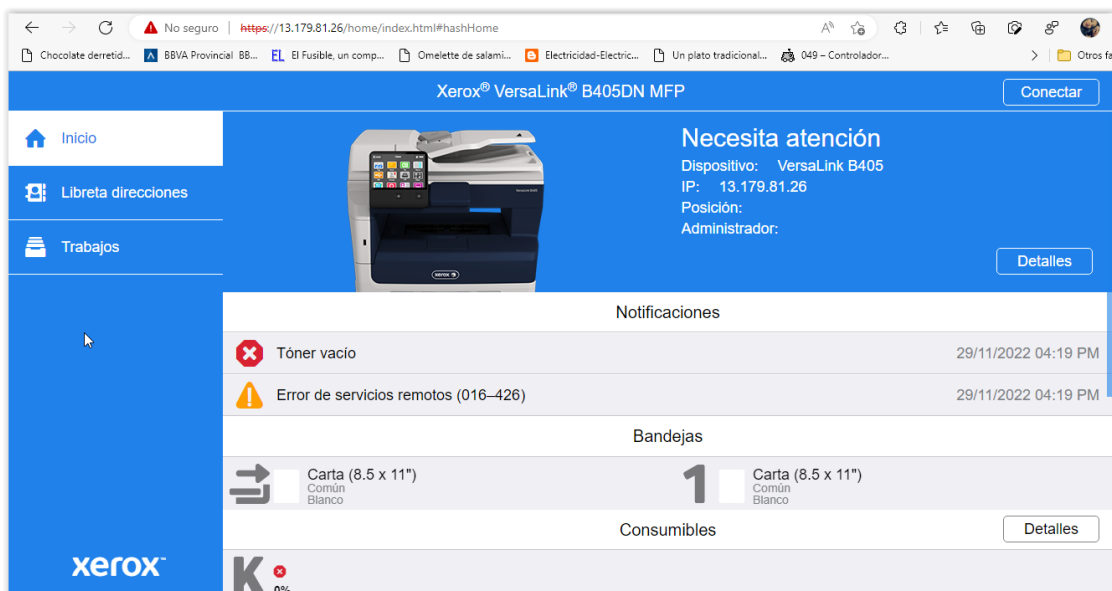
3.- Agregar al usuario a la carpeta compartida y darles los permisos de Lectura y escritura



4.- En Permisos de los recursos compartidos



5.- Una vez compartida la carpeta, se debe proceder a configurar el equipo multifuncional, para ello abrimos un navegador Web y escribimos la IP del equipo y veremos la siguiente página.



6.- Entramos como administrador, haciendo clic en Conectar y seleccionamos al usuario **admin**.



admin

Se requiere clave

....

Cancelar

Iniciar sesión

Xerox® VersaLink® B405DN MFP

Admin

Inicio

Aplicaciones

Libreta direcciones

Trabajos

Conectividad

Permisos

Sistema



Necesita atención
Dispositivo: VersaLink B405
IP: 13.179.81.26
Posición:
Administrador:
[Detalles](#)

Notificaciones

Tóner vacío

29/11/2022 04:19 PM

Error de servicios remotos (016-426)

29/11/2022 04:19 PM

Bandejas

Carta (8.5 x 11")
Común
Blanco

1

Carta (8.5 x 11")
Común
Blanco

Consumibles

K

0%

[Detalles](#)



https://13.179.81.26/connectivity/index.html

Inicio

Aplicaciones

Libreta direcciones

Trabajos

Conectividad

Permisos

Sistema

xerox

Xerox® VersaLink® B405DN MFP

Admin

Agregar contacto

Agregar grupo

Avanzadas

Todos los contactos

Buscar

No hay elementos para mostrar.

©2017–2022 Xerox Corporation. Reservados todos los derechos. Xerox®, Xerox con la marca figurativa® y VersaLink® son marcas registradas de Xerox Corporation en los Estados Unidos y/o en otros países.

Agregar contacto

Nombre

Apellido

Empresa

Favorito global

E-mail

Fax

Red (SMB)

FTP


SFTP


Cancelar

Aceptar

SMB	
Sobrenombre	<input type="text" value="Escaner"/>
Tipo	IPv4
Dirección IP: Puerto*	<input type="text" value="10.230.100.116"/> : <input type="text" value="139"/>
Recurso compartido*	<input type="text" value="XRXScan"/>
Ruta del documento	<input type="text"/>
Nombre de conexión	<input type="text" value="XRXSscan"/>
Clave	<input type="password" value="....."/>
Volver introducir clave	<input type="password" value="....."/>
* Obligatorio	
<div><input type="button" value="Cancelar"/> <input type="button" value="Aceptar"/></div>	

Escaner





 Favorito global

E-mail

Fax

Red (SMB)

10.230.100.116



FTP

SFTP

Eliminar

Cancelar

Aceptar

Xerox® VersaLink® B405DN MFP

Admin

Inicio

Aplicaciones


Libreta direcciones


Trabajos


Conectividad

Permisos

Sistema


 Agregar contacto

 Agregar grupo

 Avanzadas

Todos los contactos

Buscar

 Escaner