

0

0

0

0

式門遁甲

程式的記憶----- 開門、休門、生門、傷門、杜門、景門、驚門、死門

相簿

部落格

留言

名片

痞客邦

部落格

邦邦

登入

Date: Jul 29 Wed 2009 16:54

Title: 痞其林美食指南 2020 超夯必吃蛋糕

痞其林美食指南 2020 超夯必吃蛋糕

分享:

讚 0

先拉一個contextMenuStrip進來

然後把某個你要出現選單的控制項像是Form的一個屬性叫做contextMenuStrip

去選它，然後選拉進來的contextMenuStrip控制項的名字像是contextMenuStrip1

此時就可以在這個Form上按右鍵顯示選單

要加選單的內容的話就去點contextMenuStrip1就可

任選3科9900元

程式設計輕鬆學

文科生也學得會

索取課表 >

BloggerAds

<https://welkingunther.pixnet.net/blog/post/27049878>

1/5


```
else
{
```

```
//不在某個區塊就不秀出選單的Item了
Item_Print.Visible = false;
```

```
}
```

另外

Click和MouseDown事件不同的地方在於

Click會視控制項的不同而有可能是滑鼠左鍵或滑鼠右鍵

但觸發時是滑鼠按鈕按下去"放開後"

而MouseDown事件是滑鼠左右鍵都會觸發

JavaScript、jQuery (29)

XHTML、CSS (2)

其它 (9)

最新文章

(jQuery)開jQuery UI Dialog Modal
視窗時，出現捲軸

(JavaScript)防止使用者回到上一頁
(ASP.NET)下列連接已經關閉：無法和遠
端伺服器建立信任關係。

(其它)Visual Studio 外掛們
(ASP.NET) 產生日曆

最新留言

痞客邦

部落格

邦邦



登入



痞其林美食指南，2020超夯必吃蛋糕



全站熱搜

[里長台灣鯛](#)

[小豆腐](#)


[益銘號自製手打麵](#)

[紫微斗數](#)

[芒果冰](#)

[粽子](#)

創作者介紹



welkingunther

式門遁甲

+ 關注

03

01

06

01

07

任選 **3科 9900元**

**程式設計
輕鬆學**

文科生也學得會

索取課表 >

.ContextMenuStrip.Clos

搜尋

誰來我家



0



0



0



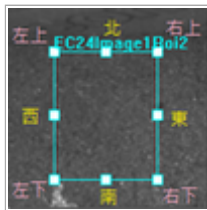
0



您可能有興趣的文章



C# 滑鼠右鍵選單




C# 用畫線，畫矩形，畫圓形（橢圓）方式創



Label.ForeColor 字體顏色



C#，取得目前滑鼠位置



猴猴：首曝心聲：「後悔沒有早點買！」

參觀人氣

本日人氣：28

累積人氣：753402

痞客邦

部落格

邦邦



登入



痞其林美食指南，2020超夯必吃蛋糕



學Python的創客套件

零基礎也做得出來

想學 Python 卻不知道從何入手？旗標Python套件，按步驟操作，立即驗證成果！

flag.com.tw

開啟

任選3科9900元

程式設計
輕鬆學

文科生也學得會

索取課表 >

留言列表 (0)

發表留言

PIXNET Facebook Yahoo! Google MSN/Live

您尚未登入，將以訪客身份留言。亦可[登入](#)留言

您的暱稱 ...

留個言吧 ...

☐ 悄悄話

+ 其他選項

送出留言

痞其林美食指南，2020超夯必吃蛋糕



-11%



任選 **3科** 9900元

程式設計
輕鬆學

文科生也學得會

索取課表 >

X

[回到頁首](#) [回到主文](#) [免費註冊](#) [客服中心](#) [痞客邦首頁](#) © 2003 - 2020 PIXNET