

Monica

開

[主頁](#) > [部落格](#)

如何在基於 Chromium 的瀏覽器（如 Opera、Brave、Vivaldi 等）上安裝 Chrome 擴充功能。

本文將介紹兩種在基於 Chromium 的瀏覽器（如 Opera、Brave、Vivaldi 等）上安裝 Chrome 擴充功能的方法。

📅 2024/02/02

在開始之前，我先澄清一件事：本文內容僅適用於桌面瀏覽器，不適合行動瀏覽器。

在目前的網路世界中，有各種各樣的瀏覽器，包括 Google Chrome、Microsoft Edge、Microsoft Internet Explorer（現已停產）、Apple Safari、Firefox、Opera、Brave、Vivaldi 等受歡迎的瀏覽器。然而，除了 Safari、Firefox 和 Microsoft Internet Explorer 之外，大多數瀏覽器均由 Chromium 引擎提供支援。這意味著儘管它們可能具有不同的外觀，但它們的核心功能是相同的。Google Chrome 作為 Chromium 的官方代表，允許在基於 Chromium 引擎的瀏覽器中安裝 Chrome 擴充功能。

關於本文標題中提到的瀏覽器 Opera、Brave 和 Vivaldi，它們目前都是基於 Chromium 的。下面，我們將介紹如何在這些瀏覽器中安裝 Chrome 擴充功能。

有兩種安裝方法：

1. 透過 Chrome 線上應用程式商店安裝：

許多使用 Chromium 引擎的瀏覽器都支援透過 Chrome Web Store 直接安裝擴充功能。您可以開啟 Chrome Web Store 並嘗試直接安裝擴充功能：
<https://chromewebstore.google.com/detail/imleiaoeclikefimmcdkjabjbpcdgaj>

2. 開發者模式載入解壓縮後的擴充：

如果您的瀏覽器不支援透過 Chrome 網路應用程式商店直接安裝擴充功能，則需要透過載入解壓縮後的程式包來安裝解壓縮後的擴充功能。以下安裝步驟以 Brave 瀏覽器為例進行演示，其他瀏覽器的安裝介面類似。

1. 下載並解壓縮安裝包資料夾：

下載連結：<https://fetchv.net/install/fetchv.zip>

如果您要安裝不同的擴展，您應該透過相應的方法取得 .zip 安裝包，而不是使用上面的連結。

提取 .zip 檔案。如果您已經解壓縮了程式包，則可以跳過此步驟。解壓縮後，程式資料夾將包含一個名為「manifest.json」的檔案（如果您的電腦設定為隱藏檔案副檔名，則可能只顯示「manifest」）。將解壓縮後的資料夾放置在適當的位置，避免日後誤刪除。

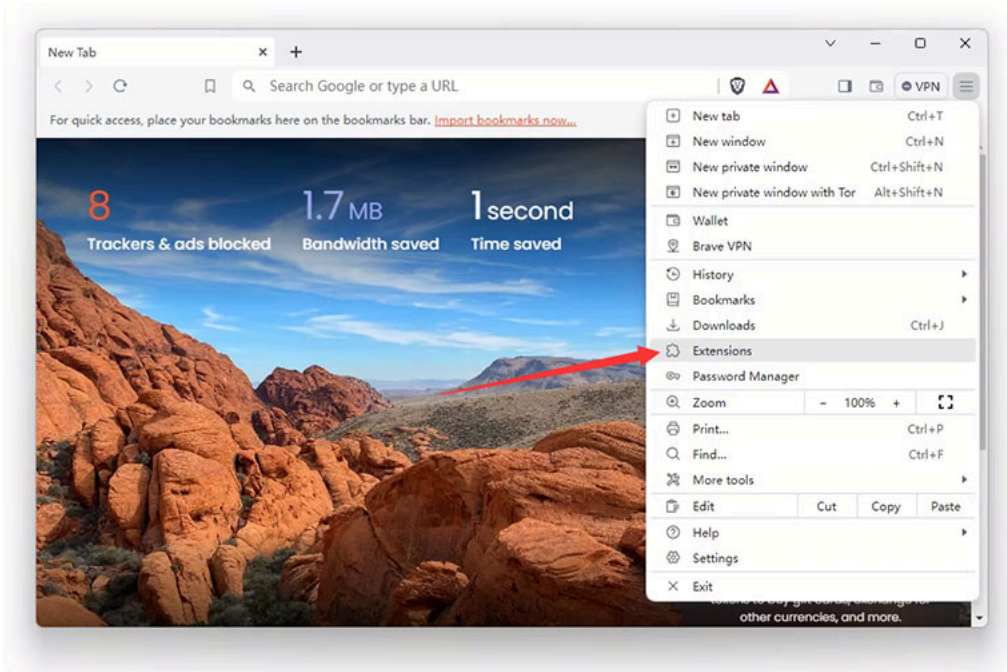
2024/6/26 上午11:51

如何在基於 Chromium 的瀏覽器（如 Opera、Brave、Vivaldi 等）上安裝 Chrome 擴充功能。

manifest.json	2024/1/27 15:04
options.js	2024/1/21 14:57
options.json	2024/1/14 15:57
package.json	2024/1/17 19:47
package-lock.json	2024/1/17 19:47
popup.html	2024/1/30 15:46
worker.js	2024/1/29 12:00

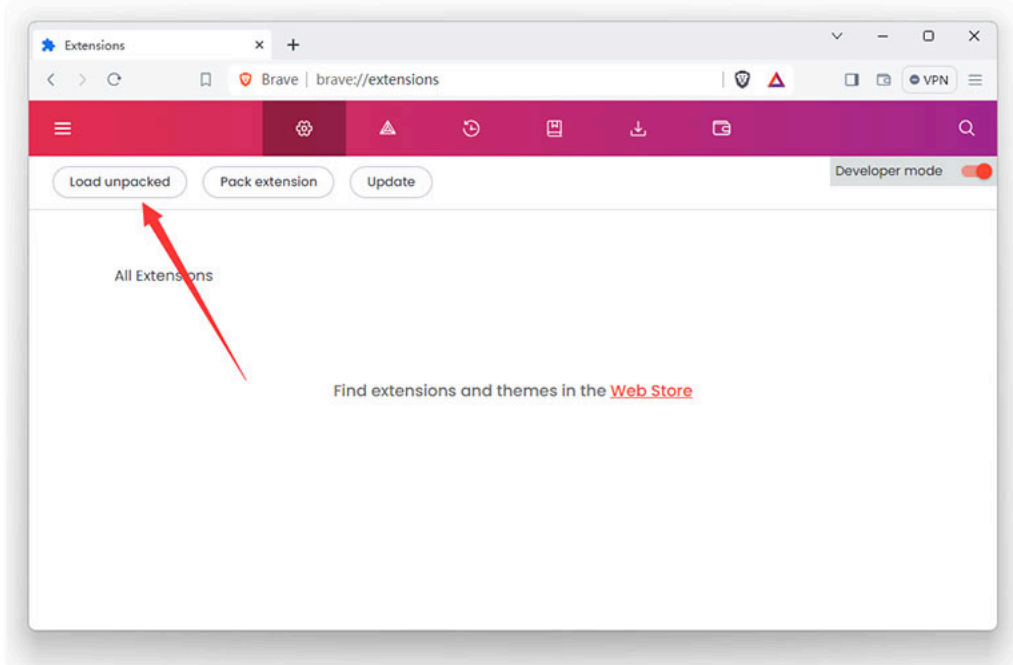
2. 開啟「擴充」管理頁面：

通常，您可以在瀏覽器的功能表列中找到「擴充功能」選項，也可以直接在網址列中輸入「brave://extensions/」（假設您使用的是Brave 瀏覽器；如果您使用的是其他瀏覽器，例如Opera 瀏覽器，將“Brave:”替換為“Opera:”）。

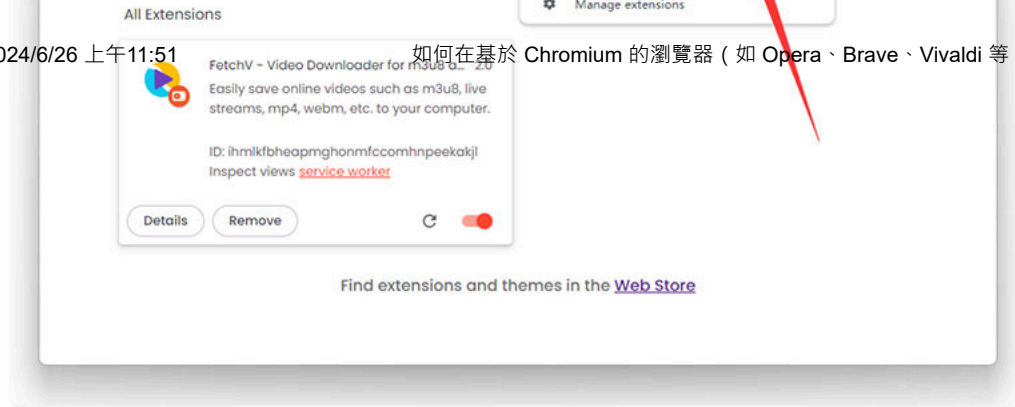


3. 啟用開發者模式：

啟用後，會出現三個按鈕選項：「載入解壓縮資料夾」、「打包擴充功能」、「更新」。點選「載入解壓縮資料夾」按鈕，選擇安裝程式資料夾（manifest.json 檔案所在資料夾）。



4. 安裝現已完成。



更多文章

為什麼 FetchV 不支援 Youtube

📅 發佈於: 2024/01/31

由於版權限制以及Google Chrome Web Store的開發者協議，FetchV無法提供下載YouTube影片的支援。



FetchV 下載失敗時怎麼辦

📅 發佈於: 2024/01/31

當FetchV遇到下載錯誤時，您可以嘗試使用「錄製模式」下載影片。



如何下載 m3u8 視頻

📅 發佈於: 2024/02/01

本文介紹如何透過瀏覽器擴充功能輕鬆快速地下載 m3u8 影片。



瀏覽器支援

Chromium 88+

Google Chrome 88+

Microsoft Edge 91+

資訊

Privacy policy

Terms of service

回饋意見

