

轻松搞定 RAR、Zip压缩包密码！ Hashcat +john the ripper 亲测好用！

📅 2021年12月21日 💬 3 👤 admin 免费资源

1.hashcat : <https://hashcat.net>

2.john the ripper : <https://www.openwall.com>

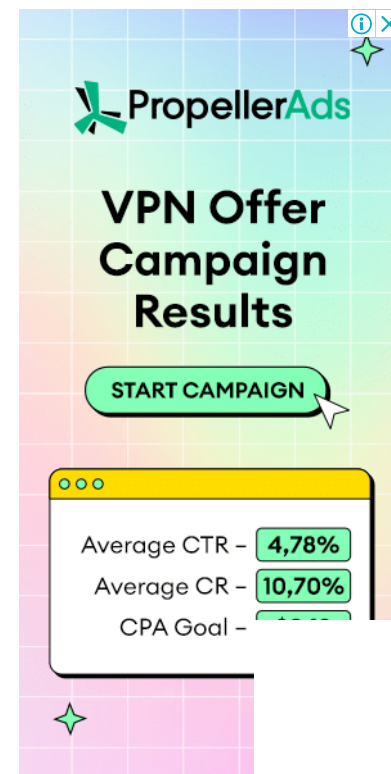
注：官网是英文的，可以通过谷歌浏览器翻译成中文

只需用到2个命令：

`rar2john.exe xxxx.rar` -获取hash值

`hashcat.exe -m 13000 -w 4 -a 3`

`$rar5$16$b88c1d7d2c96dc9d1b1a5ccdc5c25d50$15$8f0b287c982535c868bbff48`



-o password.txt – 开始

更多的参数说明：

针对Word密码的命令：

```
python office2john.py test.docx          获取word加密文件的Hash指令 (此处需要安装python并配置环境变量)
test.docx:$office$*2013*100000*256*16*561f4dcaaac333e7c06d150f9ea5aea2*ef4e7b026217124561ecb865b324eac4*e9ef4a859f2c81581db0e27d9ce48e6451b82cd1641941e8adc10dc5600969cb
所得Hash返回结果
hashcat.exe -m 9600 -a 3
$office$*2013*100000*256*16*561f4dcaaac333e7c06d150f9ea5aea2*ef4e7b026217124561ecb865b324eac4*e9ef4a859f2c81581db0e27d9ce48e6451b82cd1641941e8adc10dc5600969cb ?d?d?d?d -o out.txt
Hashcat破解对应hash
```

针对PDF密码的命令：


```
perl pdf2john.pl test.pdf          获取pdf加密文件的Hash指令 (此处需要安装perl并配置环境变量)
test.pdf:$pdf$*4*128*-3904*0*16*55f913d20e34724fd70d3004f5e43166*32*7a29310ea5dc0276d34c1bef24595d61984a08eb759eaba56bd4887a260bbcce*32*de0c200bbe6887a980dc429edbdabc40f39a368841d804afe7a726b2bd7c7b24  所得Hash返回结果
hashcat.exe -m 10500 -a 3
$pdf$*4*128*-3904*0*16*55f913d20e34724fd70d3004f5e43166*32*7a29310ea5dc0276d34c1bef24595d61984a08eb759eaba56bd4887a260bbcce*32*de0c200bbe6887a980dc429edbdabc40f39a368841d804afe7a726b2bd7c7b24 ?l?l?l?l?l?l -o out.txt  Hashcat破解对应hash, 此处?l对应一个小写字母
```

针对Zip密码的命令：

High
Performance

SSD
Storage

15
Locations


VULTR
Starting from
\$2.50/mo
\$0.004/hr
[Get Started](#)

**VPS推荐！15个数据中心，低至
\$2.5/月，新用户注册就送\$25**

 **ExpressVPN**
30天退款保证 微信 支付宝付款

 **加入零度VIP会员**
疑问解答，人工咨询

```
zip2john.exe test.zip                                获取zip加密文件的Hash指令
test.zip/test.txt:$pkzip2$1*1*2*0*15*9*4aac42f3*0*26*0*15*4aac*470b*6fa72c2bc69e5738181cb7f40
6187f8084ce07cf5f*$/pkzip2$:test.txt:test.zip::test.zip
所得Hash返回结果
hashcat -a 0 -m 17210
$pkzip2$1*1*2*0*15*9*4aac42f3*0*26*0*15*4aac*470b*6fa72c2bc69e5738181cb7f406187f8084ce07cf5f*
$/pkzip2$ password.txt --force
password.txt中存放密码字典
```

提醒：运行John the Ripper需要安装python和perl环境变量，如果命令出错，请自行下载安装python和perl

perl: <http://www.activestate.com/activeperl>

python: <https://www.python.org>



< PREVIOUS
忘记电脑开机密码怎么办？破开只需这...

NEXT >
不知道rar、zip压缩包密码怎么办？破...

3 Responses


近期文章

- 🕒 Copilot 正式发布安卓、iOS客户端，GPT-4不登录免费玩，还内置GPT-4V、Turbo和第三方插件！| 零度解说
- 🕒 微软「ChatGPT全家桶」上线安卓，GPT-4免费玩，内置GPT-4V、Turbo等！
- 🕒 龙年行大运！“零度解说”祝大家新年快乐！愿望都实现！| 零度解说
- 🕒 送福利！免费获取AWS云服务器！优质网络，速度超快！搭建网站、代理IP，直连电信、联通，线路超级良心！！| 零度解说
- 🕒 Stable Diffusion 一句话生成视频！本地运行，最稳定的方法！

分类目录

- 📁 SS/SSR
- 📁 V2ray
- 📁 VPN
- 📁 VPS
- 📁 Windows 10
- 📁 Windows 11

 **Comments** 3  **Pingbacks** 0

00Z  2021年12月21日 下午8:25

-w 4

指的是什麼

dayandday  2021年12月23日 下午1:02

python和perl都安装了 输入了这个zip2john.exe test.zip 没反应是扎回事呢

xinyi06  2022年1月20日 下午10:17

7.zip的压缩包可以吗


自動生成CPK報表
的瞬檢機


广告 台灣基恩斯 KEYENCE


发表回复

要发表评论，您必须先登录。


 Youtube视频


 免费资源

 技术支持

 数码科技

 科技

 网络安全

 零度解密



谷歌 Chrome浏览器在偷偷挖矿！被诽谤还是真有其事？ | 零度解说

📅 2021年9月26日
💬 0



在学习工作中，你特别需要的6个网站！

📅 2022年4月11日
💬 0



用了N年电脑都不知，瞬间让U盘速度暴增的秘籍！ | 零度解说

📅 2022年3月14日
💬 0



使用黑苹果系统的最大痛点！附解决方法 | Windows用户首次使用苹果系统必看教程

📅 2020年5月17日
💬 0



