


使用notepad++批量在每行首尾添加內容

原创 思影影思 於 2018-10-17 22:40:01 發布 76127 收藏 82 版權

分類專欄: 生活經歷 notepad++ 文章標籤: notepad++

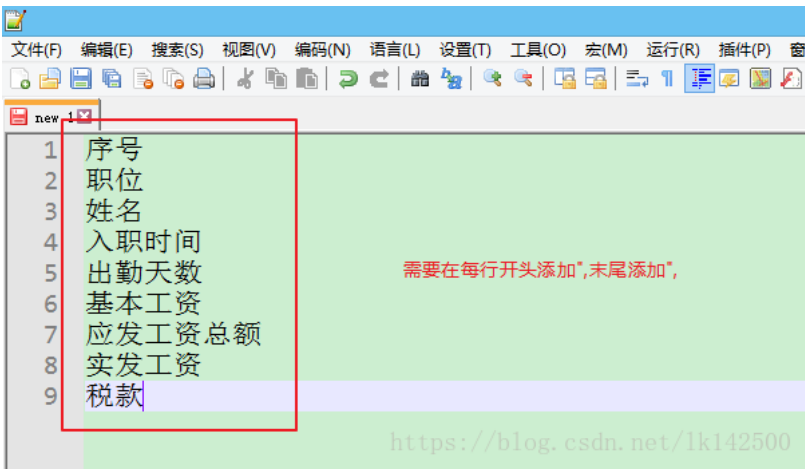
 生活經歷 同時被2 個專欄收錄

0 訂閱 6 篇文章 訂閱專欄

你的瀏覽器目前處於縮放狀態，頁面可能會出現錯位現象，建議100%大小顯示。

1 簡介

在程序員開發過程中，一個不錯的工具是notepad++，該工具為notepad的增強，增強了許多的功能，包括程序員喜歡的列塊編輯模式，支持眾多的插件，例如json格式化，支持markdown語法。
一種場景是這樣的，



比如說上傳的工資單中的標題欄為以上的內容，因此，在輸入數據庫的時候，我們需要把所有這些內容變成字符串，但一個一個操作又非常麻煩，這樣如何使用notepad++快速的實現在行頭和行尾添加需要的字符呢？

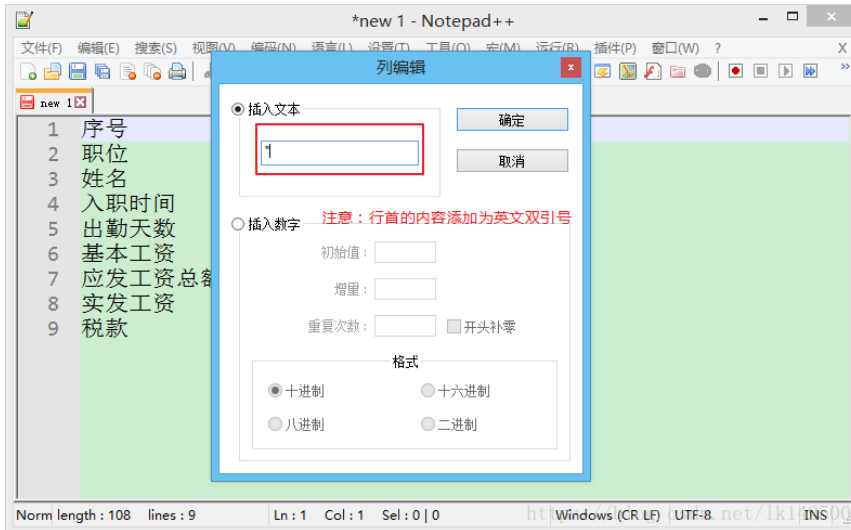
2 操作步驟

2.1 提取Excel中工資單標題行內容

把工資行標題行的內容轉置成列的形式，如前圖所示。

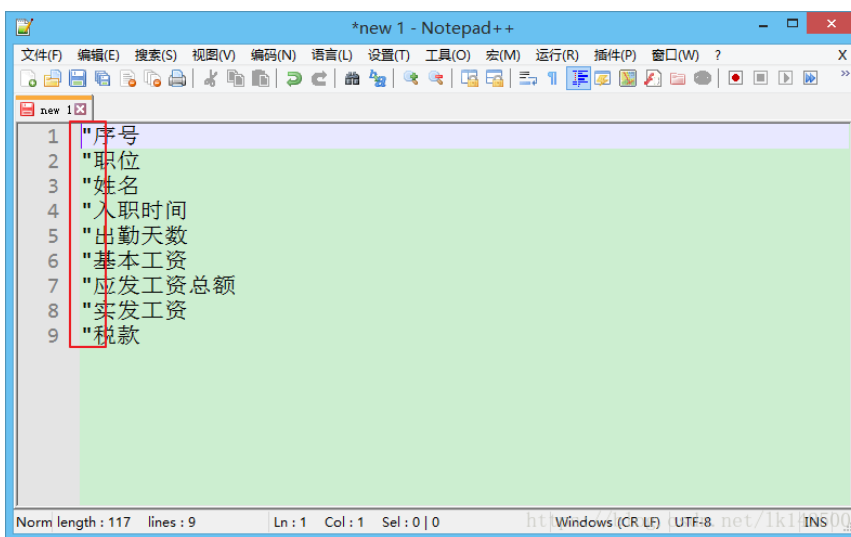
2.2 使用列塊編輯模式為行首添加”

首先把光標放置在序號之前，然後點擊編輯，選擇列塊編輯，也可以在把光標放置在序號之前之後，使用快捷鍵Alt+C，快速打開列塊編輯對話框。



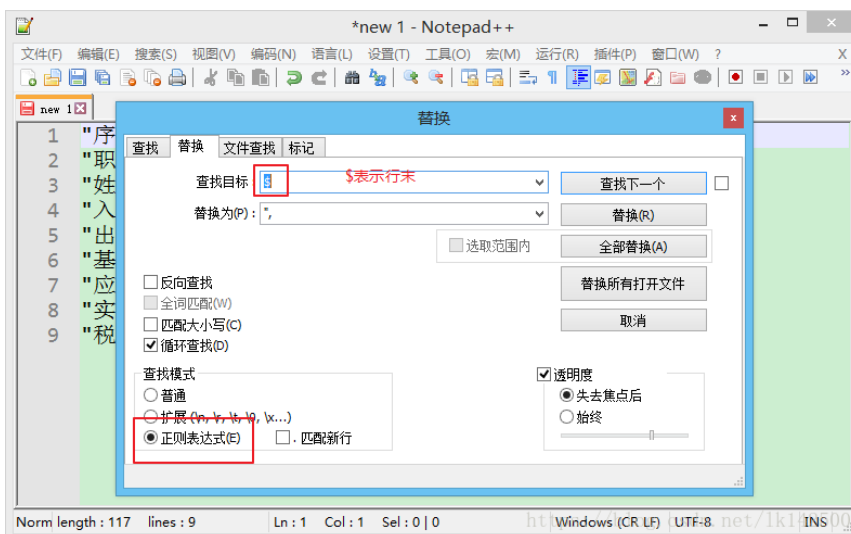
你的瀏覽器目前處於縮放狀態，頁面可能會出現錯位現象，建議100%大小顯示。

結果如下：



2.3 在行末添加“，”

使用notepad++替換功能在每行末尾添加",，構成所需要的字符串內容

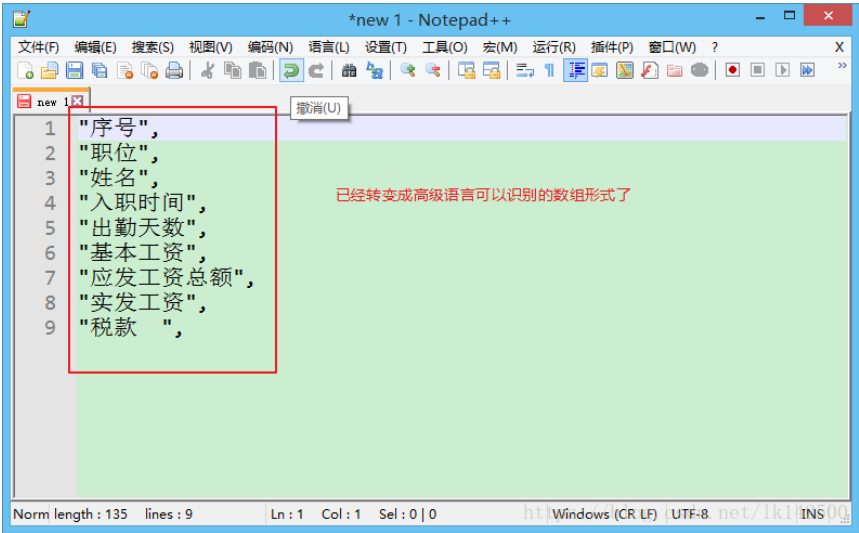


思影影思

關注

32

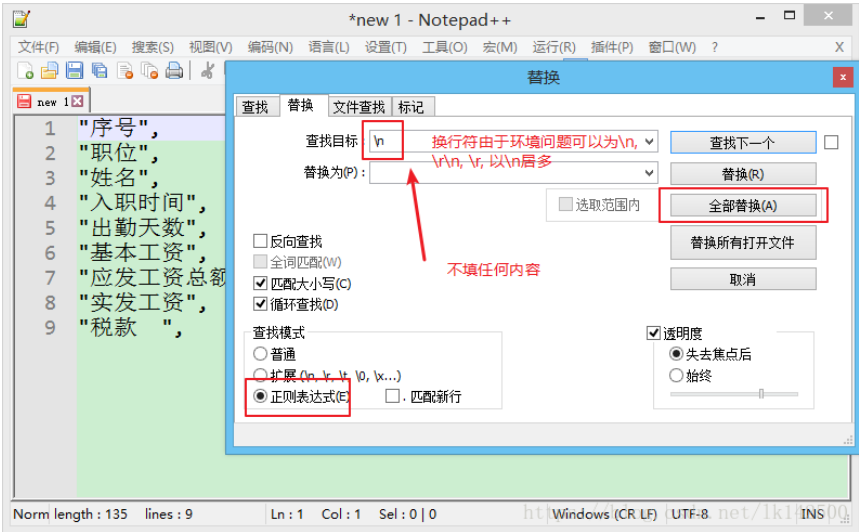
點擊確定之後，執行全部替換，效果如下：



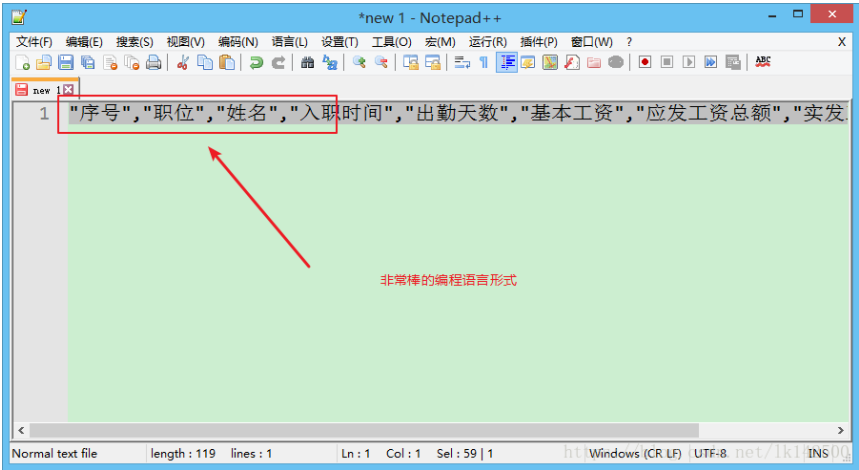
你的瀏覽器目前處於縮放狀態，頁面可能會出現錯位現象，建議100%大小顯示。

2.4 去掉每行的換行符

由於可能有很多行，因此在工作時，可能會導致代碼行數暴增，因此可以使用通配符匹配的方式刪掉每行末尾的換行符，這樣精簡代碼操作如下：



注意：換行可能是“\n”（此居多）或者“\r”或者“\r\n”
效果如下：



3 總結

使用notepad++批量操作，列塊編輯是非常讚的特性，可以為程序員提升效率，減少枯燥的拷貝動作，值得積累。

4引用和文檔

文檔

<https://download.csdn.net/download/lk142500/10728022>

引用

<https://blog.csdn.net/hgg923/article/details/43228729>

你的瀏覽器目前處於縮放狀態，頁面可能會出現錯位現象，建議100%大小顯示。

notepad++快速在每行頭尾都加上指定的内容 ourLang 2萬+
在程序員開發過程中，一個不錯的工具是notePad++，該工具為notePad的增強，增強了許多的功能，...

如何使用notepad++在每行文字行首，行尾做特殊處理(添加逗號，... stalin_的博客 8022
notepad++是一款優秀的文本處理工具，在開發過程中對文字進行處理時使用它十分便利。下面我為大...

評論 6 您還未登錄，請先 登錄 後發表或查看評論

如何使用notepad++在每行文字行首,行尾做特殊處理(添加... 3-11
notepad++是一款優秀的文本處理工具,在開發過程中對文字進行處理時使用它十分便利。下面我為大...

notepad++每行首尾添加字符_C&O的博客_ notepad++ 每行... 4-8
今天給大家分享一個notepad++的實用功能:在notepad++每行首尾添加字符如果我們需要在內容的每一...

notepad++行末尾添加指定字符 jlbaowei的專欄 2萬+
在查找目標中輸入"^"代表

Notepad++常用操作——行末尾加固定字符串 白花曼陀羅的毒 924
【適用場景】：給文檔行末尾加固定字符串【適用人群】：Notepad++小白【問題描述】想給文檔末...

notepad++ 在每一行最後加上逗號 weixin_30814319的博客 9518
1、全選縮進對齊2、替換功能，入下全部替換3、在入下替換4、結果完成！轉載於:https://www.cnblog...

notepad++在行首行尾添加字符 藍星部隊的博客 914
一、行首、行尾添加字符1、使用快捷鍵Ctrl+H 2、^行首、\$行尾3、查找模式--正則表達式二、舉例說...

notepad++中批量添加單引號，雙引號的方法（爬蟲Headers中批量加引... 輝的博客 1080
notepad++中批量添加單引號，雙引號的方法（爬蟲Headers中批量加引號）爬虫项目时候，经常需...

在notepad++每行首尾添加字符 不爱吃鱼的程序猿 1万+
在使用notepad++处理数据时，我们会遇到需要在notepad++每行首尾添加字符，如果行数不多，可以...

【记录】Notepad++使用正则查找替换，批量给内容加引号 BB-8 3888
引入：常需要将一串数字批量加上引号，例如手工构造sql语句，手工构造json的报文等，举例 123 4...

用notepad如何在每行结尾处添加特殊字符 weixin_30607029的博客 2591
在处理关键词的时候，有时候需要将每一行的末尾添加某个特殊字符，较常用的一种方法就是用excel...

notepad++批量处理 Planker的博客 3044
背景：从数据库字段复制出来的一下数据，想批量给加上逗号（，），再取消换行符 1，批量加上逗号...

使用NotePad++录制宏功能如何快速将sql搜索条件加上前后单引号 09-10
给大家介绍使用NotePad++录制宏功能如何快速将sql搜索条件加上前后单引号，对notepad 引号问题...

notepad++行首行尾统一添加相同内容 ffb920724的博客 1008
1. 选中 2. ctrl+ h 内容替换 3. 选择正则表达式：^ 表示行首，\$ 表示行尾 4. 行首添加内容：'查找目标'...

用notepad++怎样批量添加引号 studycmfc的专栏 704
<https://jingyan.baidu.com/article/48206aeaf6383560f>



思影影思

關注

32

Notepad++在每行的行首和行尾添加字符

jsugs的博客 347

notepad++ -> ctrl+f -> 替换(正则表达式) -> \$-a -> 每行的行首加a; notepad++ -> ctrl+f -> 替换(正则表...

notepad++ 行首行尾添加字符 热门推荐

u011598529的专栏 6万+

有一次要处理SQL,拿到了脚本,但是要将其写入java 代码中,要在行首和行尾添加上引号.利用notepad+...

NotePad++针对一批数据批量添加双引号和逗号以及去除空格的处理技巧

梦岚如雪 1342

Notion 批量替换空格添加引号技巧

你的瀏覽器目前處於縮放狀態，頁面可能會出現錯位現象，建議100%大小顯示。

“相关推荐”对你有帮助？

非常没帮助

没帮助

一般

有帮助

非常有帮助

©2022 CSDN 皮膚主題：數字20 設計師：CSDN官方博客 返回首頁

關於我們

招賢納士

商務合作

尋求報導

400-660-0108

kefu@csdn.net

在線客服

工作時間 8:30-22:00

公安備案號11010502030143 京ICP備19004658號 京網文〔2020〕1039-165號 經營性網站備案信息

北京互聯網違法和不良信息舉報中心 家長監護 網絡110報警服務 中國互聯網舉報中心 Chrome商店下載

©1999-2022北京創新樂知網絡技術有限公司 版權與免責聲明 版權申訴 出版物許可證 營業執照

思影影思

碼齡10年

暫無認證

423

2萬+

854

224萬+

原創

週排名

總排名

訪問

等級

1萬+

488

926

430

2888

積分

粉絲

獲贊

評論

收藏

5

100

1000

10000

100000

1000000

10000000

私信

關注

搜博文文章

熱門文章

- IDEA全局查找關鍵字的用法 134029
- Git中使用.gitignore忽略文件的推送 132344
- Dump文件的生成和使用 129358
- 微信無法登陸，您綁定的QQ號疑似被盜解 87486
- 使用notepad++批量在每行首尾添加內容 76054

分類專欄

代碼片段	3篇
筆試	23篇
網絡	3篇
筆記	12篇
Postman	1篇
數據結構	7篇

思影影思

關注

32

唐少愛科研: 這個插件是做什麼的

IDEA創建maven項目沒有src/main/java...

東啊東: 好吧搞錯了, 我還以為這是maven web的解決辦法

IDEA創建maven項目沒有src/main/java...

東啊東: 然而我只勾選Create from archetype後, 只是創建了一個普通的Maven項目 ...

賽碼網: 小明很喜歡打字, 今天小紅給了...

Lei_Ming[]: 同樣的問題, 用python和c++寫的, 在編譯器都沒問題, 就是通過不了

Centos ping不通百度徹底解決

wwwhhha: 可以了, 感謝🍷

你的瀏覽器目前處於縮放狀態, 頁面可能會出現錯位現象, 建議100%大小顯示。

您願意向朋友推薦“博客詳情頁”嗎?



強烈不推薦 不推薦 一般般 推薦 強烈推薦

最新文章

Listary 6頻繁退出解決

WebSocket前後端聯調

賽碼網-大整數截取

2022年 31篇	2021年 23篇
2020年 20篇	2019年 104篇
2018年 99篇	2017年 30篇
2015年 119篇	

目錄

- 1 簡介
- 2 操作步驟
 - 2.1 提取Excel中工資單標題行內容
 - 2.2 使用列塊編輯模式為行首添加"
 - 2.3 在行末添加",
 - 2.4 去掉每行的換行符
- 3 總結
- 4引用和文檔