

不會的就放這邊

不會的程式和問題都放在這邊 ~ 所以叫做不會的就放這邊 這部落格放的東西關於：生活旅遊、科技產業相關、程式、和一些不懂的東西....
若有任何問題或需要合作，歡迎來信洽談 jinglunwork@gmail.com

公告版位

沒有痛苦 就沒有收穫

若內容對你有幫助，可以留言讓我知道哦~

有問題歡迎來信詢問、交流 jinglunwork@gmail.com

贊助商廣告

免費下載遠端

AweSun為企業用戶
文件傳輸和遠程打印

超簡單學會 3D 公軟
印一基礎

NT\$1,0

AweSun

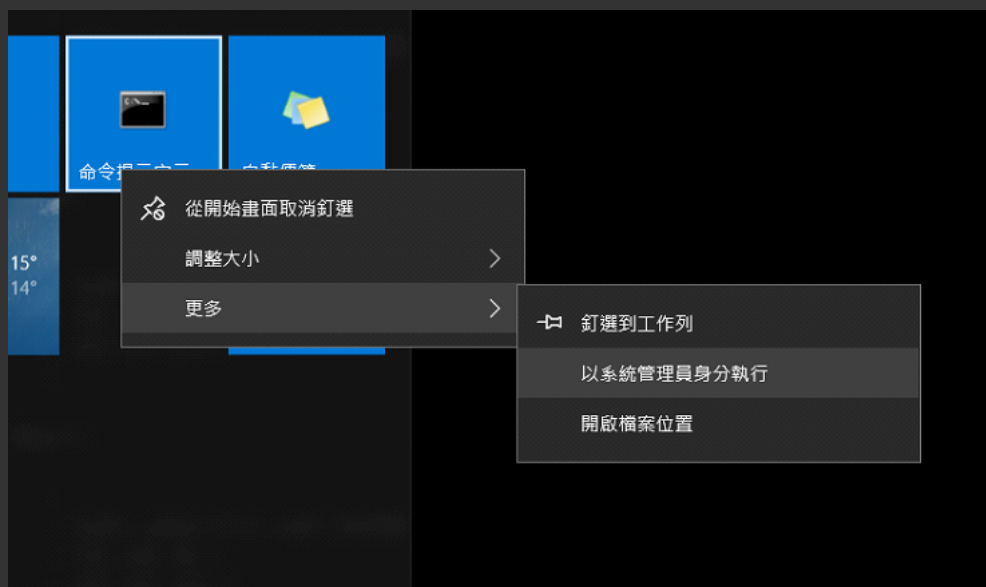


3

Feb 01 Mon 2016 11:52

VirtualBox中使用USB開機的方法,如作業系統或自己的rootfs系統

分享: [f](#) [p](#) [t](#) 讀 0



首先先把命令提示字元開啟，要用系統管理員身分執行

PADS/PCB (5)
VB (111)
金融相關 (1)
台北股市 (1)
大漠插件 with VB (1)
DataSheet (3)
ARM (2)
C (40)
交通 (3)
電腦 (3)
BIOS/EC/SIO (2)
工作感想 (3)
面試紀錄 (1)
Youtube (2)
部落格 (3)
Android (1)
Arduino (2)
Verilog (4)
QUARTUS (2)
Logic Analyzers 邏輯分析儀 (2)
Git/ Svn 版本控制 (2)
Windows (13)
Browser瀏覽器 (3)
Python (2)
Microsoft (13)
MacOS (3)
UART / RS232 (2)
Virtual Box (6)
Linux (41)
PHP (17)
Shell script (2)
Raspberry Pi 樹梅派 (1)
MCU (17)
WindowsAPI (1)
周邊裝置 (4)
好用工具 (31)
館長開示 (2)
溫度感測器 (2)
經驗談 (2)
硬體電路 (4)
淘寶購物 (5)
旅遊紀錄 (1)
生活日常 - 食物 (2)
生活日常 - 醫學 (2)

痞客邦

部落格 邦邦

☆

🔍

☰

🔔

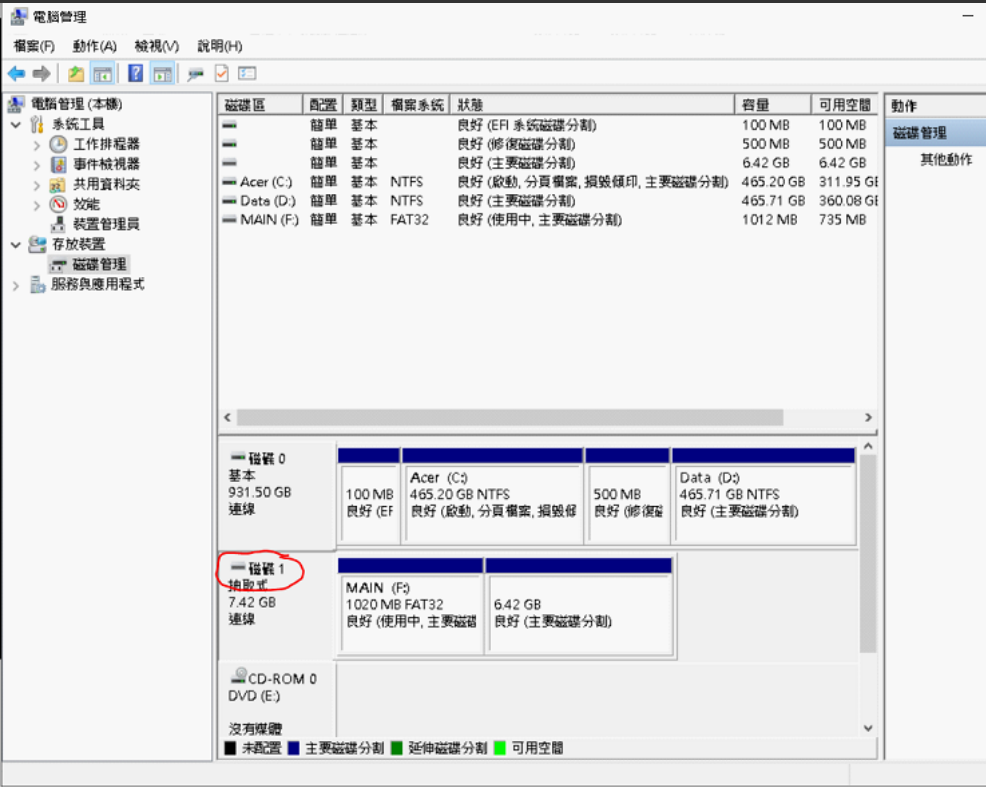
登入

cd Program Files\Oracle\VirtualBox>cd c:\Program Files\Oracle\VirtualBox

之後輸入「cd c:\Program Files\Oracle\VirtualBox」

接著輸入「VBoxManage internalcommands createrawvmdk -filename D:\VirtualBox\usb.vmdk -rawdisk \\.\PhysicalDrive1」請注意PhysicalDrive1要怎麼看請往下看

還有要先在D:\底下建立 VirtualBox資料夾



磁碟區	配置	類型	檔案系統	狀態	容量	可用空間	動作
磁碟 0	基本	基本		良好 (EFI 系統磁碟分割)	100 MB	100 MB	磁碟管理 其他動作
磁碟 1	基本	基本		良好 (修復磁碟分割)	500 MB	500 MB	
磁碟 2	基本	基本		良好 (主要磁碟分割)	6.42 GB	6.42 GB	
Acer (C:)	簡單	基本	NTFS	良好 (啟動, 分頁檔案, 損毀偵印, 主要磁碟分割)	465.20 GB	311.95 GB	
Data (D:)	簡單	基本	NTFS	良好 (主要磁碟分割)	465.71 GB	360.08 GB	
MAIN (F:)	簡單	基本	FAT32	良好 (使用中, 主要磁碟分割)	1012 MB	735 MB	

磁碟 0

基本

931.50 GB

連線

磁碟 1

抽取式

7.42 GB

連線

CD-ROM 0

DVD (E:)

沒有媒體

■ 未配置

■ 主要磁碟分割

■ 延伸磁碟分割

■ 可用空間

到電腦管理頁面中就可以看到隨身碟的磁碟號碼為「磁碟 1」所以是PhysicalDrive1

贊助商廣告


介惠基金會

他們的晚年，請您愛相連

溫暖扶助「偏鄉孤老」

每天 20元，每月 600元


支持介惠基金會持續推動「偏鄉長者關懷計畫」，為偏鄉弱勢長者與長者穩定提供服務，陪伴他們人生最後一段旅程。



公益大使 謝雅芳

公益大使 謝雅芳

公益大使 謝雅芳



TAIWAN SPCA

台灣防止虐待動物協會

邀請您加入動物助養計劃

參觀人氣

本日人氣：72
累積人氣：728307

線上

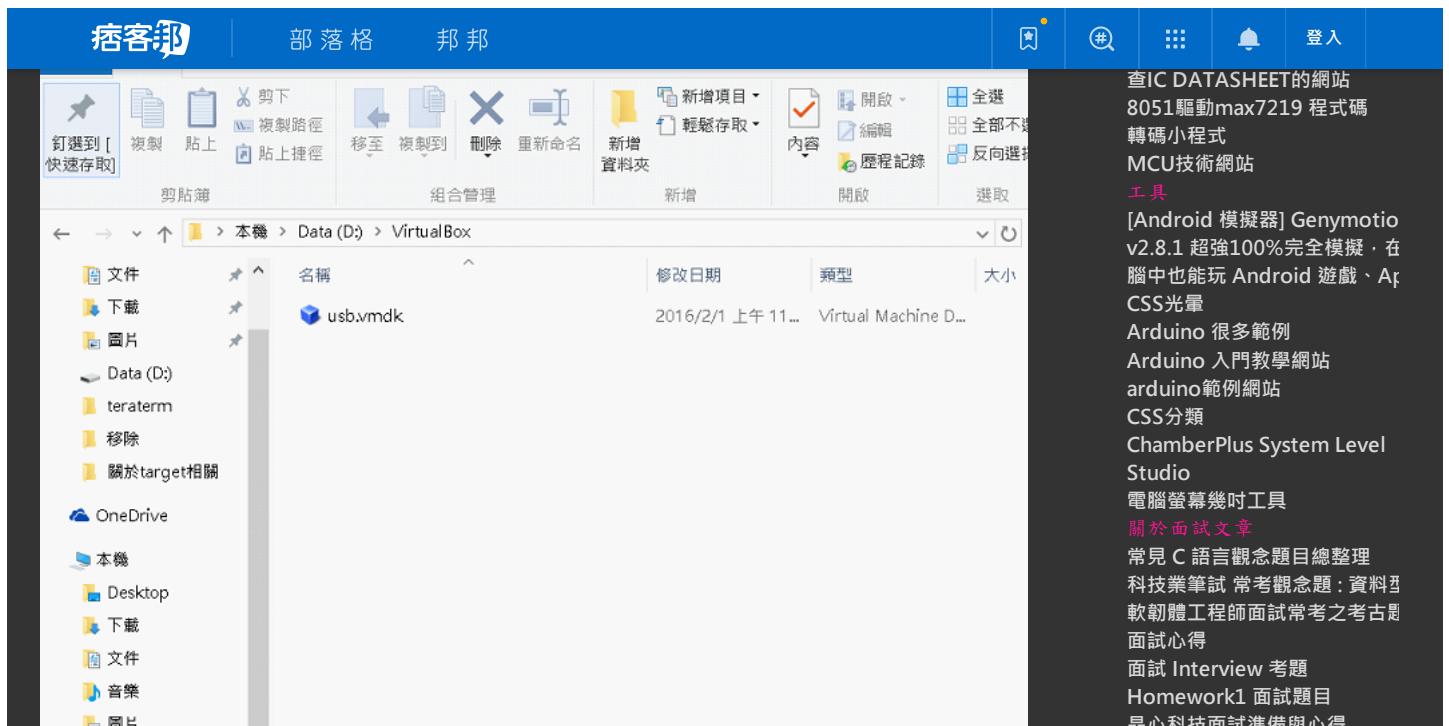
Online 4

文章搜尋

VirtualBox 搜尋

我的連結

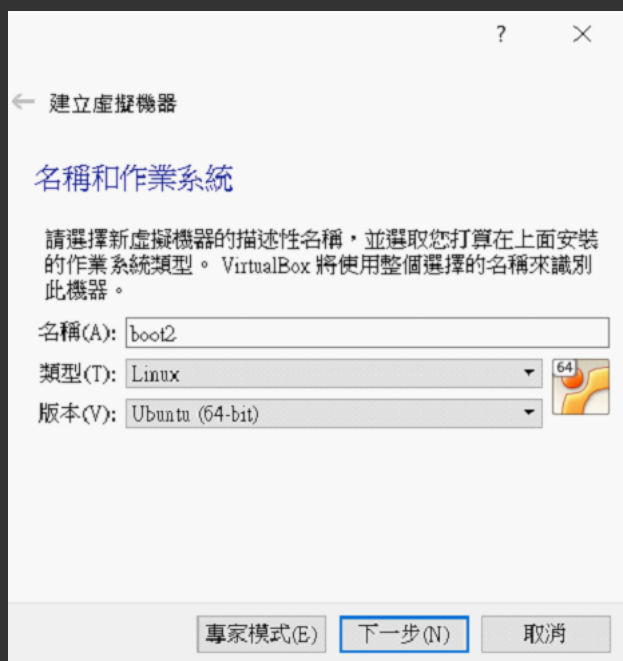
linux相關
凍人哥整理的tar
VirtualBox 5.0安裝Ubuntu 15
常用的ubuntu 熱鍵
SSH 連線進 Ubuntu 中文不再亂碼
MAC
MAC相關技術文章
MCU相關
關於PROTEUS 軟體



輸入後就會在D:\VirtualBox\底下看到這個檔案，



接下來開啟Oracle，注意要用系統管理員身分去執行



查IC DATASHEET的網站
8051驅動max7219 程式碼
轉碼小程序式
MCU技術網站
工具
[Android 模擬器] Genymotion
v2.8.1 超強100%完全模擬，在
腦中也能玩 Android 遊戲、App
CSS光量
Arduino 很多範例
Arduino 入門教學網站
arduino範例網站
CSS分類
ChamberPlus System Level
Studio
電腦螢幕幾何工具
關於面試文章
常見 C 語言觀念題目總整理
科技筆試 常考觀念題：資料
軟體工程師面試常考之考古題
面試心得
面試 Interview 考題
Homework1 面試題目
晶心科技面試準備與心得
作業系統相關
作業系統簡介
演算法與資料結構
C語言練習
關於硬體
其他
Virtual-Key Codes
上市櫃股票一覽 - 電子產業 - 報
元件 - Goodinfo! 台灣股市資訊
大家的日本語第一課文法--練習
-基礎日本文法--何必博士主講
getbootstrap
List of Virtual Key Codes
keybd_event (user32)
鍵盤控制碼
雜記 - 業餘的休閒 - By米粒
PULL HIGH
arduino libraries
計算機組資結構
https://www.weblio.jp
日本藝能消息
程式碼
[Tools] 常用的AutoHotKey設
Arduino Library
單位轉換網站

熱門文章

(44253)VB - 資料庫語法MYSC
UPDATE
(43142)[淘寶] 判斷商品能不能
過集運回台灣的方法
(42427)[Arduino] 錯誤處理
(42161)[淘寶] 用顺丰集運回
灣要多久時間
(29909)[Word] 調整Word項
號或編號與文字間的間格距離
(27527)VB存取資料庫的程式碼
(27061)[工具] twitch clips影片
載方法
(24791)cp(複製)和mv(搬移)指
複製或搬移整個資料夾,包含子
夾
(23194)chrome突然變的很慢
lag
(19409)[8051] UART資料 鮑
定

痞客邦

部落格 邦邦

☆

🔍

☰

🔔

登入

← 建立虛擬機器

硬碟

如果您希望能加入虛擬硬碟到新的機器。可以建立新的硬碟檔案或從清單選取一個或使用資料夾圖示選取另一個位置。

如果需要更多複雜存放裝置設定，可以略過此步驟並在機器建立時進行變更機器設定。

建議硬碟的大小為 8.00 GB。

☐ 不加入虛擬硬碟(D)
☐ 立即建立虛擬硬碟(C)
☒ 使用現有虛擬硬碟檔案(U)

Ubuntu 14.04.vdi (標準, 80.00 GB)

建立 取消

(12721)[工具] 如何製作可DOS機的USB隨身碟

(12518)免費PCB線上軟體 - EasyEDA 線上版電路圖、電路製軟體介紹

(12313)錯誤訊息:並未將物件參設定為物件的執行個體

(11202)[8051] RS485 & RS232的差別

(10860)[Windows10] 超煩人! 鍵轉圈很卡的解決方法

(9682)[VB] 進制轉換

(7972)[工具] onlinegdb 線上C/C++編譯器

(7132)C語言 - uint8_t, uint16_t, uint32_t, uint64_t

(7016)更新win10後 VirtualBox使用的解決方法

最新文章

VB 副程式回傳值的方法

VB的define寫法

bitwise C VB通吃

十進制轉十六進位的方法(2個b)

【PADS】bus Route 無法使用

最新留言

04/22 版主回覆：
<http://www.wch.cn/download>

04/21 sbs：
可以提供下編程器程式嗎? 我...

04/18 Chin：
大大 你這樣說明等於沒說明.....

04/16 黃靖倫：
Arduino:1.6.5 (Windows 8.1)

04/12 DT：
錯誤訊息：Arduino:1.8.1...

03/10 訪客：
Arduino:1.8.0 (Windows 10),

03/05 版主回覆：
下載連結 <http://www.wch.cn>

03/05 蝸牛：
你好，我的主機板需要刷入bio

02/12 版主回覆：
覺得這個線上編譯器很方便阿。

02/11 一位剛學c語言的國2孩：
之前一直找不到一個合適的線...

01/22 版主回覆：
我剛看你的程式 有些地方調...

01/21 韋：
您好，我是第一次使用arduino

01/18 黃郁豪：
你好，我想要跟其他兩塊板子..

12/29 版主回覆：
感謝修正!

12/25 William W.：
謝謝超棒的分享

12/23 訪客：
 $10 * (1/115200) = 86.8 \mu s (...)$

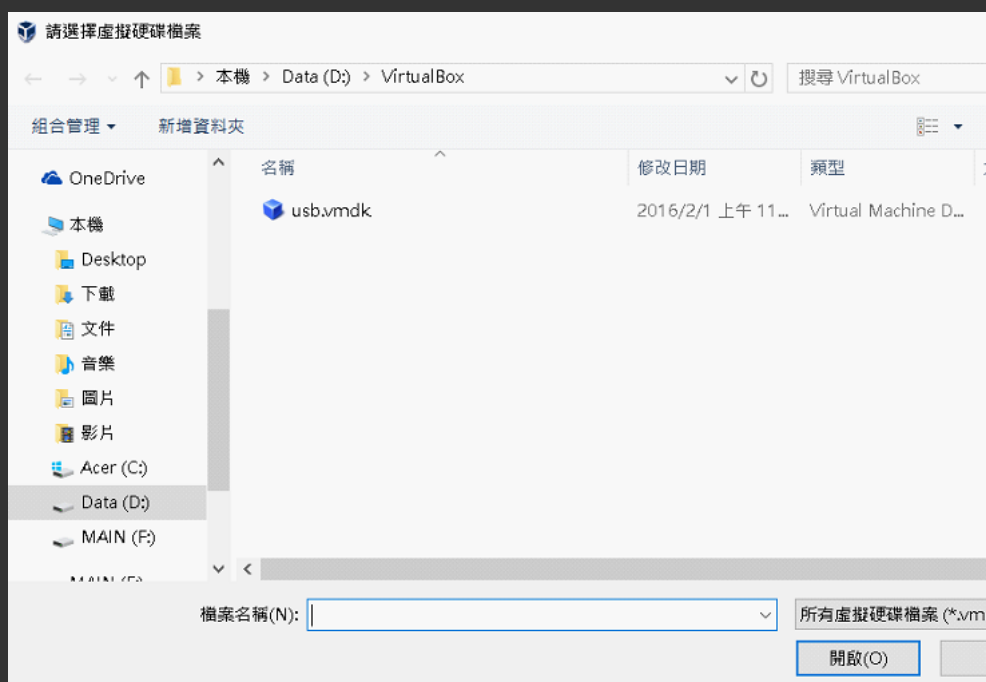
11/28 訪客：
#include<DHT.h> ...

11/28 訪客：
Arduino:1.8.9 (Windows 10),

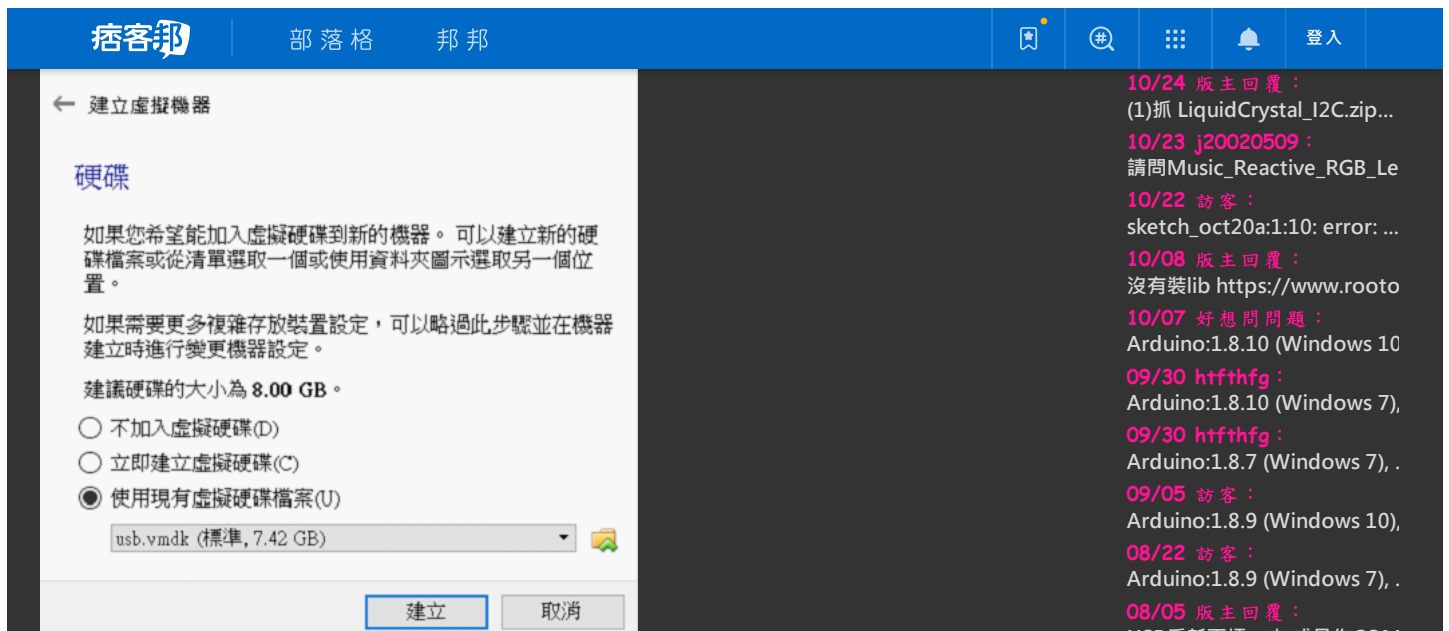
10/28 版主回覆：
需下載以下函式庫並放入Ardui

10/27 j20020509：
草稿碼使用了 8308 bytes (27.

選擇第三個，點選旁邊的小資料夾



到D 曹下面去選取剛建立的檔案



選完之後應該是這樣



選好後就可以啟動開始，就可以用隨身碟開機了！

10/24 版主回覆：
(1)抓 LiquidCrystal_I2C.zip...

10/23 j20020509：
請問Music_Reactive_RGB_Le

10/22 訪客：
sketch_oct20a:1:10: error: ...

10/08 版主回覆：
沒有裝lib <https://www.rooto>

10/07 好想問問題：
Arduino:1.8.10 (Windows 10

09/30 htffthfg：
Arduino:1.8.10 (Windows 7),

09/30 htffthfg：
Arduino:1.8.7 (Windows 7), .

09/05 訪客：
Arduino:1.8.9 (Windows 10),

08/22 訪客：
Arduino:1.8.9 (Windows 7), .

08/05 版主回覆：
USB重新再插一次 或是你COM

07/24 訪客：
avrdude: ser_open(): can't ...

07/15 -. - :
Arduino:1.8.9 (Mac OS X), ...

07/06 訪客：
Arduino:1.8.9 (Windows 10),

07/02 版主回覆：
Tools => Processor並選擇
"AT..."

07/02 訪客：
avrdude: stk500_getsync() a.

06/30 e03vu,4 :
#include <DHT.h> #include

06/29 Devin :
Q: 無法上傳程式至Arduino N:

06/18 ... :
Tone.cpp.o (symbol from pl

06/09 李嘉恆 :
avrdude: stk500_recv(): pro..

06/03 版主回覆：
重開機看看吧 可能是comport

06/03 版主回覆：
bootloader重燒吧

06/03 版主回覆：
DynamicHID 這個.h沒有加入

05/30 訪客：
Arduino:1.8.9 (Windows 10),

05/29 Han Hao Yang :
不好意思 Arduino:1.8.9 (Wi...

05/29 Andy Lin :
使用3米長的WS2812B燈條到-

05/23 版主回覆：
拜託一下 PO這麼長的錯誤不給

05/21 yang :
In file included from C:\...

05/20 鄭弘群 :
redefinition of 'int fade_v...

05/19 Yoopin :
回復#54 是的，腳位設定已...

05/16 版主回覆：
確認感測器的接腳 UNO和 RTL

05/15 Yoopin :
老師您好: 本人目前使用DHT2.

05/13 版主回覆：
程式碼能寄給我 jingluenwor..

05/08 訪客：
大大你好! 請問這要怎麼解決 ...

05/03 版主回覆：
更新FW吧 看這篇 <https://ww>

文章標籤

[Linux](#) [Oracle](#) [USB開機](#)

全站熱搜

[外送美食](#) [再睡5分鐘](#) [誰是受害者](#) [紓困方案](#) [芒果季](#) [澎湖花火節](#)

痞客邦

部落格 邦邦

登入

搜尋

分類

通知

書籤

阿倫

不會的就放這邊

+ 關注

阿倫 發表在 痞客邦 留言(1) 人氣(2557)
E-mail轉寄

全站分類：職場甘苦
個人分類：Virtual Box
此分類下一篇：更新win10後 VirtualBox無法使用的解決方法
上一篇：開機出現udev[152]: inotify_add_watch錯誤
下一篇：scp指令抓取與傳送資料到遠端裝置
歷史上的今天
2019: DataGridView1中加入checkbox方框
2019: 如何知道DataGridView1總共有幾筆資料
2019: VB的亂數函式
2019: Skype網頁版
2018: 2019/7/19 我覺得很好用的工具軟體

▲TOP

COMMENT LIST

#1

訪客 於 2018/07/18 13:31

你好，我全部都設定好了，最後一步出現問題，就是選項要裡沒有隨身碟開機怎麼辦

目前已經有VMDK?

阿倫 於 2018/07/19 11:21 回覆

PIXNET

Facebook

Yahoo!

Google

MSN/Live

您尚未登入，將以訪客身份留言。亦可[登入](#)留言

您的暱稱 ...

留個言吧 ...

悄悄話

其他選項

送出留言

04/15 版主回覆：
了解 感謝修正

04/15 tree：
版主好 300000=30G 應該...

04/07 版主回覆：
對 沒錯 要請集貨昌出貨 另外...

04/06 倫瑜戀*幸福天堂：
私人集運跟官方集運怎麼看? ...

04/06 版主回覆：
請問你是用 私人集運 還是 官...

04/06 倫瑜戀*幸福天堂：
你好 我在淘寶購買衣服 地址...

04/01 訪客：
請問如果我是無法獲取 Virtua...

03/17 e043601187：
Arduino:1.8.8 (Windows Sto

03/10 benson：
Arduino:1.8.8 (Windows 10),

03/05 Chuan Hsiang：
請問為何會這樣呢?謝謝 Ardu...

03/05 BLUE：
謝謝分享

02/24 版主回覆：
官方不能運的很多 這篇是教大。

02/24 小艾：
我都在淘寶買假髮，可假髮是..

01/30 023：
請問為什麼會這樣? "Servo.h...

01/08 阿良：
推! 熱心分享!

01/08 阿良：
推! 熱心分享!

01/06 版主回覆：
不客氣

01/05 訪客：
謝謝

01/04 喬治：
Arduino:1.8.8 (Windows Sto

01/02 訪客：
COM也是對的

12/28 版主回覆：
確認一下comport有沒有正確

12/27 qwe001234567：
Arduino:1.8.6 (Windows 10),

12/27 版主回覆：
請問你板子上有插東西嗎? 先...

12/27 jin80099：
Arduino:1.8.8 (Windows 10),

12/24 版主回覆：
fatal error: IRemote.h: No...

12/23 訪客：
Arduino:1.8.5 (Windows 10),

12/10 訪客：
Arduino:1.8.8 (Windows 10),

11/18 版主回覆：
請問你是用ESP8266的wifi? ...

11/18 訪客：
Arduino:1.8.7 (Windows 10),

11/17 版主回覆：
有完整的程式碼? 寄來jinglue.

11/14 訪客：
請問以下錯誤碼 Failed to l...

11/13 天使：
Arduino:1.8.5 (Windows 10),

10/29 版主回覆：
哈囉 這問題有可能是你板子選。

09/21 痞客邦：
嗨~親愛的...

09/13 a-ma：

https://anal02.pixnet.net/blog/post/113609927-virtualbox中使用usb開機的方法%2C如作業系統或自

6/7

痞客邦

部落格邦邦

登入

搜尋

分類

通知

書籤

感謝你這篇文的發表！Thanks·

08/25 ya37000 :
Good content, one similar C

08/20 版主回覆 :
請問你的arduino 型號有選對嗎

08/19 小剛 :
avrdude: stk500_recv(): pro..

08/16 版主回覆 :
應該是 int a; if(sens...

08/15 匿名使用者 :
這裡錯在哪? if((sensors....

08/13 arduino的小新手 :
請問要怎麼在 if(< ...

08/07 版主回覆 :
if((sensors.getTempCByInde


08/06 arduino的小新手 :
C:\Users\E330\Desktop\rea..


文章精選


文章精選

所有文章3

誰來我家







回到頁首 回到主文 免費註冊 客服中心 痞客邦首頁 © 2003 - 2020 PIXNET