





















































































































2019年全国297所高校26省（区、市）一批次理科投档线初统数据修订版v1.1（07/25/2019）

#	评级及波动分析均非人工标注，结果仅供参考。	AVE	21-means	detailed score	STD	CNT	LOC	CODE	浙江	四川	江苏	吉林	江西	甘肃	广东	湖南	福建	山西	安徽	广西	湖北	河北	云南	重庆	河南	上海	龙江	辽宁	贵州	北京	天津	新疆	山东	陕西	
	学校	≤-3%	≤-1%	≤-0.3%	≥0.3%	≥1%	≥3%		750	750	480	750	750	750	750	750	750	750	750	750	750	772	750	750	660	750	750	750	750	750	750	750	750	750	
	 1 北京大学	686	S+	686.36	0.0	25	北京	10001	707	706	424	A+A		682	670	679	678	675	665	687	699	688	696	711	696	684	615	688	688	681	680	699	673	687	699
	 2 清华大学	684	S+	684.30	3.1	25	北京	10003	707	705	421	A+A		680	670	679	674	673	666	681	697	683	692	709	694	685	615	685	683	682	680	696	669	684	697
	 3 上海交通大学	678	S	678.21	4.9	25	上海	10248	699	702	419	AA		673	666	676	673	670	663	678	692	680	688	706	685	678	584	681	679	679	677	692	659	670	691
	 4 复旦大学	677	S	677.18	6.7	26	上海	10246	697	703	420	A+A	683	676	665	675	671	665	653	678	688	678	670	705	688	679	583	682	677	671	678	695	662	676	693
	 上海交通大学医学院	671	S-	670.66	6.8	25	上海	19248	693	696	410	AA		665	659	666	663	654	649	664	685	668	684	695	684	676	577	674	674	655	668	686	672	676	684
	 北京大学医学部	670	S-	670.40	6.2	24	北京	19001	694	696	407	AA		668	652	659	664	656	652	659	678	677	681	679	676	674		673	676	667	667	688	670	679	688
	 复旦大学医学院	670	S-	669.78	10.9	26	上海	19246	694	698	414	AA	677	669	644	668	669	645	653	666	688	657	681	684	681	677	579	676	671	669	670	687	640	680	685
	 中国科学院大学	669	S-	668.92	4.2	12	北京	14430	692	692	410	AB										662		686		662			669		674		673	681	
	 5 浙江大学	668	S-	667.63	8.8	25	浙江	10335	666	691	407	AA		665	660	663	659	650	649	667	685	669	681	692	674	669	576	675	671	666	672	687	659	668	682
	 6 中国科学技术大学	667	S-	666.55	3.7	26	安徽	10358	688	693	406	AA	667	662	652	660	659	651	645	667	681	670	681	688	673	667	576	672	669	663	670	683	653	668	679
	 7 中国人民大学	664	A+	663.95	6.1	26	北京	10002	685	692	406	A+A	666	660	648	654	653	648	645	657	676	662	679	687	670	658	579	673	672	654	671	687	649	665	679
	 8 南京大学	662	A+	662.16	4.3	25	江苏	10284	674	688	399	AA		659	650	654	654	648	644	659	677	663	677	685	669	663	573	669	667	656	667	683	650	666	677
	 浙江大学医学院	659	A	658.84	7.2	18	浙江	19335	663	692	403	AA		659		634		640	629	657	679	664	678	684	671	655			665		666		649	664	
	 香港中文大学	657	A	656.92	7.8	15	香港	\	0	685	407	A+A		656		649					648	663	645		673	668			661	657	646	663	680	643	
	 9 北京航空航天大学	656	A	655.87	7.5	26	北京	10006	663	685	397	AB	655	652	642	644	645	645	636	655	676	658	673	680	658	656	569	660	662	644	661	681	642	662	670
	 10 同济大学	653	A	653.17	8.2	26	上海	10247	665	684	402	BB	653	648	632	640	646	640	632	652	664	658	662	674	661	656	568	656	659	645	662	676	637	657	669
	 哈尔滨工业大学（深圳）	646	A-	645.74	7.7	18	广东	18213	661	682	395	AA	641	638		622	634	636		644	661	639	661	663	658	645		651	654	635					
	 11 北京师范大学	642	A-	641.85	13.2	22	北京	10027	665	675	394	AB+		630	616	638	627		618	639	642	632	654	664	654		558	649	659	625	660	674	610		659
	 香港中文大学（深圳）	640	A-	640.47	9.1	14	广东	16407	0	667	400	AB		629		636					629	651	624		648	646			648	640	638	651	653		
	 12 南开大学	640	A-	639.57	12.0	26	天津	10055	660	677	394	AB+	640	636	625	603	635	623	617	633	647	624	650	662	648	646	557	643	652	628	659	645	634	649	663
	 13 西安交通大学	639	A-	638.96	11.3	26	陕西	10698	656	671	395	AB	646	623	621	615	623	628	626	648	655	626	658	667	646	643	556	644	653	641	646	646	619	642	640
	 14 北京理工大学	639	A-	638.88	9.6	26	北京	10007	656	670	394	AB	643	626	613	617	625	623	622	639	651	628	665	653	645	644	557	641	650	621	657	669	626	654	643
	 15 上海财经大学	638	A-	637.83	34.8	26	上海	10272	663	682	397	BB	650	646	632	627	644	633	576	645	664	648	625	626	631	575	559	652	659	616	648	673	614	647	670
	 16 武汉大学	637	A-	637.05	9.0	26	湖北	10486	659	673	395	AB+	636	628	619	610	626	617	617	637	647	626	653	665	649	635	558	632	646	632	653	649	624	645	653
	 中国人民大学（苏州校区）	637	A-	636.69	10.1	22	江苏	19002	655	673	391	A+A	634	626		625	617	614	605	619		628	641	656	640	640	557	645	648		648	669		637	662
	 17 中央财经大学	636	A-	636.50	11.3	26	北京	10034	651	676	394	AA	636	640	604	606	636	616	608	630	636	633	650	655	643	625	557	648	655	626	651	664	624	646	660
	 外交学院	635	A-	635.23	6.9	11	北京	10040	0	665	392	AB+		629		613				630		619			639			638	657		636	649			
	 18 华中科技大学	635	A-	635.13	8.9	26	湖北	10487	655	668	394	AB+	637	626	618	600	628	629	617	638	648	632	642	661	651	638	554	637	643	615	645	642	623	645	649
	 19 中山大学	635	A-	634.68	9.1	26	广东	10558	657	672	393	AA	626	634	620	595	631	622	607	633	639	625	643	665	644	630	554	634	645	630	646	651	634	638	656
	 20 华东师范大学	633	B+	633.03	5.4	25	上海	10269	659	666	395	BB	634	625		611	622	616	609	629	639	625	641	658	646	629	560	639	645	615	646	642	608	639	648
	 国防科技大学	633	B+	632.86	3.8	7	湖南	91002	0	665				625													634			641	606			636	
	 21 东南大学	632	B+	632.14	7.7	26	江苏	10286	659	668	398	AB	633	623	613	602	622	617	614	623	647	624	643	654	631	633	560	633	650	621	647	643	615	640	641
	 22 电子科技大学	631	B+	630.82	4.3	26	四川	10614	656	669	393	AB	638	620	605	601	619	617	610	629	638	626	646	650	644	632	555	638	643	612	644	646	612	637	643
	 23 哈尔滨工业大学	630	B+	630.47	8.3	26	龙江	10213	655	667	392	AA	638	621	608	607	617	616	612	633	637	623	649	653	643	633	552	627	644	614	644	644	613	640	633
	 24 对外经济贸易大学	630	B+	630.27	45.1	26	北京	10036	657	674	393	AB+	626	634	610	606	632	615	574	630	646	635	645	658	642	527	556	650	655	594	656	671	620	642	661
	 25 天津大学	630	B+	629.81	7.3	26	天津	10056	657	666	393	AB	626	620	609	598	619	613	604	632	645	621	649	655	642	634	554	628	640	618	650	638	612	637	637
	 26 北京邮电大学	629	B+	628.93	5.8	26	北京	10013	655	665	392	AB+	630	620	600	597	620	611	609	628	635	622	650	648	642	630	552	628	643	612	648	648	612	642	636
	 香港城市大学	628	B+	628.29	17.7	15	香港	\	0	656	390	A+A		617		625					616	635	622		631	608			644	637	637	646	650	609	
	 27 厦门大学	628	B+	628.06	7.2	26	福建	10384	658	669	392	AA	629	622	604	592	622	603	603	627	636	623	641	652	639	631	554	630	642	621</					











































#	评级及波动分析均非人工标注，结果仅供参考。		AVE	21-means	detailed score	STD	CNT	LOC	CODE	浙江	四川	江苏	吉林	江西	甘肃	广东	湖南	福建	山西	安徽	广西	湖北	河北	云南	重庆	河南	上海	龙江	辽宁	贵州	北京	天津	新疆	山东	陕西
	学校		≤-3%	≤-1%	≤-0.3%	≥0.3%	≥1%	≥3%	750	750	480	750	750	750	750	750	750	750	750	750	750	750	772	750	750	660	750	750	750	750	750	750	750	750	750
49	 西南财经大学	602	C+	602.40	23.2	25	四川	10651	648	644	386	AB		603	580	579	597	562	567	592	613	602	608	597	609	596	535	623	635	598	632	628	582	618	553
50	 东北大学	601	C+	601.00	7.9	26	辽宁	10145	642	639	382	AB	599	601	567	570	595	582	580	606	604	601	622	617	607	607	534	609	607	584	620	620	560	608	593
51	 苏州大学	601	C+	600.84	6.2	25	江苏	10285	641	639	377	AB		600	566	575	594	584	577	608	608	604	621	623	606	606	533	602	612	576	614	615	569	609	595
52	 华东政法大学	601	C+	600.70	30.3	26	上海	10276	655	632	392	BB	602	597	550	591	591	585	566	596	596	605	557	606	611	594	527	627	642	575	634	635	581	610	586
53	 北京工业大学	600	C+	600.45	8.9	24	北京	10005	640	641	381	AB		604	567	576	596	583	580	606	604	596	620	617	611	610		604	616	576	602	619	561	612	592
54	 中央民族大学	600	C+	600.31	9.9	26	北京	10052	645	634	382	BB	579	601	559	577	590	585	579	601	608	598	622	619	603	608	534	603	622	584	630	621	555	610	589
55	 天津医科大学	600	C+	600.17	17.5	23	天津	10062	636	643	380	BB		602	553		605	585	569	601	616	607	612	626	619	591		602	597	569	617	590	579	605	604
56	 中国海洋大学	600	C+	600.10	7.8	25	山东	10423	641	640	382	AB		597	571	565	592	582	578	608	604	604	619	618	605	606	529	607	609	563	619	621	570	609	594
	 山东大学威海分校	600	C+	599.96	7.9	26	山东	19422	640	638	381	AA	590	599	566	565	592	587	579	605	598	604	621	614	607	608	529	604	610	579	630	620	561	605	598
57	 华北电力大学（北京）	600	C+	599.71	8.6	26	北京	10054	639	641	381	B+B+	584	599	570	563	593	580	576	603	605	607	627	618	604	606	519	601	619	576	627	623	558	611	595
58	 中国农业大学	599	C+	599.36	56.9	25	北京	10019	645	642	384	AB		600	573	580	596	593	574	606	611	610	616	623	604	589	548	589	624	586	633	625	573	619	468
59	 华中师范大学	599	C+	599.14	15.7	25	湖北	10511	645	634	376	AB	593	592	557	565	593	585	572	600	599	591	616	628	613	603	527	607	618	582	597	605		610	605
60	 深圳大学	599	C+	598.71	12.6	24	广东	10590	642	640	377	AB	583	603	564	559	597	584	568	600	620	604	614	623	604	607	526	598	609	585	601		604	591	
61	 暨南大学	598	C+	597.77	9.9	25	广东	10559	639	631	376	AB		604	565	563	599	583	571	588	615	603	610	624	604	603	525	598	608	568	618	612	576	604	592
62	 华东理工大学	597	C+	596.76	45.8	26	上海	10251	647	651	384	BB	589	603	572	579	599	580	573	606	615	609	618	597	603	609	541	534	616	589	621	617	581	611	499
	 北京师范大学（珠海校区）	596	C	595.93	13.6	8	广东	19027	0	632					556	578			601	579				615					608	616					
63	 东华大学	596	C	595.56	7.2	25	上海	10255	643	637	380	BB		595	560	563	591	581	576	600	602	593	611	618	602	602	534	593	602	574	603	606	561	606	587
64	 兰州大学	594	C	594.50	8.3	25	甘肃	10730	635	638	377	AB+		595	558	565	590	577	572	601	597	594	615	616	602	604	520	590	602	582	616	611	547	605	588
65	 武汉理工大学	594	C	594.46	7.5	26	湖北	10497	632	636	376	AB	580	596	564	564	592	577	572	601	603	594	616	618	602	604	521	597	604	577	600	607	562	603	593
66	 河海大学	593	C	592.92	8.8	26	江苏	10294	639	632	383	AB	580	592	559	558	588	573	570	600	602	592	612	615	600	601	529	594	602	575	595	603	564	603	585
67	 南京师范大学	593	C	592.59	13.9	25	江苏	10319	641	633	376	AB		592	557	557	587	579	571	604	597	588	611	615	604	600	526	602	609	569	579	612	549	609	582
68	 西南交通大学	592	C	592.11	13.1	25	四川	10613	633	634	376	AB		594	565	567	590	575	573	601	603	596	613	620	601	596	513	584	602	559	612	611	566	600	555
69	 北京化工大学	592	C	591.98	10.5	26	北京	10010	637	633	371	AB+	581	593	553	563	587	569	570	598	597	591	617	614	598	603	523	591	601	569	621	610	550	604	585
70	 中南财经政法大学	592	C	591.59	57.2	26	湖北	10520	646	640	382	AB	614	605	572	574	593	574	581	602	606	595	608	598	547	563	546	539	632	605	631	623	556	602	475
71	 西南政法大学	591	C	591.17	13.8	26	重庆	10652	644	628	379	B+B+	588	592	551	570	586	570	567	590	601	589	610	622	567	584	528	594	619	560	612	607	564	605	576
72	 上海对外经贸大学	590	C	590.36	19.1	23	上海	10273	644	632	382	BB		588	546		579	565	551	591	584	590	614	612	597	583	519	605	626	559	566	603		605	569
73	 华北电力大学（保定）	590	C	590.11	10.4	26	河北	10079	629	633	375	B+B+	582	591	561	553	586	571	570	593	598	590	612	608	588	598	515	592	601	568	610	614	552	600	589
74	 南京邮电大学	590	C	589.88	9.7	25	江苏	10293	628	627	369	BB		594	551	558	591	564	569	591	596	589	617	610	607	596	526	594	607	557	590	604	561	600	589
75	 首都师范大学	590	C	589.71	13.0	20	北京	10028	633	632	371	AB		579			580	550	581	579	582	584	608	615	600	592		583	602	558	574	601		599	
76	 华南师范大学	590	C	589.58	9.8	20	广东	10574	637	631			594	547	554	590		562	592	610	587	607	614	605	596		593	597	567			553	601	572	
77	 江南大学	588	C-	588.42	8.9	26	江苏	10295	635	632	373	BB	573	591	552	557	586	572	567	592	597	585	609	613	598	600	524	586	594	572	598	593	559	599	578
	 大连理工大学（盘锦校区）	588	C-	588.40	12.9	25	辽宁	19141	637	636	379	AB		590	561	559	584	572	564	596	590	592	596	607	579	599	515	593	582	565	601	606	554	599	588
78	 西南大学	587	C-	587.43	10.2	25	重庆	10635	633	627	374	B+B		587	556	559	587	571	562	591	599	588	602	607	583	599	519	592	599	567	593	603	549	597	578
79	 首都经济贸易大学	587	C-	587.34	15.0	25	北京	10038	630	633	376	BB		588	550	546	586	566	555	589	583	583	610	613	593	593	509	600	606	565	569	614	571	597	595
80	 陕西师范大学	587	C-	587.27	10.1	19	陕西	10718	629	624	372	BB		582	552	546		568	577	587	578	609		607	592	505	591			587	606		597	571	
81	 哈尔滨工程大学	587	C-	587.22	8.1	26	龙江	10217	631	630	374	AB	581	586	559	554	577	568	565	589	589	583	613	609	591	596	518	590	599	571	597	605	547	597	585
82	 中国医科大学	586	C-	585.78	35.6	25	辽宁	10159	611	629	375	BB		587	570	548	584	533	561	595	595	591	611	645	600	555	542	573	563	577	594	559	578	603	599
	 东北大学秦皇岛分校	585	C-	585.08	14.1	26	河北	19145	631	631	372	B+B	584	588	557	547	577	571	566	581	586	579	609	601	601	596	505	596	597	562	592	608	537	595	582
83																																			



#	评级及波动分析均非人工标注，结果仅供参考。		AVE	21-means	detailed score	STD	CNT	LOC	CODE	浙江	四川	江苏	吉林	江西	甘肃	广东	湖南	福建	山西	安徽	广西	湖北	河北	云南	重庆	河南	上海	龙江	辽宁	贵州	北京	天津	新疆	山东	陕西
	学校		≤-3%	≤-1%	≤-0.3%	≥0.3%	≥1%	≥3%	750	750	480	750	750	750	750	750	750	750	750	750	750	750	772	750	750	660	750	750	750	750	750	750	750	750	750
108	 西北农林科技大学	576	D+	575.76	9.7	25	陕西	10712	632	624	370	BB		582	547	550	575	552	556	582	577	578	595	597	584	581	506	576	578	556	589	581	527	586	553
109	 重庆医科大学	576	D+	575.75	34.3	23	重庆	10631	599	641	362	B+B	535	593	569	546	584	541	563	593		585		628	598	591	481		578	591	560	568	504	594	587
	 合肥工业大学（宣城校区）	575	D+	575.40	9.1	21	安徽	19359	627	620	368	BB		579	541	544		554	554	574	572	575	601	582	584	580		580	583	545		580		586	564
110	 广东外语外贸大学	575	D+	574.58	18.4	20	广东	11846	628	621	364	AB		586		528	583	561	555	572	584	570	564	601	585	559		590		566	562			574	551
111	 东北师范大学	574	D+	574.37	21.8	25	吉林	10200	624	618	371	AB		583	545	546	571	557	557	573	581	577	592	584	595	581	500	570	602	562	574	599	528	594	515
112	 大连医科大学	574	D+	574.07	48.6	24	辽宁	10161	620	642	378	BB		573	548	545	577	542	601	568	583	587	591	634	581	546	529	580	516	572		618	483	579	518
113	 南京农业大学	574	D+	574.05	14.8	25	江苏	10307	634	622	371	AB		580	540	546	570	556	553	584	577	576	586	586	584	580	515	580	581	548	574	575	525	588	558
114	 南京审计大学	574	D+	573.84	32.2	25	江苏	11287	629	623	361	B+B		591	500	530	565	560	548	590	556	579	608	611	590	572	487	576	611	539	552	587	566	590	573
115	 云南大学	574	D+	573.63	9.6	25	云南	10673	625	623	368	BB		577	544	548	577	551	553	581	579	578	592	588	582	584	495	568	582	562	580	571	523	587	565
116	 中国石油大学（华东）	574	D+	573.59	9.5	25	山东	10425	627	620	367	AB		579	541	545	572	551	556	569	577	575	596	590	582	584	500	578	583	553	577	583	521	592	564
117	 华中农业大学	573	D+	572.77	13.1	25	湖北	10504	624	620	368	B+B		580	540	551	569	550	552	576	580	578	616	586	576	581	506	569	580	549	574	575	520	586	554
118	 安徽医科大学	573	D+	572.57	26.9	16	安徽	10366	617	638	357	BB		570		523		537		541			594			600	523	560	585		531	579	551	583	
119	 上海立信会计金融学院	572	D+	571.50	26.4	22	上海	11047	601	620	369	BB		591	546	516		574	551	577		568	605	610		580	483	585	583	553	536	568	561	575	565
120	 南京信息工程大学	571	D	571.10	14.1	25	江苏	10300	611	617	364	BB		574	540	545	570	547	557	574	574	575	588	587	595	582	487	584	575	533	571	573	537	592	571
121	 汕头大学	570	D	570.41	18.5	15	广东	10560	617	619	363	BB		580		531	572	527	526	571	591	575	569		564	576							571		
122	 广西医科大学	570	D	570.16	52.6	18	广西	10598	595	626				575		506	570	542	556		571	593		600	611	546		601	586	581		471		579	571
123	 北京体育大学	570	D	570.12	29.8	23	北京	10043	628	615	364	BB		559	527	546	562	548	552	563	566	568	583		575		513	575	585	533	628	586	523	584	555
124	 重庆邮电大学	570	D	569.98	25.7	26	重庆	10617	595	623	365	B+B	572	585	544	535	572	549	546	568	588	574	595	594	563	580	455	579	595	553	563	584	543	584	565
125	 中国矿业大学	569	D	569.22	31.1	25	江苏	10290	629	620	369	B+B		581	540	545	574	510	553	580	586	577	596	588	525	575	512	551	581	553	577	582	522	587	557
126	 南方医科大学	569	D	568.55	65.1	24	广东	12121	632	610	376	BB		607	547	525	590	506	575	509	625	594	558		627	596	511	578	574	577	567	555	452	593	480
127	 辽宁大学	568	D	568.46	24.0	25	辽宁	10140	620	621	367	AB	575	579	541	510	569	544	555	568		574	599	577	592	580	458	581	565	544	586	578	526	589	561
128	 浙江工业大学	568	D	568.04	14.8	25	浙江	10337	614	621	366	BB	555	579	539	537	576	534	541	583	579	575	598	589		580	490	574	584	543	566	566	504	587	565
129	 大连海事大学	568	D	567.61	30.8	24	辽宁	10151	611	621	367	AB		580	547	539	571	545	553	580	572	576	566	592	576	515	500	583	584	515		571	550	588	563
130	 山西医科大学	567	D	567.02	50.3	22	山西	10114	604	641	352	BB		522	555	506	566	568	564	576		581	603		609	547	480	598	510	584	535	563		550	597
131	 太原理工大学	567	D	566.91	14.3	26	山西	10112	611	618	366	BB	561	569	545	538	569	548	535	573	566	573	588	586	567	579	494	573	577	546	574	570	516	585	556
132	 南京财经大学	567	D	566.61	18.8	23	江苏	10327	606	617	361	B+B	563	581	540	527		548		575	568	575	561	600	566	571	491	576	597	538	533	570	531	584	
133	 宁波大学	566	D	566.46	20.5	24	浙江	11646	603	619				578	537	522	576	546	562	572	578	574	589	588	573	579	489	577	582	548	541	566	502	585	559
134	 宁波诺丁汉大学	566	D	566.45	36.7	25	浙江	16301	617	616	364	BC	564	575	534		564	550	524	562	570	563	586	580	564	539	507	542	597	513	615	575	539	582	562
135	 上海中医药大学	566	D	566.02	25.3	15	上海	10268	629	608	374	BB			542			524	563	564	572			586		583	503			544	535		490	611	
136	 广州医科大学	565	D	565.26	29.4	17	广东	10570	595					590	537	519	576	525	554	577	624	578		545	593	578				564	567		536		567
137	 广东工业大学	565	D	565.07	10.1	15	广东	11845	0	615				581		519	572	551	531	564	580		579		579	575		570		531			581	548	
138	 浙江理工大学	565	D	564.66	9.9	25	浙江	10338	602	616	360	BB	566	577	532	527	571	536	533	575	573	572	583	589	574	578	482	568	580	537	533	561		583	557
139	 浙江财经大学	564	D	564.28	18.0	18	浙江	11482	607	615	362	BB			529		569	541		567		569	591	593	560	566	471		582	537	512	555		580	
140	 江西财经大学	563	D	562.83	18.0	24	江西	10421	613	623	364	BB		556	538	529	567	545	531	564	579	569	587		569	574	493	576	571	549	559	557	485	576	562
	 北京交通大学（威海校区）	563	D	562.72	28.8	24	山东	19004	619	613	365	AB		575	528	533	558	546	547	559	544	571	594	561	546	572		580	577	511	589	586	500	576	566
141	 浙江工商大学	563	D	562.57	16.2	21	浙江	10353	601	614	365	BB		581	536	523		546	542	566	575	570		585	573	578	486		575	552	528	547	536	580	
142	 广西大学	563	D	562.54	14.6	23	广西	10593	612	616	365	BB		563	537	544	568	546	537	567	546	571	582		580	579	478	566	571	541		564	510	579	546
143	 浙江师范大学	562	D	562.40	18.4	25	浙江	10345	597	618	371	BB		567	522	536	566	535	527	565	568	568	598	586	568	494	578	571	551	540	531	525	582	559	
144	 南京工业大学	562	D	561.85	16.4	25	江苏	10291	611	612	359	BB		576	528	547	568	540	527	581	559	573	583	567	572	576	487								



#	评级及波动分析均非人工标注，结果仅供参考。		AVE	21-means	detailed score	STD	CNT	LOC	CODE	浙江	四川	江苏	吉林	江西	甘肃	广东	湖南	福建	山西	安徽	广西	湖北	河北	云南	重庆	河南	上海	龙江	辽宁	贵州	北京	天津	新疆	山东	陕西	
	学校	学校	学校	学校	学校	学校	学校	学校	学校	学校	学校	学校	学校	学校	学校	学校	学校	学校	学校	学校	学校	学校	学校	学校	学校	学校	学校	学校	学校	学校	学校	学校	学校	学校	学校	学校
170		西安邮电大学	554	D-	554.11	19.2	16	陕西	11664	595		347 BB				509		530	538	565			586	584		579	442	570	588	541		554		577	522	
171		成都理工大学	554	D-	554.08	15.4	24	四川	10616	600	590	357 BB		561	534	514	565	518	547	567	562	568	573	584	565	574	452	559	558	537	537	535	520	575		
172		宁夏医科大学	554	D-	553.99	25.1	14	宁夏	10752	597	607	353 BB		552	542			525	522		536			587	575	561				540			519	558		
173		长沙理工大学	553	E+	553.45	14.3	24	湖南	10536	598	612	358 BB		567	532	511	552	538		563	564	565	574	573	536	570	460	549	569	537	543	540	510	574	540	
174		青岛大学	553	E+	553.38	28.5	24	山东	11065	595	612	360 BB		569	535	512	564	493	530	566	544	568	582		551	533	481	547	570	526	577	559	525	558	556	
175		扬州大学	552	E+	552.45	22.0	23	江苏	11117	601		355 BB		567	532		567	533	523	565	552	568	580	571	531	574	477	561	569	522	521	556	511	577	545	
176		西安建筑科技大学	552	E+	552.41	26.4	24	陕西	10703	601	606	371 BC		568	534	533	561	522	527	559	547	566	567		554	574	434	556	565	528	584	539	510	564	520	
177		西安理工大学	552	E+	552.21	9.4	25	陕西	10700	596	612	361 BC		561	535	514	550	527	533	557	546	563	579	562	556	572	457	563	576	520	546	548	512	576	534	
178		南京林业大学	552	E+	551.67	18.0	25	江苏	10298	602	602	358 BB		563	519	510	561	536	546	563	552	558	574	562	563	568	480	554	570	505	542	551	498	573	531	
179		山东财经大学	551	E+	551.25	21.2	15	山东	10456	595	607	348 BB			529	508	533			559		534	537		545	558			567		542	558		553		
180		天津师范大学	551	E+	551.19	18.0	22	天津	10065	598	607	346 BB		555	519	515	557		518	550	527	553	580	580	565	557		568	574		541	531	503	580	524	
181		天津外国语大学	550	E+	550.31	21.8	17	天津	10068	595	610	346 BB		553	528	509			519	554				576		567		567	575	529		506	513	577	553	
182		东北林业大学	550	E+	549.62	25.2	25	龙江	10225	602	609	364 AB	551	555	522	525	554	510	533	560	546	566	581	555	542	569	473	556	562	510		560	473	577	532	
183		山东师范大学	549	E+	549.13	20.3	24	山东	10445	595	586	355 BB		548	512	504	559	516	523	544	537	545	572	573	579	560	453	558	564	522	547	574		558	550	
184		华侨大学	549	E+	549.08	23.0	24	福建	10385	601	610	356 BB		567	526	517	565	522	523	557	561	566		572	566	542	469	514	560	532	528	550	516	572	538	
185		重庆工商大学	549	E+	548.77	20.4	21	重庆	11799	595	596	344 BB		561	529	505			521	548	557	566	573	582	533	552	449		566	536		557	507	558	551	
186		东北电力大学	549	E+	548.74	28.0	21	吉林	10188	595	588	349 BB		556	513	500	543			559		556	595	583	575	554	446	552	576	485	562	533		560	503	
187		宁夏大学	549	E+	548.52	12.5	20	宁夏	10749	602	585	356 BB		553	522		540	510	529	549	534	555	573	557	561	555		544	555	509			562	535		
188		河南大学	548	E+	548.46	16.1	25	河南	10475	599	607	356 BB		559	527	511	556	498	526	560	552	557	574	576	568	563	444	557	559	534	529	547	500	574	534	
189		湘潭大学	548	E+	547.72	21.2	25	湖南	10530	595	612	355 BB		562	527	525	547	508	545	556	560	565	567	569	537	527	474	537	565	526	544	539	510	572	521	
190		上海海洋大学	547	E	547.10	12.8	22	上海	10264	599	602	358 BB		555		510	555	523	531	557	547	541	563	560	539	561	467		568	508	519	543	507	574		
191		上海工程技术大学	547	E	546.99	13.7	15	上海	10856	595	598	348 BC		562	511	511			563	543					567	470		555	496	518	536		572			
192		天津理工大学	547	E	546.77	24.6	19	天津	10060	595	574	346 BB		558	523	506			530	568	539		583			549		570	586	515	515	508	496	582	551	
193		内蒙古大学	546	E	546.13	29.4	21	内蒙	10126	600	583	372 BC			506	507	558		532	549	537		583	544	547	562		548	561	492	565	562	464	574	529	
194		福建师范大学	546	E	545.82	21.7	19	福建	10394	599	600			556	512	507		516	513	560	542	552	574	574	553	558		557	521	532		509		552		
195		集美大学	546	E	545.78	22.5	18	福建	10390	595	603	354 BB		572	531	509		512	521	557			569	545		554	451		565	550	515	515		561		
196		华南农业大学	546	E	545.70	18.6	22	广东	10564	602	606	356 BB		555	511	509	562	519	524	554	559	562	567	559	525	558		527	551	510	560		487	558		
197		河北大学	546	E	545.57	17.5	19	河北	10075	595	588	350 B+B+		556				526	516	551	542	536	559	565	544	545		536	564	502		542		572	496	
198		济南大学	545	E	545.49	26.5	24	山东	10427	595	593	365 BC		555	524	500	546	520	519	557	534	549	564	550	555	560	455	560	566	557	519	529		536	532	
199		四川农业大学	545	E	545.46	22.9	25	四川	10626	600	589	362 BB		557	527	525	551	519	524	552	542	565	570	566	525	561	484	508	544	525	549	546	500	569	523	
200		东北农业大学	545	E	545.40	23.1	25	龙江	10224	610	584	362 BB		552	517	514	549	529	527	551	533	562	575	551	561	561	478	519	557	487	557	555	500	572	519	
201		安徽师范大学	545	E	544.71	20.6	13	安徽	10370	595	577	356 BB		546		510	513			536		520		552	562		460		552				555			
202		湖北工业大学	545	E	544.70	15.3	21	湖北	10500	598	592	351 BB		561	509	510	549		516	560	540	539	566	550	545	566		542	561	503		529		567	503	
203		重庆交通大学	544	E	543.85	18.1	25	重庆	10618	595	605	354 B+B		558	518	506	561	523	517	559	553	561	569	570	538	559	450	551	565	512	512	523	500	564	529	
204		北京物资学院	543	E	543.32	25.5	17	北京	10037	597	599	344 BB		551		502			531			575		555	560	454	567	563	494	500	551	486	552			
205		湖南中医药大学	543	E	543.29	42.7	25	湖南	10541	595	608	355 BB		557	527	506	518	500	523	544	553	558	559	571	568	537	475	554	515	554	535	494	540	549	539	
206		北京师范大学—香港浸会大学联合国际学院	543	E	542.53	33.0	24	广东	16401	601	596	358 BB		553	508		548	514	519	541	532	553	562	548	546	547	505	541	548	470	575	541	481	569	510	
207		武汉工程大学	542	E	542.04	12.8	24	湖北	10490	599	587	351 BB		560	514	513	556	517	519	561	546	534	571	552	555	563	442	550	560	502		532	491	569	523	
208		苏州科技大学	542	E	541.57	17.1	20	江苏	10332	595	589	351 BB		556	504				521	559	547		570	547	546	562	452	559	550	496	503	513	500	568		
209		山东科技大学	541	E-	541.49	13.7	22	山东	10424	595	569	354 BB		555	509	505	547	518	520	551		550	569		559	561	452</									



