

Front-End

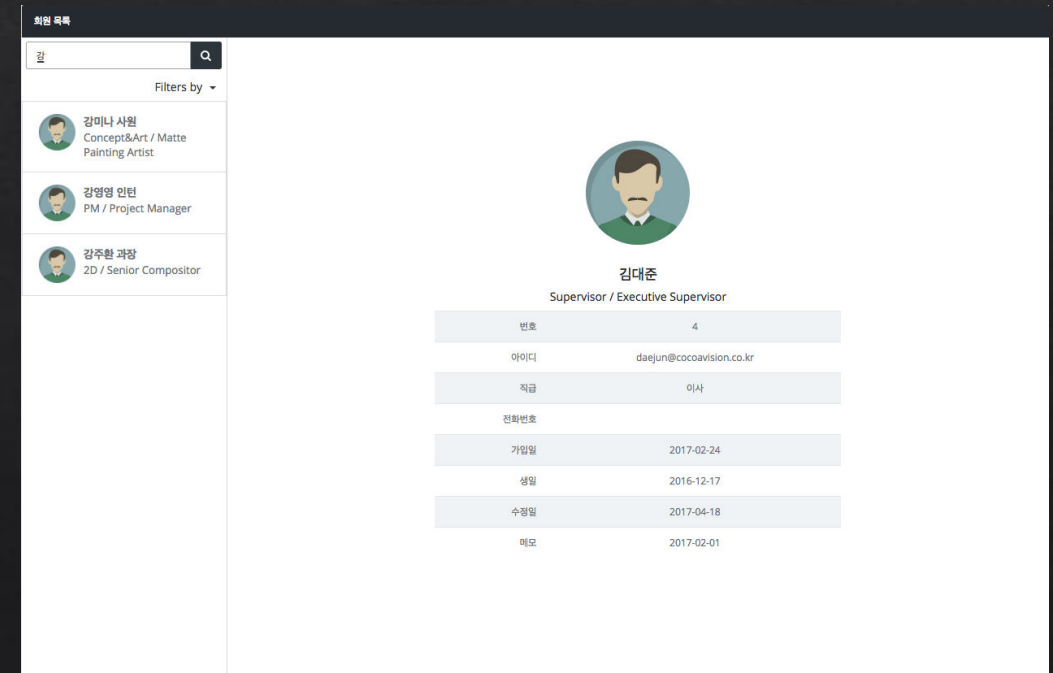
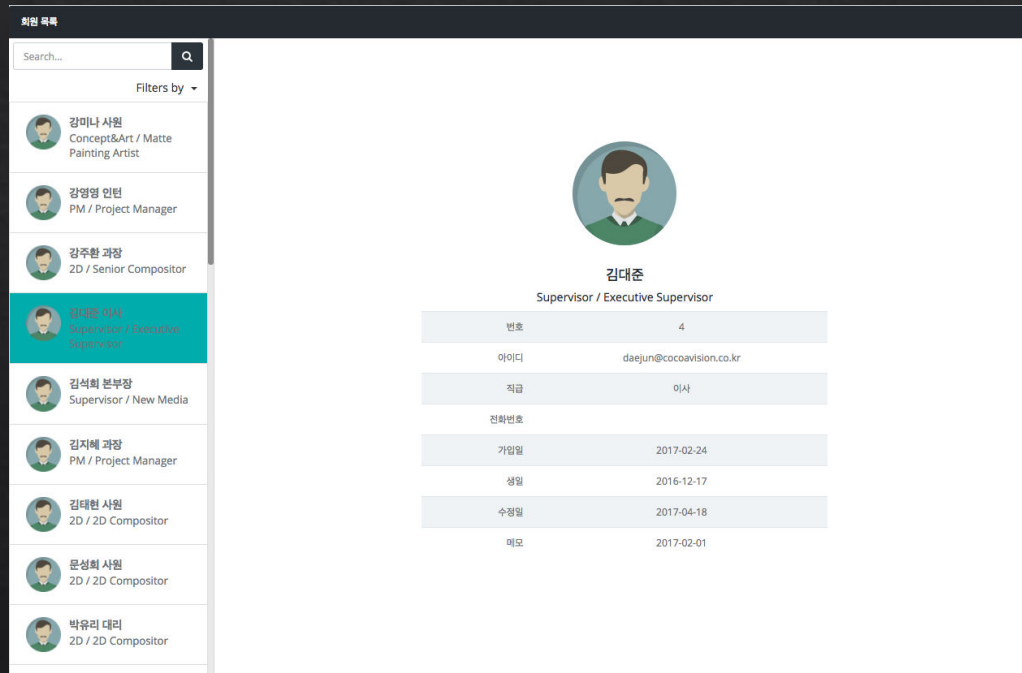
Jsheets(Jquery): <https://github.com/javamon1174/jsheets>

Jsheets : https://github.com/javamon1174/new_jsheets

회원 목록 등 페이지

- 검색 기능(Filter)

1. 키보드 이벤트 발생(keyup)
2. 아이템 리스트의 값을 jQuery 셀렉터로 스크립트 변수에 파싱
3. Input Box의 값과 대조 후 일치하지 않으면 숨김 처리







Jsheets(web excel)


Jsheets(Jquery): <https://github.com/javamon1174/jsheets>


Jsheets : https://github.com/javamon1174/new_jsheets


Jsheets가 적용된 프로젝트 페이지(1/3)


- 개발한 웹 엑셀 어플리케이션(jsheet)


Project  CG List  Tasks  Schedules 
































 Import

 Export

촬영 선택 

search... 



	STATUS_SEQ	SCENE	CUT	FEEDBACK	CUT_IMG	SCENE_CUT_TAKE	TASK_MASK	TASK_REMOVAL	TASK_2D	TASK
48	Ready									
49	Ready									
50	Ready									
51	Ready									
52	Ready		222			3333				
53	Ready									
54	Ready									
55	Ready									
56	Ready									
57	Ready									
58	Ready									
59	Ready									
60	Ready									
61	Ready									
62	Ready									
63	Ready									
64	Ready									
65	Ready									
66	Ready									
67	Ready									
68	Ready									
69	Ready		EB 0030			011_02a_02A				
70	Ready									
71	Ready									
72	Ready									
73	Ready									
74	Ready									
75	Ready		0021							
76	Ready		EB 0040			011_02k_03A				
77	Ready		EB 0050			011_05a_04B				
78	Ready		EB 0060			011_05_04B				

- 커스터마이징 jexcel UI

- 오픈소스 웹 엑셀 어플리케이션(jexcel)

BASIC DEMO

	A	B	C
1	Google	1998	807.8
2	Apple		
3	Yahoo		

Insert a new column
 Insert a new row
 Save as... Ctrl + S
 About

INSTALLATION

```

<html>
<script src="https://cdnjs.cloudflare.com/ajax/libs/jquery/3.1.1/jquery.min.js"></script>

<script src="http://cdn.bossanova.uk/js/jquery.jexcel.js"></script>
<link rel="stylesheet" href="http://cdn.bossanova.uk/css/jquery.jexcel.css" type="text/css" />

<div id="my"></div>

<script>
data = [
  ['Google', 1998, 807.80],
  ['Apple', 1976, 116.52],
  ['Yahoo', 1994, 38.66],
];

$('my').jexcel({ data:data, colWidths: [ 300, 80, 100 ] });
</script>
</html>

```

- 제이쿼리 플러그인 Jexcel(<http://www.bossanova.uk/jexcel#examples>)







Jsheet가 적용된 프로젝트 페이지(2/3)

Jsheet(web excel)

- 기능 소개

각 셀의 기본 에디터는 CkEditor로 연동하였으며, Column_Type에 따라 기본 에디터 및 이벤트 정의

- AJAX를 통해 서버측과 통신

	STATUS_SEQ	SCENE	CUT	FEEDBACK	CUT_IMG	SCENE_CUT_TAKE	TASK_MASK	TASK_REMOVAL	TASK_2D	MASK	TASK_MATTE	TASK_M
1	Ready			 asdasdas								
2	Ready	111	#2222	 반박자 수정!!								
3	Ready			 111111								
4	Ready			 1. 하늘 합성 (하늘 매트 소스 링크 확인) 2. 바다+포말 합성 (샷 시작부분은 바다가 걸리고 틸트업 되면 가이드 이미지 참고하여 왼쪽 끝부분에 육지가 살짝 걸리게) 3. 배경 산 합성 (BG 산 어셋 및 텍스처 제공) 4. 눈 합성 (진누개비 약하게 훑날리는 느낌) 5. 동향중에서 올라오는 약한 용암 빛 6. 갈라진 틈에서 새어나오는 연기 (분위기만 느껴질 정도의 약한 연기) 및 불꽃 (용암아래서 올라오는 불꽃) 7. 3D 동향중 일부 합성 8. 동향중 컬러 3D 어셋과 맞추기 *EL1_retime_v02 사용								
5	Ready											
6	Ready											
7	Ready			 1. 눈 합성 (진누개비 약하게 훑날리는 느낌) 2. 3D 동향중 일부 합성 3. 예화 검의 빛 4. 번져나가는 동향중 빛 효과 (파란 빛 범위 표시: 가이드 이미지 확인) 5. 동향중 안의 용암 (액체느낌) 6. 갈라진 틈에서 새어나오는 연기 (분위기만 느껴질 정도의 약한 연기) 및 불꽃 (용암아래서 올라오는 불꽃) 7. 바다+포말 (cocoa 작업) 8. 동향중 컬러 3D 어셋과 맞추기 *EL1_v05 사용								

위에 행 추가

아래에 행 추가

행 삭제

저장하기

자세히 보기

Ctrl + S

view detail

파일 변경

F2

행 추가시 현재 선택 데이터값 초기화 후

선택된 셀의 정보를 결과값이 TRUE 일 경우

전체 셀 내용 변수로 전체 데이터 AJAX D

CGLIST 설정 페이지에서 열 순서, 고정 열을 지정 하며, 고정 열의 개수에 따라 유동적으로 적용

각 열의 정보마다 컨 이벤트 정의가 가능

행 추가시 현재 선택된 셀의 상위 TR을 클론 후 데이터값 초기화 후 요청된 위치에 삽입

선택된 셀의 정보를 AJAX로 서버로 전송하여 결과값이 TRUE 일 경우 해당 셀 삭제

전체 셀 내용 변수로 파싱 후 JSON 형으로 전체 데이터 AJAX 데이터 송신






각 열의 정보마다 컨텍스트의 서브메뉴가 다르며 이벤트 정의가 가능하도록 JExcel 커스터 마이징

CGLIST 설정 페이지에서 열 순서, 고정 열을 지정하며, 고정 열의 개수에 따라 유동적으로 적용

Jsheet가 적용된 프로젝트 페이지(3/3)

Jsheet(web excel)

- 기능 소개(DetailView Module)

	STATUS_SEQ	SCENE	CUT	FEEDBACK	CUT
1	Ready			 asdasdas	
2	Ready	111	#2222	 반박자 수정!!	
3	Ready			 1111111	
4	Ready			 1.하늘 합성 (하늘 매트 소스 링크 확인) 2.바다+포말 합성 (샷 시작부분은 바다가 걸리고 틸트업 되면 가이드 이미지 참고하여 왼쪽 끝부분에 육지가 살짝 걸리게) 3.배경 산 합성 (BG 산 어셋 및 맵 텍스처 제공) 4.눈 합성 (진누깨비 약하게 훑날리는 느낌) 5.동행중에서 올라오는 약한 용암 빛 6.갈라진 틈에서 새어나오는 연기 (분위기만 느껴질 정도의 약한 연기) 및 불꽃 (용암아래서 올라오는 불꽃) 7.3D 동행중 일부 합성 8.동행중 컬러 3D 어셋과 맞추기 *EL1_retime_v02 사용	
5	Ready				
6	Ready				
7	Ready			 1.눈 합성 (진누깨비 약하게 훑날리는 느낌) 2.3D 동행중 일부 합성 3.예화 검의 빛 4.번져나가는 동행중 빛 효과 (파란 빛 범위 표시: 가이드 이미지 확인) 5.동행중 안의 용암 (역체느낌) 6.갈라진 틈에서 새어나오는 연기 (분위기만 느껴질 정도의 약한 연기) 및 불꽃 (용암아래서 올라오는 불꽃) 7.바다+포말 (cocoa 작업) 8.동행중 컬러 3D 어셋과 맞추기 *EL1_v05 사용	
8	Ready				
9	Ready				
10	Ready				
11	Ready				
12	Ready				

NO IMAGE

Plate Src Ref

Roll	R01	Plate Frame In	1001	Lens	MP50
Cut	0010	Plate Frame Out	1064	Degree	180.0
Vender	cocoa	Plate Duration	64	Shutter	1/48s
Status	2D Fin	Edit Duration	54	ASA	800
Place	입자전송실	Retime	0	Wpoint	4000
Clip Name	A001C010_151207	Scale	0	Time Code	00:16:38:23

Info Activity Feedback

NO IMAGE

SCENE 문성희 undefined Not Started Retry 70%

NO IMAGE

SCENE 박지현 undefined Not Started Retry 70%

NO IMAGE

SCENE 전영무 undefined Not Started Retry 70%

사원 2017-06-23 12:18:03

Enter your message here. Send

메시지 전송기능(AJAX)로 회원번호와 내용을 전달 하면 리턴 값을 UI에 실시간 적용

이미지와 메시지 동시 전송

File & Text Editor



파일 선택 sample.jpg

취소

입력

전송 시 데이터 유효성 검사(Validation) 후 FormData 객체 생성하여 Append 이벤트로 데이터 추가 후 AJAX 전송