



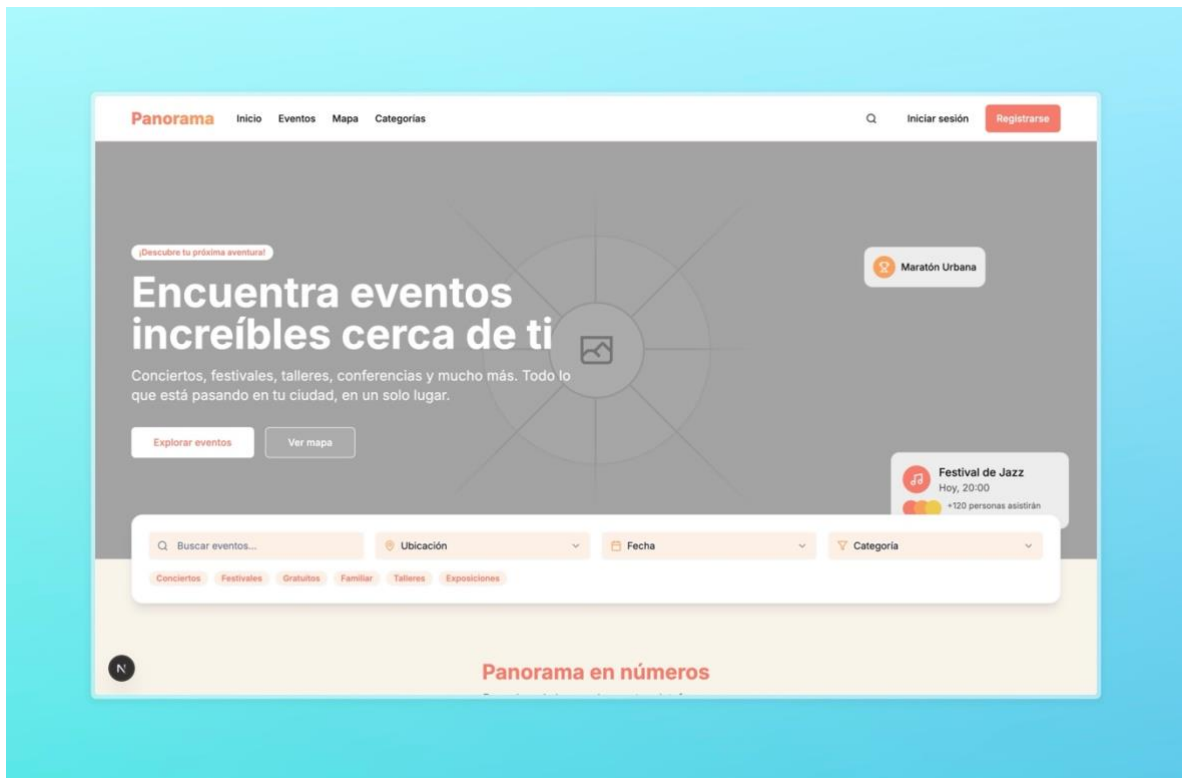
Informe evidencia desarrollo Front-End

Objetivo del documento

Este documento recopila capturas de pantalla del frontend implementado como evidencia visual de las interfaces desarrolladas hasta la fecha. Cada sección incluye una breve descripción del componente o vista y su propósito en la aplicación.

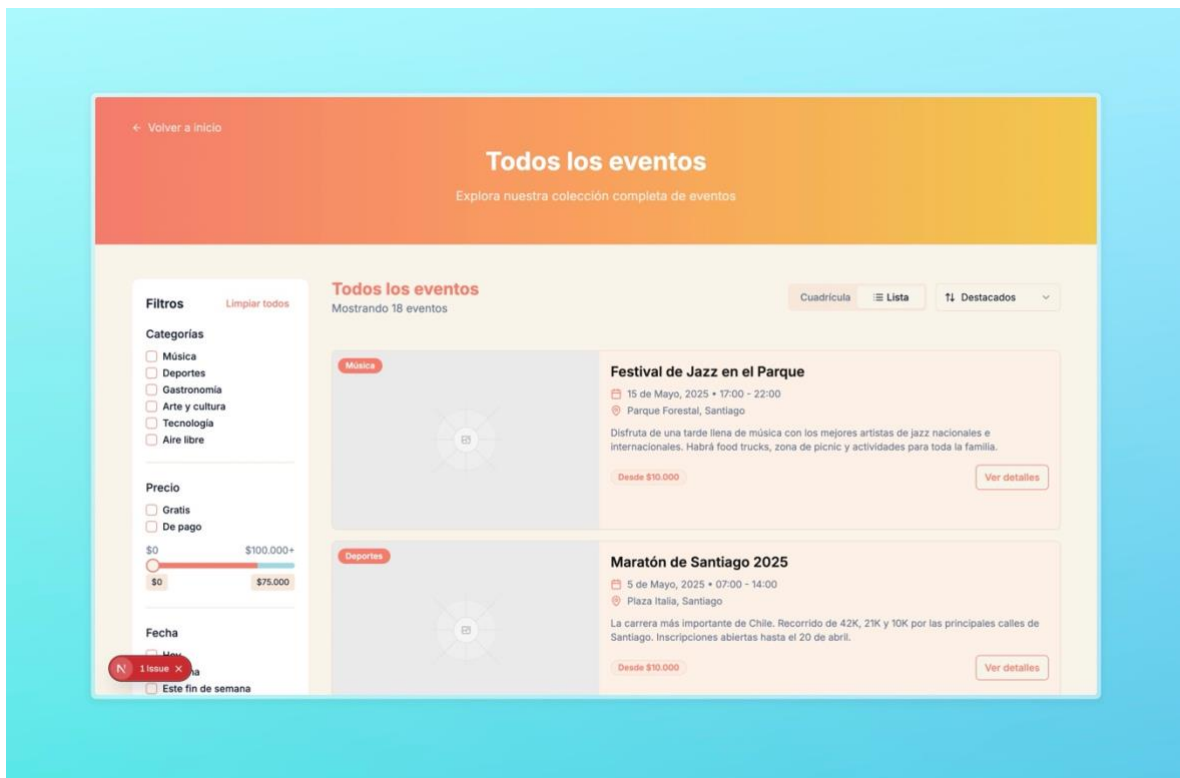
1. Vista Principal de la página de inicio.

- **Descripción:** Esta es la vista del inicio de la App Web principal de Panorama.
- **Funcionalidad:**
 - Se visualiza las opciones principales de búsqueda de eventos, registros de usuarios y exploración didáctica y fácil al usuario.



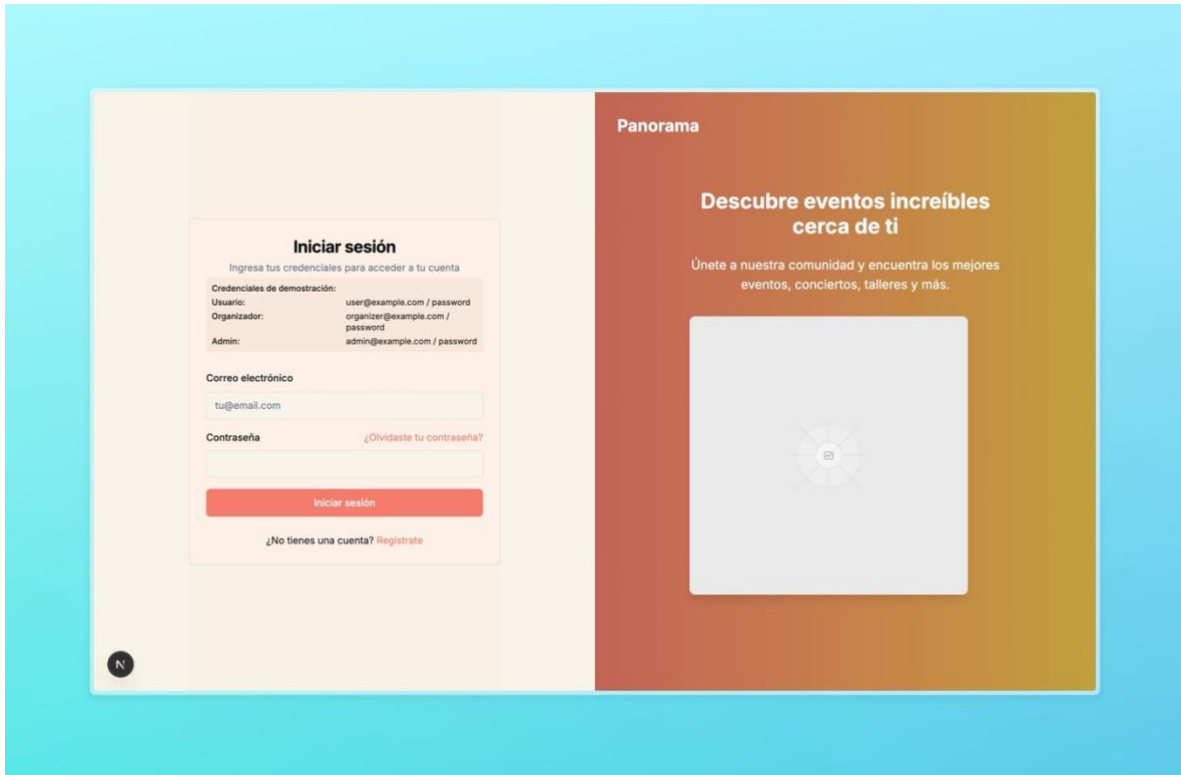
2. La lista de los eventos publicados.

- **Descripción:** Esta es la vista de los eventos.
- **Funcionalidades:** Acá este listado los eventos publicados.



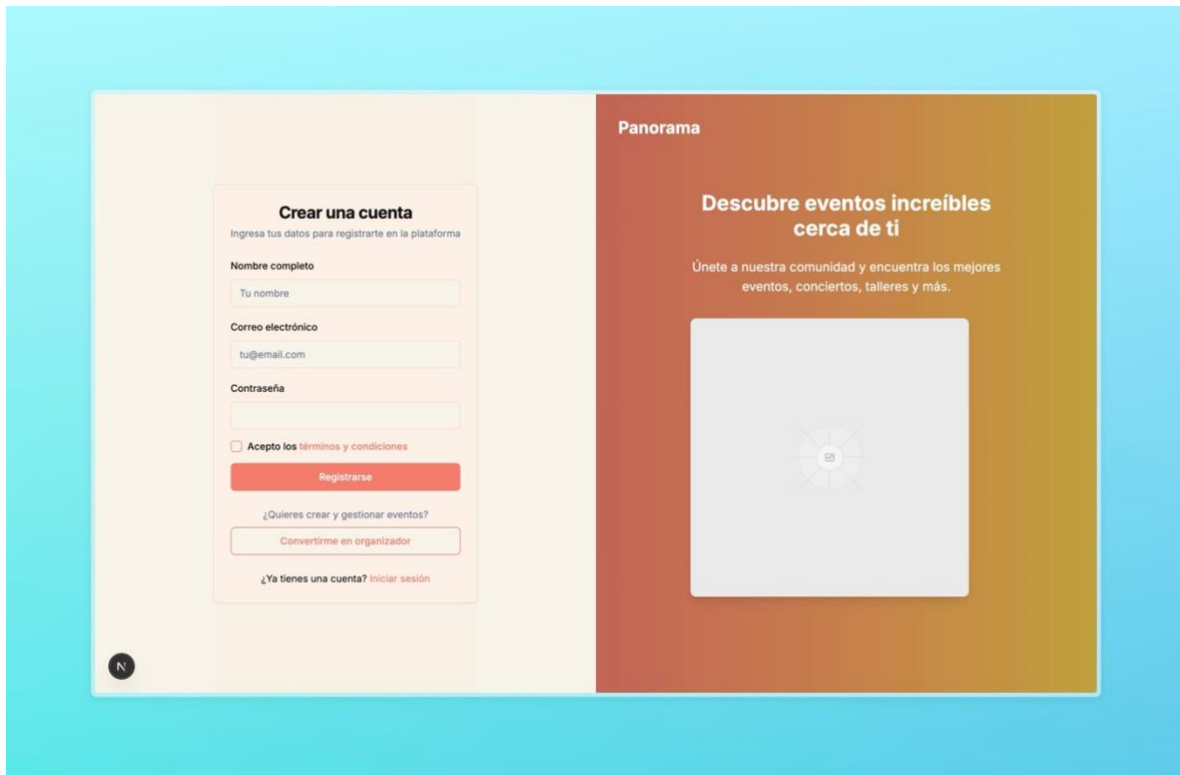
3. Inicio de sesión.

- **Descripción:** Esta es la vista del inicio de sesión principal.
- **Funcionalidad:**
 - Desde esta vista el usuario y organizador puede iniciar sesión a la App Web.



4. Registro de usuario.

- **Descripción:** Esta es la vista del registro de usuario principal.
- **Funcionalidad:**
 - Desde esta vista el usuario puede registrarse con su correo electrónico y contraseña.



5. Registro del organizador.

- **Descripción:** Esta es la vista en donde se registra el organizador.
- **Funcionalidad:** Acá en esta vista se registra los organizadores con los datos básicos.

The image shows a web interface for organizing an event. It is divided into two main sections: a registration form on the left and a sidebar on the right.

Sobre tu organización
Cuéntanos más sobre la organización que representas
● ● ● Paso 2 de 4

Identidad

Nombre legal
Ej. EcoFest Chile SpA

Tipo de organización
Selecciona un tipo

RUT de la organización
Ej. 76.123.456-7

Documento de verificación
Subir documento (certificado, RUT, estatutos)

Qué haces

Descripción
Ej. Organizamos festivales ecológicos
0/300 caracteres

Contacto

Teléfono

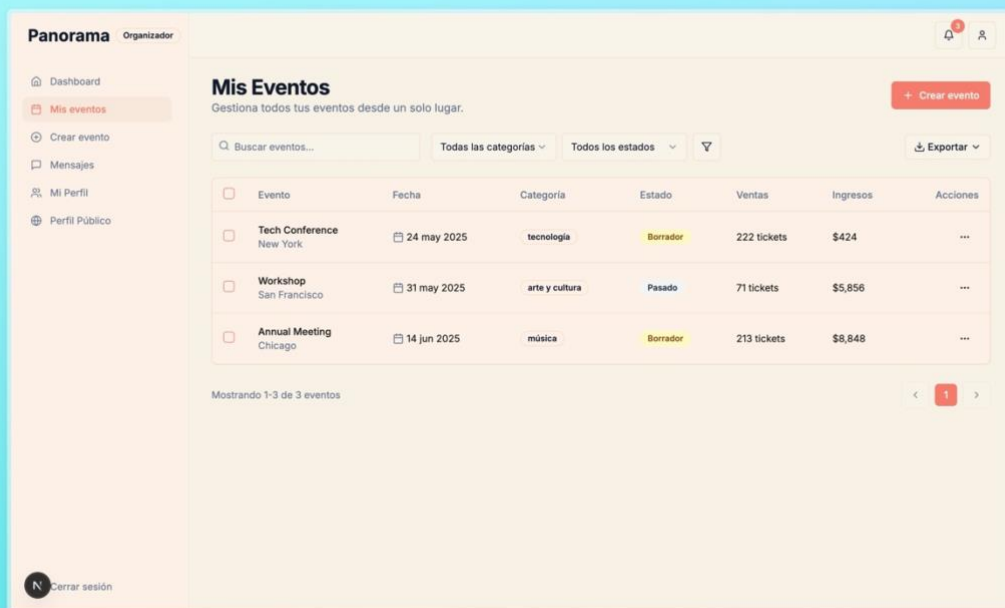
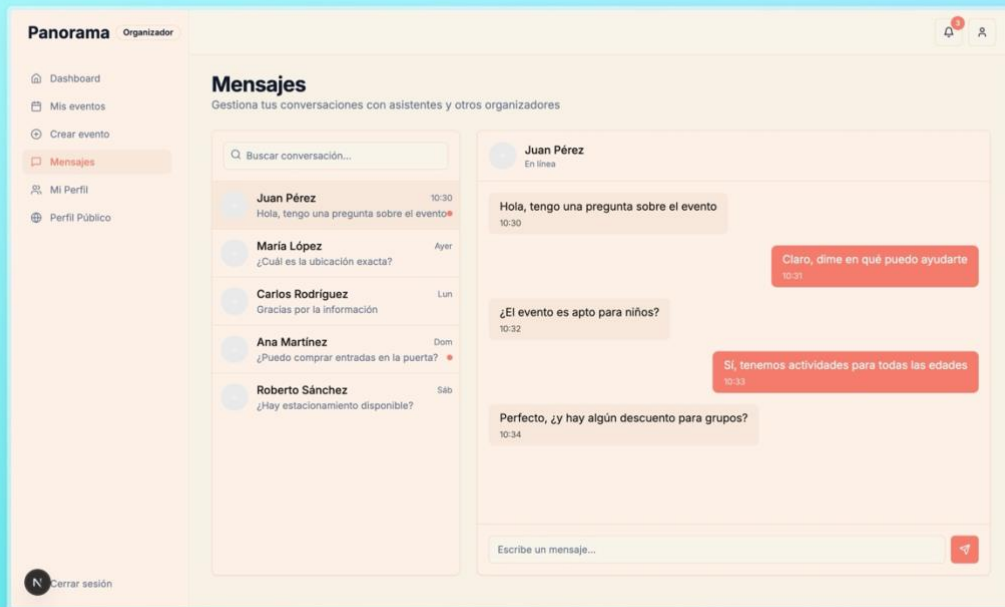
Panorama

Descubre eventos increíbles cerca de ti
Únete a nuestra comunidad y encuentra los mejores eventos, conciertos, talleres y más.

The sidebar features a large, light gray rectangular area with a circular icon in the center, likely representing a map or a list of nearby events.

6. Dashboard del organizador.

- **Descripción:** Estas son las variadas opciones que tiene el organizador en su DashBoard personal.
- **Funcionalidades:** Las funcionalidades son variadas pero las que más resaltan son las de creación de eventos, gestión y personalización del perfil público, los mensajes que podrá compartir con los administradores, su lista de eventos publicados y pendientes a publicar y etc.



Panorama

Organizador

Dashboard

Mis eventos

Crear evento

Mensajes

Mi Perfil

Perfil Público

Perfil Público

Personaliza cómo se ve tu perfil para los asistentes a eventos.

Imágenes del perfil

Estas imágenes serán visibles en tu perfil público.

Imagen de portada

El

Recomendado: 1920x320px. Máximo 2MB.

Logo o avatar

Recomendado: 400x400px. Máximo 1MB.

Información general

Esta información será visible en tu perfil público.

Nombre de la organización

Eventos Santiago

Este es el nombre que se mostrará en tu perfil público.

Ubicación

Santiago, Chile

Año de fundación

2018

Sitio web

https://eventossantiago.cl

URL completa de tu sitio web (incluye https://).

Descripción

Organizadores de los mejores conciertos y festivales de música en Santiago. Contamos con más de 5 años de experiencia creando experiencias inolvidables para todo tipo de público.

Esta descripción aparecerá en tu perfil público. Máximo 500 caracteres.

Redes sociales

+ Añadir red social

Cerrar sesión

PanoramaOrganizador

Cerrar sesión

Dashboard

Mis eventos

Crear evento

Mensajes

Mi Perfil

Perfil Público

Crear nuevo evento

Completa la información para publicar tu evento

Guardar borrador

Publicar evento

Información básica

Detalles

Imagen

Título del evento

Ej. Concierto de rock en vivo

Este será el nombre principal de tu evento.

Descripción

Describe tu evento...

Proporciona detalles sobre tu evento para atraer asistentes.

Categoría

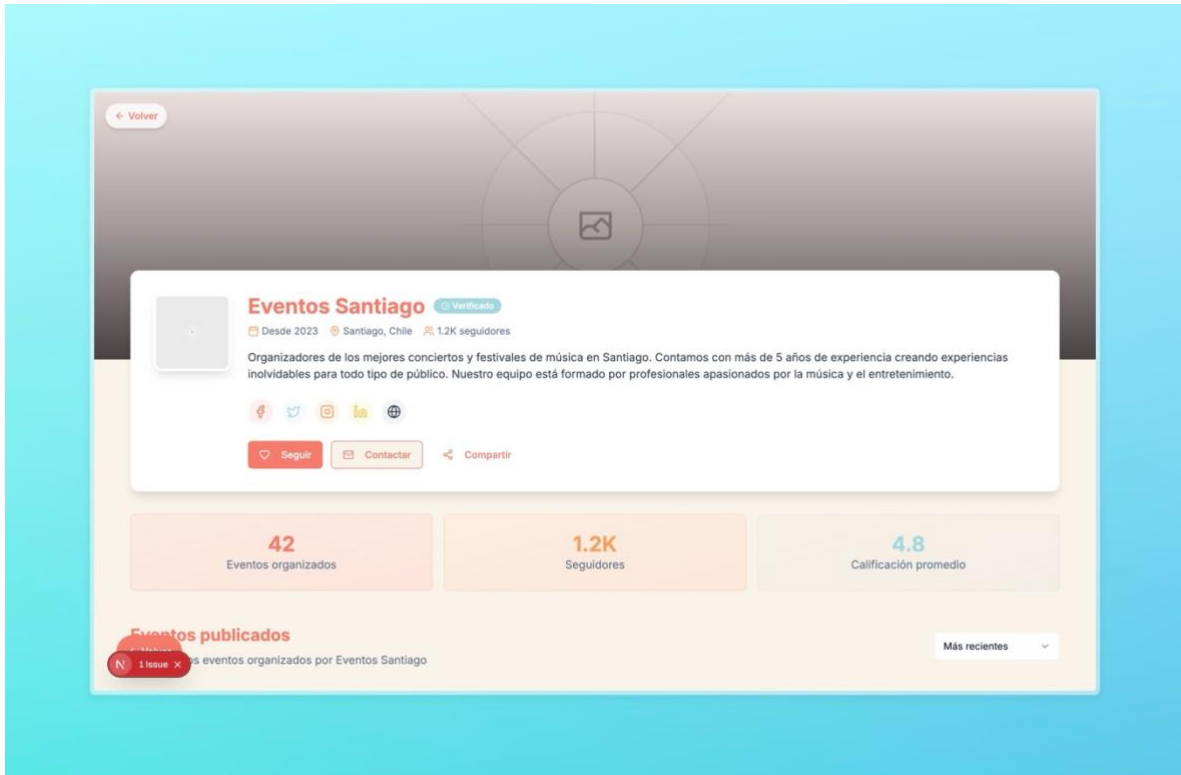
Selecciona una categoría

Selecciona la categoría que mejor describe tu evento.

Siguiente: Detalles

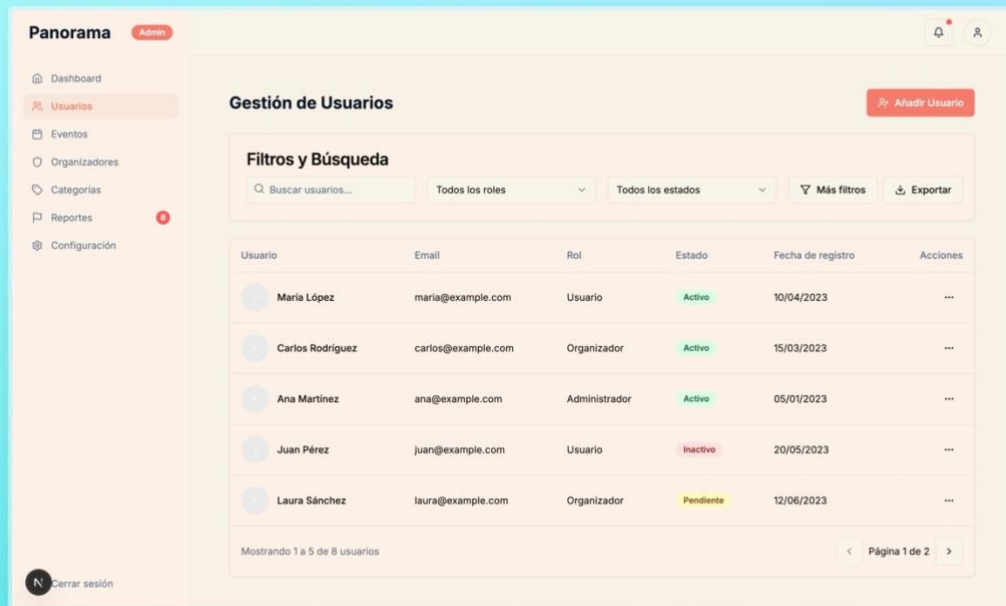
7. Perfil publico organizador.

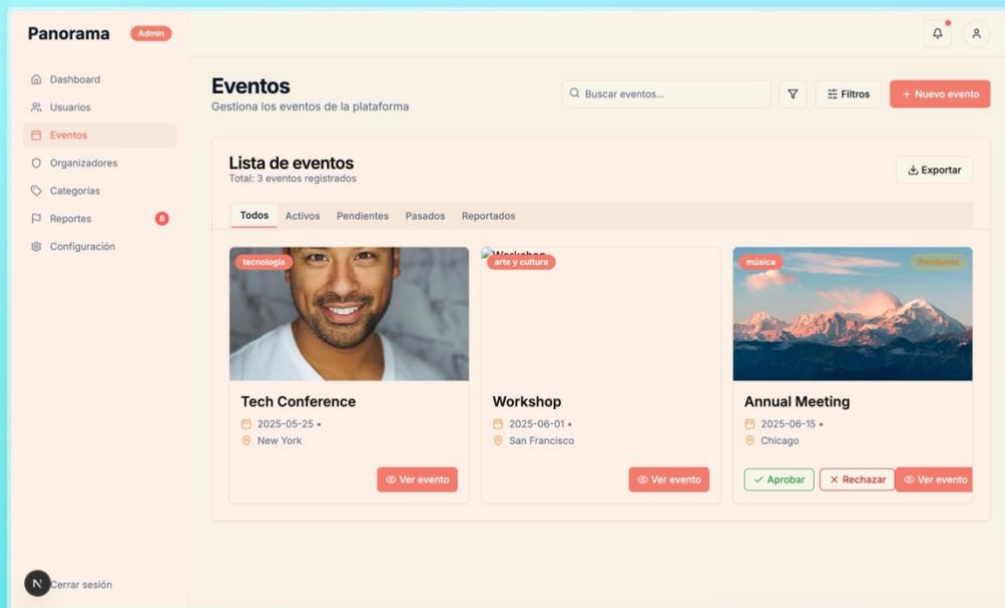
- **Descripción:** Esta es la vista del perfil organizador.
- **Funcionalidades:** En el perfil público del organizador se podrá visualizar el nombre del organizador, imagen tanto de logo como de portada, descripción, calificación, eventos publicados y etc.

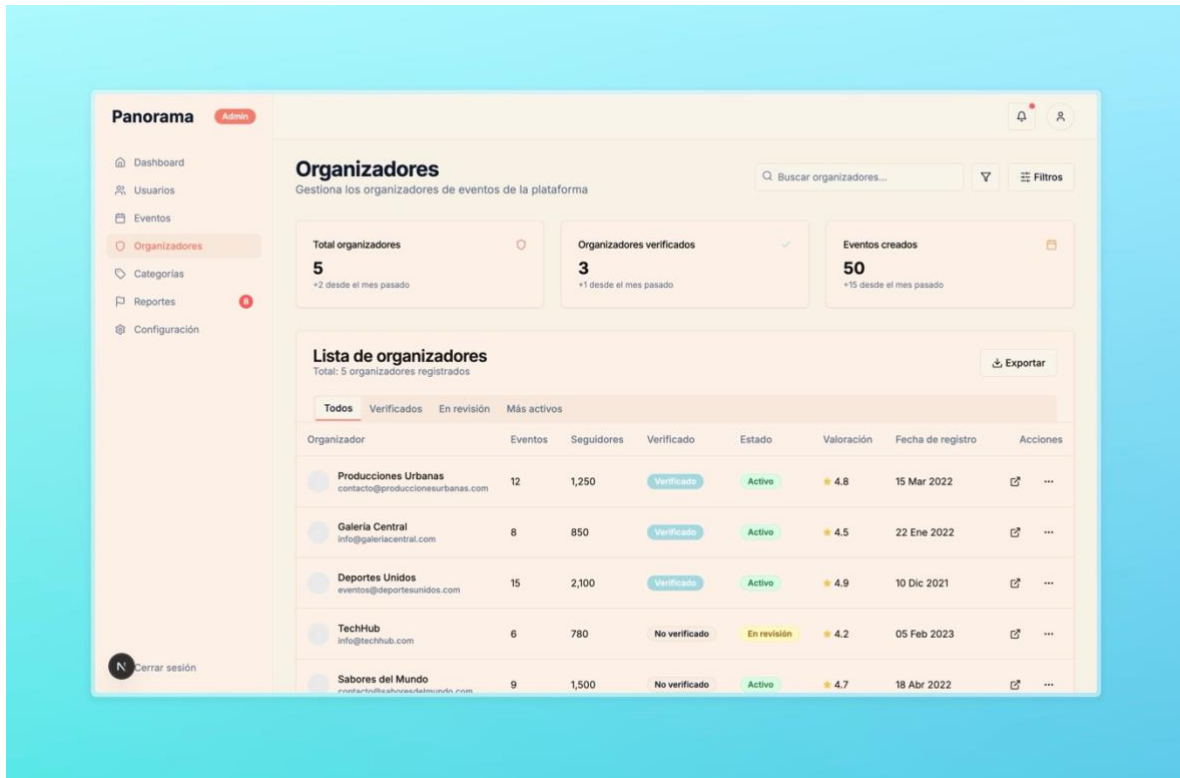


8. Dashboard administrador.

- **Descripción:** Esta son las vistas del Administrador y todas sus funcionalidades.
- **Funcionalidad:** las funcionalidades del administrador son varias y las más importantes como el panel principal, la lista de organizador activos, el gestor de usuarios, los eventos activos y pendientes a publicar y el chat con los organizadores.







9. Acceso al repositorio.

Aquí tiene acceso directo al repositorio de lo que sería el código Front-End para poder descargarlo y correrlo de manera local

<https://github.com/MoisesFigueroaDeveloper/panorama.git>