



Localizador: L7PKKV

J.AMADO.LAZARO

DNI ó DOC.ID: *****665F



Origen: MADRID P.ATOCHA

08/03/2025

09:00

Destino: CORDOBA

08/03/2025

11:00

Coche: 5

Plaza: 4B

AVLO 02096

S.O.V., S.R.C. e I.V.A. Incluidos N.I.F.: A86868189

TOTAL

15,00

€ IVA:

(10%) 1,37

€

Nº Billete: 7196101725311

BASICA

T.C.: 51638303****9581

Cierre del acceso al tren 2 minutos antes de la salida

30/11/2024 - 18:36

RENFE VIAJEROS S.M.E., S N.I.F.:A86868189

Avda. de Pío XII, 110. Madrid - 28036



Es importante llegar
rápido, pero es más
importante no dejar
a nadie atrás.

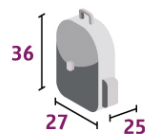


cero CO₂

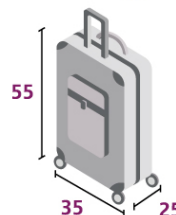
EXTRACTO DE LAS CONDICIONES DE VIAJE

- Este billete constituye su contrato de transporte, consérvelo hasta el final del viaje.
- Su billete es **NOMINATIVO**, por lo que se podrá solicitar un documento de identificación válido tanto en el Control de Acceso al tren como durante el viaje.
- Este billete no admite Cambio ni Anulación si no se ha adquirido el complemento correspondiente.
- Es obligatorio presentar los documentos que acrediten los descuentos.
- El embarque se inicia 30 minutos antes de la salida del tren y finaliza 2 minutos antes de la salida del tren.
- Equipaje de mano incluido en el billete:
 - 1 bolso de mano / mochila con unas dimensiones máximas de: 27x36x25 cm.
 - 1 maleta de cabina con unas dimensiones máximas de: 55x35x25 cm.
- Equipaje adicional (previa compra del complemento correspondiente y sujeto a disponibilidad de cupo):
 - Limitado a un equipaje adicional por billete, con unas dimensiones máximas de: 85x60x35 cm.
 - Los patines no eléctricos y bicicletas urbanas plegadas dentro de su funda, con una dimensión máxima de: 85x60x35 cm. o cuyas dimensiones no superen entre las tres 180 cm.
- Servicio cubierto por S.O.V. y S.R.C.
- Condiciones Generales de los Contratos de Transporte en www.renfe.com y www.avlorenfe.com

Para tu viaje en Avlo puedes llevar el siguiente equipaje incluido en el precio de tu billete:



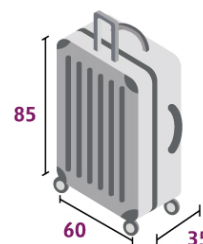
1 equipaje de mano (bolso, mochila, etc.) de dimensiones máximas: 27x36x25 cm., sin límite de peso.



1 maleta de cabina de dimensiones máximas: 55x35x25 cm., sin límite de peso.

Añade equipaje extra

Si necesitas añadir **1 equipaje adicional** de dimensiones más grandes, con un máximo de 85x60x35 cm., puedes hacerlo en el momento de la compra por 10 €, posteriormente online por 15€ o en la estación hasta 30 minutos antes de la salida de tu tren por 15€.



Mantenga la integridad de toda la hoja, sin cortar ninguna de las zonas impresas.



Localizador: L7PKKV

L.ALONSO.MOZO

DNI ó DOC.ID: *****922Z



Origen: MADRID P.ATOCHA

08/03/2025

09:00

Destino: CORDOBA

08/03/2025

11:00

Coche: 5

Plaza: 4A

AVLO 02096

S.O.V., S.R.C. e I.V.A. Incluidos N.I.F.: A86868189

TOTAL

15,00

€ IVA:

(10%) 1,37

€

Nº Billete: 7196101725329

BASICA

T.C.: 51638303****9581

Cierre del acceso al tren 2 minutos antes de la salida

30/11/2024 - 18:36

RENFE VIAJEROS S.M.E., S N.I.F.:A86868189

Avda. de Pío XII, 110. Madrid - 28036



Es importante llegar
rápido, pero es más
importante no dejar
a nadie atrás.

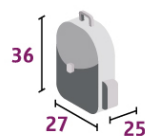


cero CO₂

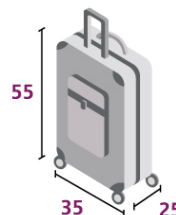
EXTRACTO DE LAS CONDICIONES DE VIAJE

- Este billete constituye su contrato de transporte, consérvelo hasta el final del viaje.
- Su billete es **NOMINATIVO**, por lo que se podrá solicitar un documento de identificación válido tanto en el Control de Acceso al tren como durante el viaje.
- Este billete no admite Cambio ni Anulación si no se ha adquirido el complemento correspondiente.
- Es obligatorio presentar los documentos que acrediten los descuentos.
- El embarque se inicia 30 minutos antes de la salida del tren y finaliza 2 minutos antes de la salida del tren.
- Equipaje de mano incluido en el billete:
 - 1 bolso de mano / mochila con unas dimensiones máximas de: 27x36x25 cm.
 - 1 maleta de cabina con unas dimensiones máximas de: 55x35x25 cm.
- Equipaje adicional (previa compra del complemento correspondiente y sujeto a disponibilidad de cupo):
 - Limitado a un equipaje adicional por billete, con unas dimensiones máximas de: 85x60x35 cm.
 - Los patines no eléctricos y bicicletas urbanas plegadas dentro de su funda, con una dimensión máxima de: 85x60x35 cm. o cuyas dimensiones no superen entre las tres 180 cm.
- Servicio cubierto por S.O.V. y S.R.C.
- Condiciones Generales de los Contratos de Transporte en www.renfe.com y www.avlorenfe.com

Para tu viaje en Avlo puedes llevar el siguiente equipaje incluido en el precio de tu billete:



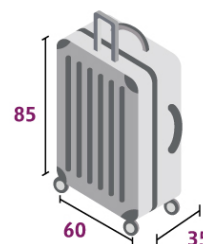
1 equipaje de mano (bolso, mochila, etc.) de dimensiones máximas: 27x36x25 cm., sin límite de peso.



1 maleta de cabina de dimensiones máximas: 55x35x25 cm., sin límite de peso.

Añade equipaje extra

Si necesitas añadir **1 equipaje adicional** de dimensiones más grandes, con un máximo de 85x60x35 cm., puedes hacerlo en el momento de la compra por 10 €, posteriormente online por 15€ o en la estación hasta 30 minutos antes de la salida de tu tren por 15€.



Mantenga la integridad de toda la hoja, sin cortar ninguna de las zonas impresas.



Localizador: L7PKKV

J.AMADO.LAZARO

DNI ó DOC.ID: *****665F



Origen: **CORDOBA** 10/03/2025 21:38
Destino: **MADRID P.ATOCHA** 10/03/2025 23:50
Coche: 2 Plaza: 5D **AVLO 02217**

S.O.V., S.R.C. e I.V.A. Incluidos N.I.F.: A86868189

TOTAL 7,00 € IVA: (10%) 0,64 €

Nº Billete: **7196101725337**

SUPERPRECIO T.C.: 51638303****9581

Cierre del acceso al tren 2 minutos antes de la salida

30/11/2024 - 18:36

RENFE VIAJEROS S.M.E., S N.I.F.:A86868189 Avda. de Pío XII, 110. Madrid - 28036



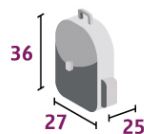
*Es importante llegar
rápido, pero es más
importante no dejar
a nadie atrás.*



EXTRACTO DE LAS CONDICIONES DE VIAJE

- Este billete constituye su contrato de transporte, consérvelo hasta el final del viaje.
- Su billete es **NOMINATIVO**, por lo que se podrá solicitar un documento de identificación válido tanto en el Control de Acceso al tren como durante el viaje.
- Este billete no admite Cambio ni Anulación si no se ha adquirido el complemento correspondiente.
- Es obligatorio presentar los documentos que acrediten los descuentos.
- El embarque se inicia 30 minutos antes de la salida del tren y finaliza 2 minutos antes de la salida del tren.
- Equipaje de mano incluido en el billete:
 - 1 bolso de mano / mochila con unas dimensiones máximas de: 27x36x25 cm.
 - 1 maleta de cabina con unas dimensiones máximas de: 55x35x25 cm.
- Equipaje adicional (previa compra del complemento correspondiente y sujeto a disponibilidad de cupo):
 - Limitado a un equipaje adicional por billete, con unas dimensiones máximas de: 85x60x35 cm.
 - Los patines no eléctricos y bicicletas urbanas plegadas dentro de su funda, con una dimensión máxima de: 85x60x35 cm. o cuyas dimensiones no superen entre las tres 180 cm.
- Servicio cubierto por S.O.V. y S.R.C.
- Condiciones Generales de los Contratos de Transporte en www.renfe.com y www.avlorenfe.com

Para tu viaje en Avlo puedes llevar el siguiente equipaje incluido en el precio de tu billete:



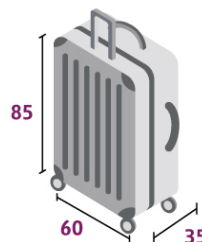
1 equipaje de mano (bolso, mochila, etc.) de dimensiones máximas: 27x36x25 cm., sin límite de peso.



1 maleta de cabina de dimensiones máximas: 55x35x25 cm., sin límite de peso.

Añade equipaje extra

Si necesitas añadir **1 equipaje adicional** de dimensiones más grandes, con un máximo de 85x60x35 cm., puedes hacerlo en el momento de la compra por 10 €, posteriormente online por 15€ o en la estación hasta 30 minutos antes de la salida de tu tren por 15€.



Mantenga la integridad de toda la hoja, sin cortar ninguna de las zonas impresas.



Localizador: L7PKKV

L.ALONSO.MOZO

DNI ó DOC.ID: *****922Z



Origen: CORDOBA

10/03/2025

21:38

Destino: MADRID P.ATOCHA

10/03/2025

23:50

Coche: 2

Plaza: 5C

AVLO 02217

S.O.V., S.R.C. e I.V.A. Incluidos N.I.F.: A86868189

TOTAL

7,00

€ IVA:

(10%) 0,64

€

Nº Billete: 7196101725345

SUPERPRECIO

T.C.: 51638303****9581

Cierre del acceso al tren 2 minutos antes de la salida

30/11/2024 - 18:36

RENFE VIAJEROS S.M.E., S N.I.F.:A86868189

Avda. de Pío XII, 110. Madrid - 28036



Es importante llegar
rápido, pero es más
importante no dejar
a nadie atrás.

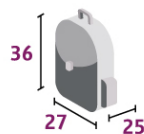


cero CO₂

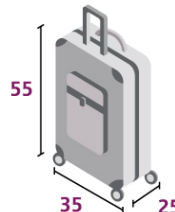
EXTRACTO DE LAS CONDICIONES DE VIAJE

- Este billete constituye su contrato de transporte, consérvelo hasta el final del viaje.
- Su billete es **NOMINATIVO**, por lo que se podrá solicitar un documento de identificación válido tanto en el Control de Acceso al tren como durante el viaje.
- Este billete no admite Cambio ni Anulación si no se ha adquirido el complemento correspondiente.
- Es obligatorio presentar los documentos que acrediten los descuentos.
- El embarque se inicia 30 minutos antes de la salida del tren y finaliza 2 minutos antes de la salida del tren.
- Equipaje de mano incluido en el billete:
 - 1 bolso de mano / mochila con unas dimensiones máximas de: 27x36x25 cm.
 - 1 maleta de cabina con unas dimensiones máximas de: 55x35x25 cm.
- Equipaje adicional (previa compra del complemento correspondiente y sujeto a disponibilidad de cupo):
 - Limitado a un equipaje adicional por billete, con unas dimensiones máximas de: 85x60x35 cm.
 - Los patines no eléctricos y bicicletas urbanas plegadas dentro de su funda, con una dimensión máxima de: 85x60x35 cm. o cuyas dimensiones no superen entre las tres 180 cm.
- Servicio cubierto por S.O.V. y S.R.C.
- Condiciones Generales de los Contratos de Transporte en www.renfe.com y www.avlorenfe.com

Para tu viaje en Avlo puedes llevar el siguiente equipaje incluido en el precio de tu billete:



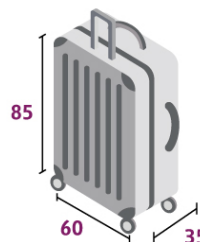
1 equipaje de mano (bolso, mochila, etc.) de dimensiones máximas: 27x36x25 cm., sin límite de peso.



1 maleta de cabina de dimensiones máximas: 55x35x25 cm., sin límite de peso.

Añade equipaje extra

Si necesitas añadir **1 equipaje adicional** de dimensiones más grandes, con un máximo de 85x60x35 cm., puedes hacerlo en el momento de la compra por 10 €, posteriormente online por 15€ o en la estación hasta 30 minutos antes de la salida de tu tren por 15€.



Mantenga la integridad de toda la hoja, sin cortar ninguna de las zonas impresas.