

MANUAL DE ESTILOS

ONDA MARE

2023

Javier Bernaola Navarro

Índice

1.COLORES.....	2
2.FUENTES.....	3
2.1 EN LA CABECERA.....	
2.2 EN LA BARRA DE NAVEGACION.....	
2.3 EN EL CUERPO.....	
2.4 EN EL FOOTER.....	
3. IMAGENES Y LOGO.....	4
3.1 EN LA CABECERA.....	
3.2 EN LA BARRA DE NAVEGACION.....	
3.3 EN EL CUERPO.....	
3.4 EN EL FOOTER.....	
4. ICONOS.....	7
4.1 EN LA CABECERA.....	
4.2 EN LA BARRA DE NAVEGACION.....	
4.3 EN EL CUERPO.....	
4.4 EN EL FOOTER.....	
5. ESTRUCTURA.....	8
5.1 EN LA CABECERA.....	
5.2 EN LA BARRA DE NAVEGACION.....	
5.3 EN EL CUERPO.....	
5.4 EN EL FOOTER.....	

1.COLORES



COLOR Y USO TIPOGRÁFICO DEL COLOR

Colores principales:

	#212529 R: 33 G: 37 B: 41		#05459B R: 5 G: 69 B: 155		#FFCA2C R: 255 G: 202 B: 44
NEGRO		AZUL		AMARILLO	

Esta es la relación de los principales colores de la web Onda Mare, están descritos por su color hexadecimal y sus valores en RGB.

Todos los textos de la web son de color blanco.

Debemos destacar que el color del texto se debe a su buen contraste con el negro predominante en el fondo de la página.

Para obtener la mayor legibilidad posible, se han tenido en cuenta tres propiedades de los estilos sobre el texto:

- Color: se mide en la web con valores hexagecimales.
- Tamaño: se mide en rem (unidad porcentual que depende del tamaño de la pantalla).
- Grosor: varía según la importancia del texto. Distinguimos normal y negrita.

Otros colores:

	#FFFFFF R: 255 G: 255 B: 255		#D40005 R: 212 G: 0 B: 5		#632906 R: 99 G: 41 B: 6
BLANCO		ROJO		MARRON	

Estos colores se utilizan sobre todo en diferentes imágenes o iconos distribuidos por la página

2. FUENTES

La web de la radio del mare utilizará en todo su contenido, la fuente Montserrat que ha sido descargada de Google Font e instalada en el proyecto.



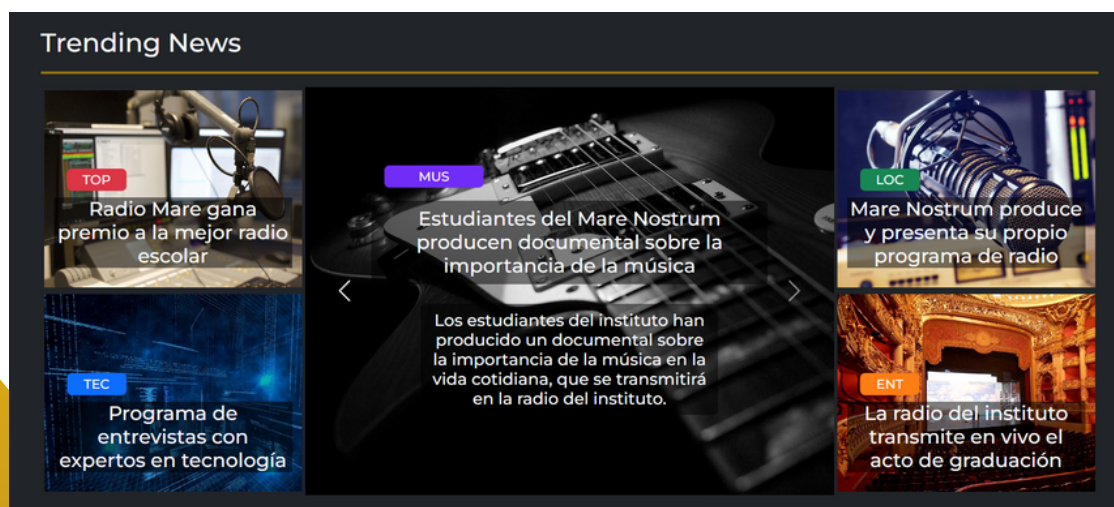
2.1 Cabecera y barra de navegación

Se utiliza Montserrat en toda la barra incluida la subseccion de categorias




2.3 Cuerpo

En el cuerpo tendremos durante todo el contenido la fuente Montserrat ya que se busca un texto claro que sea fácil de leer.



2.4 Pie de Página

El footer simplemente consta de texto en titulo de onda mare y en la barra de nombre de marca inferior

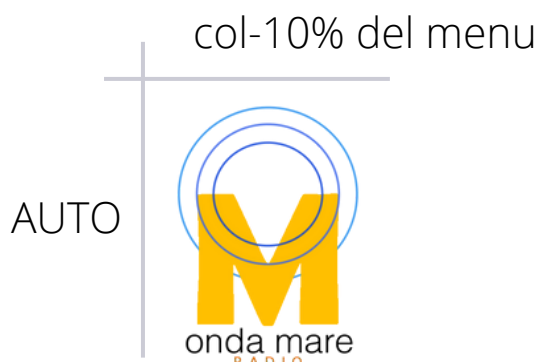


3.IMAGENES Y LOGO

Las imágenes y logos de la página han sido optimizadas en formato: png, jpg, jpeg.

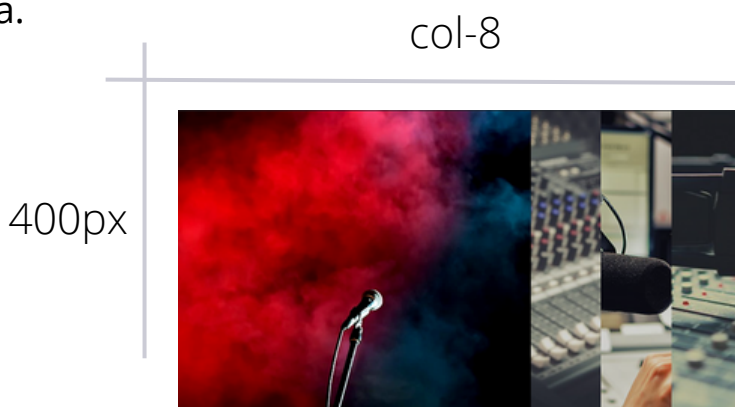
3.1 Cabecera y barra navegación

En la cabecera de la pagina nos encontramos con el logo.



3.2 Cuerpo

En el cuerpo nos encontramos diversas imágenes que acompañan a los textos explicativos de la emisora.



col-3

250px



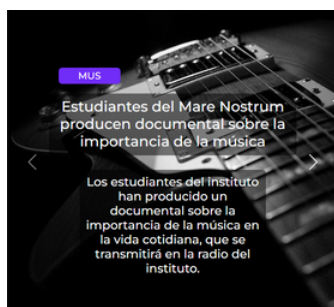
col-3

250px



col-6

400px



col-1

AUTO



col-1

AUTO



col-1

AUTO



col-6

AUTO



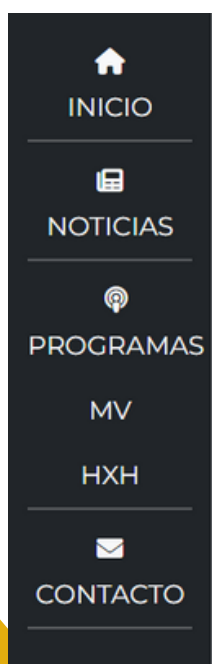
col-4

AUTO



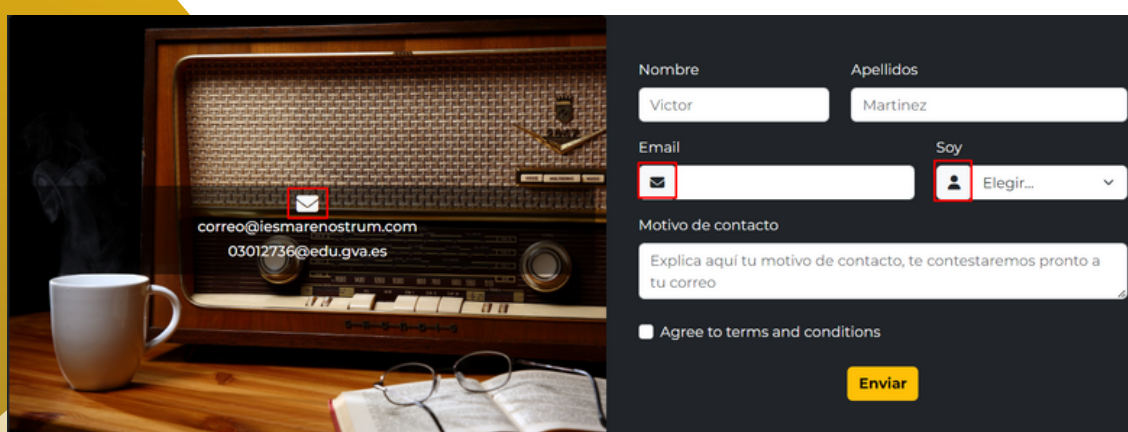
4. ICONOS

En esta página prácticamente nos encontramos con iconos tanto en el menú lateral, los iconos de cada elemento de la barra de navegación como en el footer incluyendo las redes sociales del instituto además de un par de iconos en el formulario de contacto.



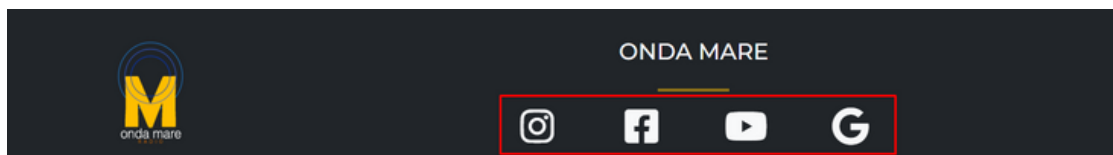
Cada uno de estos iconos no tiene un tamaño definido, simplemente varia en función del tamaño de la barra, adaptándose así a cualquier resolución de pantalla.

Formulario de contacto



Estos iconos tampoco tienen un tamaño predefinido sino que forman parte del formulario y del div que contiene la foto así que varían en función de estos

Formulario de contacto

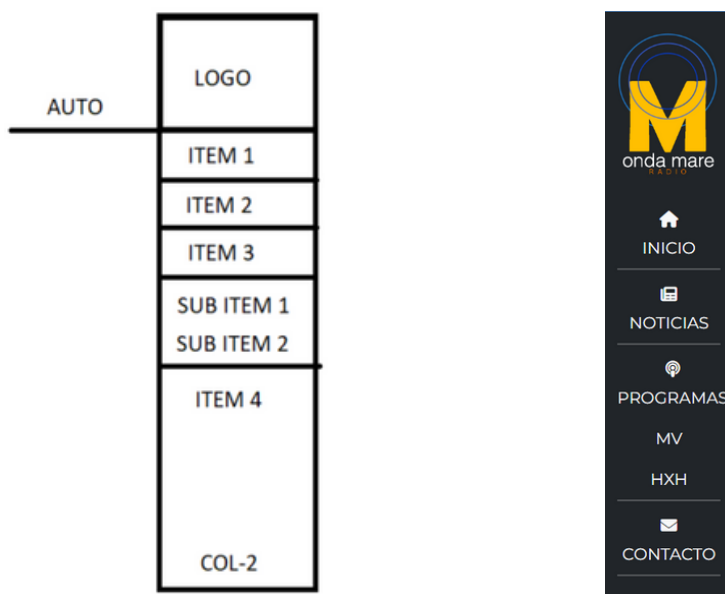


Estos iconos tienen asociados el tamaño mediante la clase de bootstrap fs con la medida 1 (la más grande) y gracias a que son iconos se puede modificar su tamaño así.

5. ESTRUCTURA

Esta página tiene una estructura vertical en la que la información se define de arriba abajo según su orden e importancia. A continuación se va a detallar la estructura de las diferentes partes de la web.

5.1 Cabecera

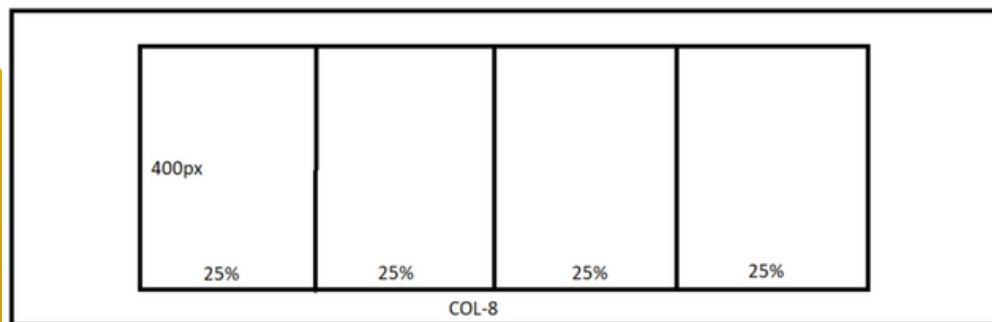
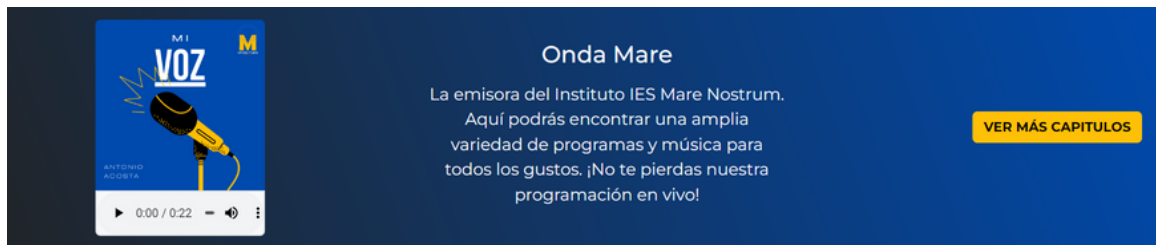



En la barra de navegación y cabecera nos encontramos con una estructura que siempre tiene de ancho 2/12 de la pantalla ya que hace de barra lateral y siempre se encuentra presente en la pagina.

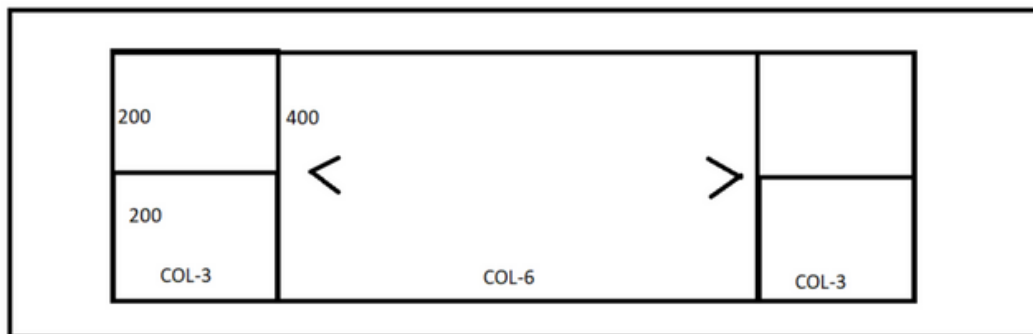
5.3 El cuerpo

En el cuerpo nos encontramos 4 secciones diferentes que se muestran seguidamente en el contenido del cuerpo.

Inicio



Noticias



Trending News

TOP

Radio Mare gana premio a la mejor radio escolar

TEC

La radio del instituto lanza su propia aplicación móvil

La radio del instituto acaba de lanzar su propia aplicación móvil, permitiendo a los oyentes escuchar la emisora en cualquier momento y lugar.

LOC

Mare Nostrum produce y presenta su propio programa de radio

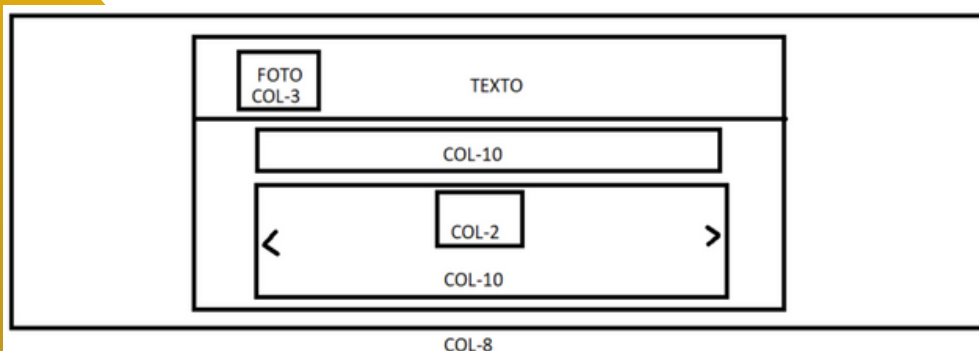
TEC

Programa de entrevistas con expertos en tecnología

ENT

La radio del instituto transmite en vivo el acto de graduación

Programas





MI VOZ
Antonio Acosta

El programa 'Mi Voz' es un espacio dedicado a la música y la cultura, conducido por el talentoso Antonio Acosta. En cada episodio, Antonio comparte su vasto conocimiento y pasión por la música, además de entrevistar a artistas y personalidades locales.




La música clásica: una joya inmortal
La música clásica en la radio del instituto: aprendiendo sobre los géneros clásicos

Formulario de contacto

FOTO COL-6	COL-5	COL-7
	COL-7	COL-5
	COL-12	
	COL-3	

Contáctanos



correo@iesmarenostrum.com
03012736@edu.gva.es

Nombre: Victor Apellidos: Martinez

Email: Soy: Elegir...

Motivo de contacto: Explica aqui tu motivo de contacto, te contestaremos pronto a tu correo

☐ Agree to terms and conditions

Enviar

5.4 El footer

LOGO COL-1	TEXTO
	ICONOS COL-8 col-10
TEXTO	