

### **ELEMENTOS A DISEÑAR EN LAS PAGINAS Y NAVEGACIÓN.**

DISEÑO: MENUS EN LA PARTE DERECHA + MENU EN LA PARTE SUPERIOR + CAJAS CON LA VISIÓN GENERAL.

NAVEGACIÓN: CADA MENU DE LA PARTE SUPERIOR DEBE MOSTRAR EL MENU DE LA DERECHA Y LA PARTE DE VISIÓN GENERAL CORRESPONDIENTE

PERFILADO:

SUPERADMIN → SE DEBEN MOSTRAR TODOS LOS MENUS.

ADMIN → SOLO SE MUESTRAN LOS MENÚS DE ALOJAMIENTO Y CONSUMO.

INQUININO → SOLO VERÁ EL MENÚ DEL USUARIO MOSTRADOS

MENU DE CLIENTE (SOLO LO PUDE VER EL SUPERADMIN)

The screenshot displays the SmartRent Systems dashboard. At the top, the header includes the 'Housing Space Solutions' logo, the 'SmartRent Systems' title, and navigation links for 'Clientes', 'Alojamientos', and 'Consumos'. The 'Clientes' link is circled in red. On the right side of the header, there is a user profile for 'Javier' and a 'Salir' button. On the left side, a sidebar menu is visible under the heading 'CLIENTES', containing links for 'Visión General', 'Gestión de Empresas', 'Planes de Empresas', 'Gestión de Servicios', and 'Configuración'. The 'Visión General' link is also circled in red. The main content area, titled 'Visión General' and 'GESTIÓN DE CLIENTES', features three cards: 'Gestión de Empresas' (Crear, editar y gestionar todas las empresas), 'Planes de Empresas' (Gestionar los planes y suscripciones), and 'Gestión de Servicios' (Configurar servicios disponibles). A large red rounded rectangle highlights the entire main content area.

**Housing Space Solutions**

SmartRent Systems

**Clientes** Alojamientos Consumos


Javier Salir


**CLIENTES**


- Visión General
- Gestión de Empresas
- Planes de Empresas
- Gestión de Servicios
- Configuración

## Visión General

### GESTIÓN DE CLIENTES

**Gestión de Empresas**  
Crea, edita y gestiona todas las empresas.

**Planes de Empresas**  
Gestionar los planes y suscripciones.

**Gestión de Servicios**  
Configurar servicios disponibles.

MENU DE ALOJAMIENTO (SOLO LO PUEDE VER EL SUPERADMIN Y EL ADMIN)

The screenshot displays the 'Housing Space Solutions' web application interface. At the top, the header includes the company logo, name, and navigation links for 'Clientes', 'Alojamiento' (highlighted with a red circle), 'Consumos', and a user profile 'Javier' with a 'Salir' (Logout) button.

The left sidebar contains the 'Alojamientos' menu, which is also highlighted with a red circle. It lists the following options:

- Visión General** (highlighted with a blue bar)
- ALOJAMIENTO** (category header)
- Gestión de Alojamiento**
- Gestión de Inquilinos**
- Historial de Ocupación**

The main content area, titled 'Visión General Alojamiento', features three management cards:

- Gestión de Alojamiento**: Crea, edita y gestiona todos tus alojamientos y sus habitaciones.
- Gestión de Inquilinos**: Gestiona el registro, la asignación y la baja de los inquilinos.
- Historial de Ocupación**: Visualiza el historial de ocupación de las habitaciones por mes.

MENU DE CONSUMO (SOLO LO PUEDE VER EL SUPERADMIN Y EL ADMIN)

The screenshot displays the 'SmartRent Systems' web application interface. The top navigation bar includes 'Clientes', 'Alojamientos', and 'Consumos' (highlighted with a red circle). The user profile 'Javier' and a 'Salir' button are also visible. The left sidebar shows the 'Consumos' menu (highlighted with a red circle) with sub-items: 'Visión General', 'CONSUMO DE USUARIOS' (Registros Estimados, Visor Consumo), 'FACTURAS SUMINISTROS' (Facturas Eléctricas, Liquidación de Facturas, Boletines de Facturas), and 'HUCHA SUMINISTROS' (Hucha Energética, Hucha de Energía, Hucha de Gas, Hucha de Agua, Fianza). The main content area is titled 'Visión General' and contains three sections: 'GESTIÓN DE CONSUMOS' (Registros Estimados, Visor Consumo), 'GESTIÓN DE FACTURACIÓN' (Facturas Eléctricas, Liquidación de Facturas, Boletines de Facturas), and 'GESTIÓN DE HUCHAS' (Hucha Energética). A large red rounded rectangle encompasses the 'Visión General' content area.

MENU DE USUARIO (LA CONFIGURACIÓN Y PERSONALIZACIÓN LO PUEDEN VER TODOS, EL CAMBIO DE PLAN SOLO EL SUPERADMIN Y EL ADMIN Y EL RESTO EL USUARIO ES DECIR EL CONSUMO, BOLETINES, SERVICIOS, INCIDENCIAS Y ENCUESTAS.

The screenshot displays the SmartRent Systems web application interface. The top navigation bar includes the 'Housing Space Solutions' logo, the 'SmartRent Systems' title, and links for 'Clientes', 'Alojamientos', 'Consumos', and a user profile labeled 'Javier' with a 'Salir' (Logout) button. A red circle highlights the 'Javier' user profile, with a red line connecting it to the user menu dropdown.

The left sidebar contains a menu with the following items:

- Visión General (highlighted with a red rounded rectangle)
- Consumos
- Boletines
- Servicios
- Incidencias
- Encuestas
- Configuración
- Personalización

The main content area, titled 'Visión General', features six dashboard cards:

- Consumos Energéticos
- Boletines Energéticos
- Servicios Contratados
- Registro de Incidencias
- Encuestas: Tu Opinión importa
- (Empty card with a clock icon)

The user menu dropdown, triggered by the 'Javier' profile, shows the following options:

- Javier Leal (@javierlealmora)
- Cambiar a un plan superior
- Ayuda >
- Cerrar sesión