

INTERNACIONAL DIVERSIFICADO

INFORMATIVO MENSUAL DE RENTABILIDAD

julio 2015

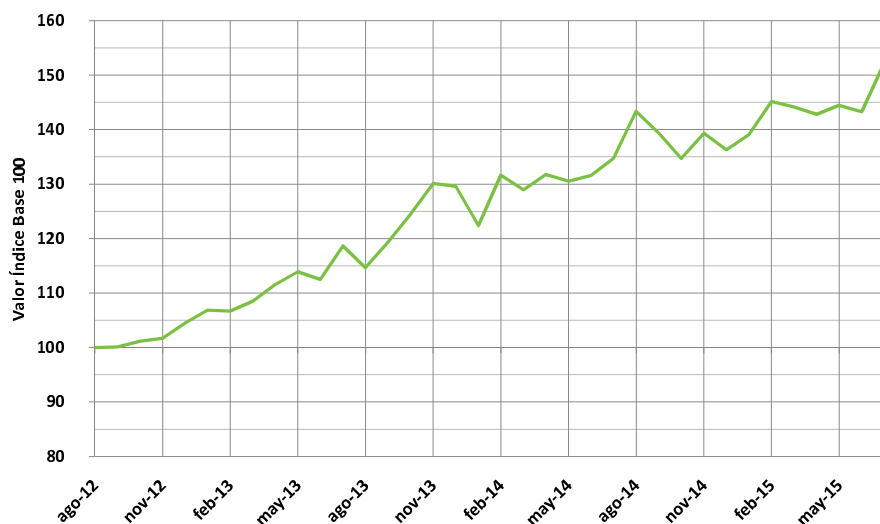
OBJETIVO

Su objetivo es invertir diversificadamente en instrumentos de capitalización (renta variable) internacional.

RENTABILIDAD REAL BRUTA DE LA MODALIDAD DE INVERSIÓN

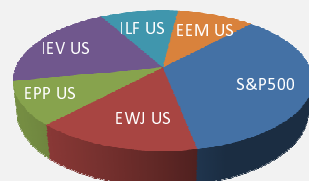
Año Anterior	Último Mes	Últimos 12 Meses	Acumulado Año
7,8%	5,1%	10,1%	10,6%

EVOLUCIÓN HISTÓRICA (últimos 3 años)

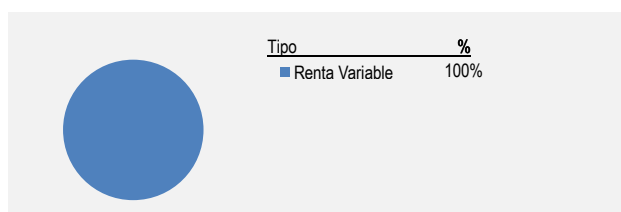


COMPOSICIÓN DE LA MODALIDAD DE INVERSIÓN

INDICADORES FIN.	COD.	%
EEUU	S&P500	35,0%
Japón	EWJ US	15,0%
Asiático Emergente	EPP US	10,0%
Europa	IEV US	20,0%
Latinoamericano	ILF US	10,0%
Emergente	EEM US	10,0%



DISTRIBUCIÓN EN TIPO DE RENTA



DISTRIBUCIÓN GEOGRÁFICA



DESCRIPCIÓN INDICADORES FINANCIEROS DE LA MODALIDAD DE INVERSIÓN

- SPX IND: EEUU, Standard and Poor's 500: Índice que muestra el rendimiento de las 500 empresas más grandes de EE.UU.
- EWJ US: Japón, iShares MSCI Japan Index Fund, fondo que invierte en las acciones más representativas del mercado japonés.
- EPP US: Asiático Emergente, iShares MSCI Pacific Ex-Japan Index Fund, fondo que invierte en las acciones más representativas de los mercados de Australia, Hong Kong, Nueva Zelanda y Singapur.
- IEV US: Europa, iShares S&P Europe 350 Index Fund, fondo que invierte en acciones de los principales mercados europeos.
- ILF US: Latinoamericano, iShares S&P Latin America 40 Index Fund, fondo que invierte en las acciones más representativas de México, Perú, Colombia, U.S.A., Brasil y Chile.
- EEM US: Emergente, iShares MSCI Emerging Markets Index Fund, fondo que invierte en acciones de Corea del Sur, Sudáfrica, Brasil, Taiwán, China y México.

PERFIL INVERSIONISTA

Perfil: Agresivo

Dirigido a: personas de mayor tolerancia al riesgo y volatilidad de sus inversiones, ya que invierte en instrumentos de renta variable local y/o extranjera. Se recomienda a personas con un horizonte de inversión de largo plazo y a quienes comienzan tempranamente a ahorrar.

Horizonte Inversión: Largo Plazo

Tolerancia al Riesgo: Alta

1	2	3	4	5	6	7	8
---	---	---	---	---	---	---	---

CANALES DE CONTACTO

Para mayor información contacta a tu Ejecutivo de Seguros e Inversiones, llámanos al 800 22 0808 o por favor escríbenos a corpvida@corpvida.cl

- La rentabilidad real considera rentabilidades en moneda de origen del índice financiero más la corrección a moneda nacional.
- La rentabilidad o ganancia obtenida en el pasado por esta modalidad de inversión, no garantiza que ella se repita a futuro.
- La rentabilidad representada es el comportamiento de la modalidad de inversión que no necesariamente es igual a las rentabilidades aplicadas a su póliza.
- Infórmese por la existencia de costos asociados a las rentabilidades brutas obtenidas por la modalidad de inversión en el artículo IV. Rentabilidad de la modalidad de inversión acumuladas en su póliza de seguro.
- Modalidad de inversión que forma parte de nuestra cartera de modalidades de inversión aplicadas a los productos CorpFuturo, CorpFuturo 57bis, PreviCorp, PreviCorp Full Ahorro, PreviCorp Full Ahorro II, PlanningCorp+.
- El propósito de esta comunicación es sólo informativo y, por consiguiente, no puede entenderse, bajo ninguna circunstancia, que CorpVida asuma responsabilidad alguna en relación a cualquier tipo de operación que el cliente realice o pretenda realizar sobre la base de los conceptos a los que este comunicado se refiere.