



A EMATER/RS-ASCAR realiza sistematicamente o "**Acompanhamento de Preços Recebidos pelos Produtores do RS**". Essa pesquisa engloba alguns produtos agropecuários considerados importantes para o Rio Grande do Sul.

OBJETIVO: Captar e divulgar, semanalmente, os preços médios recebidos pelos produtores.



COTAÇÕES AGROPECUÁRIAS



COMPARAÇÃO ENTRE OS PREÇOS DA SEMANA
E PREÇOS ANTERIORES



RELATÓRIO SEMANAIS POR MUNICÍPIO



SAZONALIDADE

**ACOMPANHAMENTO DE PREÇOS RECEBIDOS
PELOS PRODUTORES DO RS**

Semana de: 08 a 12/10/2018

Produtos	Unidade	Preços em R\$		
		Mínimo	Médio	Máximo
Arroz em Casca	50 kg	41,00	44,13	48,00
Feijão	60 kg	100,00	139,72	190,00
Milho	60 kg	35,00	37,55	42,00
Soja	60 kg	77,00	80,26	86,00
Sorgo	60Kg	26,36	28,92	30,40
Trigo	60 kg	40,00	41,15	42,50
Boi para Abate	kg vivo	4,40	4,67	4,90
Búfalo	Kg vivo	3,50	3,91	4,50
Cordeiro para Abate	kg vivo	5,50	6,41	7,80
Suíno Tipo Carne	kg vivo	2,80	3,06	3,50
Vaca para Abate	kg vivo	3,67	3,90	4,20
Leite (valor líquido recebido)	Litro	1,00	1,26	1,44

Fonte: EMATER/RS-ASCAR. <http://www.emater.tche.br>

COMPARAÇÃO ENTRE OS PREÇOS DA SEMANA E PREÇOS ANTERIORES

Produtos	Unidade	Semana Atual	Semana Anterior	Mês Anterior	Ano Anterior	Médias dos Valores da Série Histórica – 2013/2017	
		11/10/2018	04/10/2018	13/09/2018	12/10/2017	GERAL	OUTUBRO
1. Arroz em Casca	50 kg	44,13	44,45	43,72	41,19	45,79	46,15
2. Feijão	60 kg	139,72	139,38	133,16	148,88	189,96	185,75
3. Milho	60 kg	37,55	38,16	37,70	28,41	32,03	31,86
4. Soja	60 kg	80,26	81,67	80,24	68,48	76,42	76,03
5. Sorgo	60kg	28,92	29,19	28,92	22,50	27,94	27,05
6. Trigo	60 kg	41,15	42,20	42,19	33,72	38,18	38,05
7. Boi para Abate	kg vivo	4,67	4,65	4,71	5,16	5,39	5,12
8. Vaca para Abate	kg vivo	3,90	3,88	3,98	4,41	4,81	4,54
9. Cordeiro para Abate	kg vivo	6,41	6,38	6,30	6,71	5,72	5,84
10. Suíno Tipo Carne	kg vivo	3,06	3,05	3,10	3,74	4,00	4,08
11. Leite (valor líquido recebido)	litro	1,26	1,26	1,28	1,10	1,11	1,15
		08/10-12/10	01/10-05/10	10/09-14/09	9/10-13/10		

Fonte: Elaboração: EMATER/RS-ASCAR. Gerência de Planejamento / Núcleo de Informações e Análises (NIA). Índice de correção: IGP-DI (FGV).

NOTA: Semana Atual, Semana Anterior e Mês Anterior são preços correntes. Ano Anterior e Médias dos Valores da Série Histórica, são valores corrigidos. Média Geral é a média dos preços mensais do quinquênio 2013-2017 corrigidos. A última coluna é a média, para o mês indicado, dos preços mensais, corrigidos, da série histórica 2013-2017.

Municípios	Leite (litro)	Sorgo (sc/60kg)	Suíno Tipo Carne (kg vivo)	Arroz em Casca (sc/50 kg)	Boi para Abate (kg vivo)	BUFALO (kg/vivo)	Cordeiro para Abate (kg vivo)	Milho (sc/60 kg)	Soja (sc/60 kg)	Vaca para Abate (kg vivo)	Trigo (sc/60 kg)	Feijão (sc/60 kg)
26. Coxilha								36,50			41,00	
27. Cruz Alta								38,00	81,00		41,00	130,00
28. Cruzeiro do Sul								41,00	78,50			
29. Dom Feliciano												
30. Dom Pedrito					4,70		5,50		82,00	4,00		
31. Doutor Maurício Cardoso	1,44							36,00				
32. Encruzilhada do Sul				41,00	4,90		6,80	38,00	83,00	4,00	41,00	150,00
33. Entre Rios do Sul												
34. Entre-Ijuís											41,00	
35. Erechim	1,23		2,80					35,00	79,50		41,00	
36. Esmeralda												
37. Espumoso			3,50						79,00		41,00	
38. Frederico Westphalen	1,15		3,10		4,90			36,00	77,00	4,20	41,00	135,00
39. Garruchos				41,80								
40. Giruá								36,00				
41. Ibiraiaras	1,43											120,00
42. Ijuí			2,80					37,00	78,50		42,00	
43. Ipê								38,00				190,00
44. Iraí												
45. Itaqui				43,52				35,00				
46. Jaguarão					4,60		6,50		78,00	3,80	40,00	
47. Joia												
48. Júlio de Castilhos												
49. Lagoa Vermelha	1,28				4,90			38,00	79,00	3,80	42,00	120,00
50. Lajeado												
51. Marau	1,22		3,15					36,50	78,50		41,00	

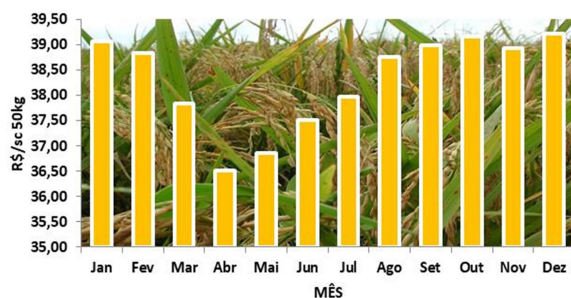
RELATÓRIO DE PREÇOS SEMANAIS RECEBIDOS

Período 8 a 12/10/2018

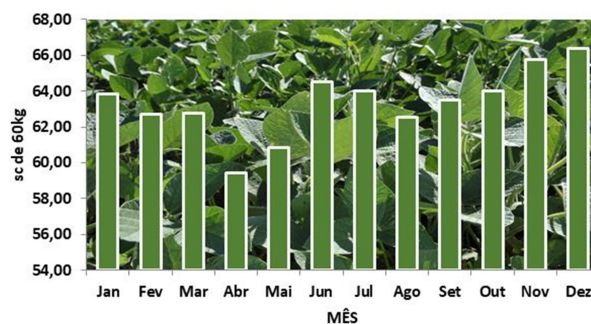
Municípios	Leite (litro)	Sorgo (sc/60kg)	Suíno Tipo Carne (kg vivo)	Arroz em Casca (sc/50 kg)	Boi para Abate (kg vivo)	BUFALO (kg/vivo)	Cordeiro para Abate (kg vivo)	Milho (sc/60 kg)	Soja (sc/60 kg)	Vaca para Abate (kg vivo)	Trigo (sc/60 kg)	Feijão (sc/60 kg)
52. Morrinhos do Sul												
53. Mostardas				48,00			7,80					
54. Muitos Capões								36,50	78,50		41,00	
55. Nova Bassano								35,00				
56. Nova Palma												130,00
57. Palmeira das Missões	1,20				4,80			36,00	77,00	3,80	41,00	
58. Passo Fundo	1,23							37,00	78,50		42,00	
59. Pedras Altas												
60. Pelotas	1,12			47,50	4,72				84,00	3,92		
61. Pinhal Grande								38,00				130,00
62. Pinheiro Machado												
63. Piratini												
64. Quatro Irmãos								35,00	81,00			
65. Rio Grande	1,00											
66. Rio Pardo				42,50		4,50			81,50			
67. Roca Sales								42,00	79,00			
68. Rolante												
69. Santa Bárbara do Sul												
70. Santa Cruz do Sul				47,00				38,00				
71. Santa Maria	1,29			42,00	4,80	4,00		38,00	79,50	4,09		130,00
72. Santa Rosa	1,40		2,80			4,50						
73. Santa Vitória do Palmar				45,20								
74. Santana do Livramento					4,65		6,40			3,90		
75. Santiago					4,70		6,20			4,00		
76. Santo Antônio da Patrulha				48,00	4,90	4,00				3,80		180,00
77. Santo Antônio das Missões					4,70	4,00	7,00			4,00	41,00	

Municípios	Leite (litro)	Sorgo (sc/60kg)	Suíno Tipo Carne (kg vivo)	Arroz em Casca (sc/50 kg)	Boi para Abate (kg vivo)	BUFALO (kg/vivo)	Cordeiro para Abate (kg vivo)	Milho (sc/60 kg)	Soja (sc/60 kg)	Vaca para Abate (kg vivo)	Trigo (sc/60 kg)	Feijão (sc/60 kg)
78. Santo Augusto	1,40							37,00			42,00	130,00
79. Santo Cristo												
80. São Borja				45,15	4,60	3,50	6,00	37,00	77,00	4,00		
81. São Gabriel		30,40		44,00	4,45	3,70	6,20		82,00	3,70	41,00	
82. São José do Ouro												
83. São Lourenço do Sul												120,00
84. São Luiz Gonzaga	1,10			45,00				40,00	83,00			175,00
85. São Miguel das Missões									77,50		40,00	
86. São Pedro do Sul												100,00
87. São Sepé												
88. Seberi								37,00				
89. Sertão								36,50	80,50		41,00	
90. Sobradinho								36,50				135,00
91. Taquari												
92. Teutônia	1,32				4,50			41,00		3,80		
93. Torres												
94. Tupanciretã	1,20								79,50		42,50	
95. Uruguaiana				43,00	4,60		6,30			3,80		
96. Vacaria								42,00	83,00			125,00
97. Venâncio Aires								40,00				
98. Vicente Dutra												
MÉDIA	1,26	28,92	3,06	44,13	4,67	3,91	6,41	37,55	80,26	3,90	41,15	139,72
MÍNIMO	1,00	26,36	2,80	41,00	4,40	3,50	5,50	35,00	77,00	3,67	40,00	100,00
MÁXIMO	1,44	30,40	3,50	48,00	4,90	4,50	7,80	42,00	86,00	4,20	42,50	190,00

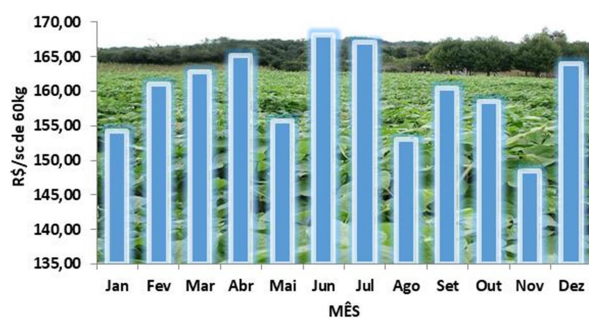
ARROZ




SOJA



FEIJÃO



MILHO



TRIGO

