


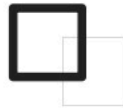



Стартовый экран — таббар с двумя вкладками.


На **первой вкладке** — коллекция случайных фотографий с Unsplash.
Вверху строка поиска по фотографиям с Unsplash. При нажатии на ячейку пользователь попадает на экран подробной информации.

На **второй вкладке** — таблица со списком любимых фотографий,
в ячейке миниатюрка фотографии и имя автора.
При нажатии на ячейку — переход в экран подробной информации.





Экран подробной информации содержит в себе фотографию, имя автора, дату создания, местоположение и количество скачиваний.



Также экран содержит кнопку, нажатие на которую может добавить фотографию в список любимых фотографий и удалить из него.

При желании можно сделать этот список редактируемым.



Ссылка на API - <https://unsplash.com/documentation>





1. Всю вёрстку приложения делайте кодом, без xib и storyboard
2. Не используйте SnapKit, верстать нужно только через Auto Layout
3. Не используйте SwiftUI
4. Используйте как минимум одну стороннюю библиотеку Cocoa Pods (кроме Unsplash Photo Picker for iOS и прочие подобные для работы с Unsplash)
5. Должен быть как минимум один алерт
6. На задачу должно уйти до 16 часов (2 рабочих дня)

