

Manual de Marca

Arquitectos e Ingenieros Asociados (AIA)

La Voz de tu Marca

La voz de AIA es clara, confiable e inspiradora. Refleja 75 años de experiencia liderando arquitectura, ingeniería y construcción con soluciones sostenibles, eficientes e innovadoras. Construimos con **+CERTEZA**, integrando tecnología, talento y visión a largo plazo. Actuamos con honestidad, respeto y excelencia, dejando una huella positiva en las personas, los proyectos y el entorno. Somos progreso que se construye con propósito.

Fuentes Tipográficas

Montserrat

Aa

Usa Montserrat solo en **títulos, cifras o llamados visuales** como redes e infografías. Aplicar en pesos SemiBold o Bold.

Inter

Aa

Usa Inter para **textos, informes y piezas internas**. Es sobria, clara y legible. Aplicar en pesos Regular o Medium.

Reglas de Uso


- Máximo 2 fuentes por pieza.
- Prioriza legibilidad, orden y jerarquía.
- Evita abusar de mayúsculas, estilos o tamaños muy pequeños.
- La tipografía también comunica la forma en que hacemos las cosas.

Paleta de Colores

Guía de Uso General

Usa el **verde AIA** para lo corporativo y cultural, **naranja** para construcción, **azul** para arquitectura y **verde agua** para proyectos. Combina siempre con neutros: blanco, grises o arenas. No satures. Máximo dos colores principales por pieza. Usa acentos suaves (salvia, beige) en fondos, botones o gráficas. Prioriza claridad, orden y jerarquía visual. Evita sombras y degradados. Prefiere fondos blancos y estilo limpio. Asegura coherencia visual. Usa los colores con intención y propósito. Menos es más.


Corporativo (Verdes AIA)




Principal
#1a5633



Medio
#2e7d57




Claro
#a7d5c1




Muy Claro
#ddefe6


Construcción




Principal
#b55211



Medio
#e87722




Claro
#f4ad77




Muy Claro
#fbe4d3


Arquitectura




Principal
#4a81bd



Medio
#7da5d3




Claro
#b1cae6




Muy Claro
#e6f0fa


Proyectos




Principal
#00a499



Medio
#5ec9bd



Claro
#ace5e0



Muy Claro
#e3f9f7

Alertas (Rojos)




Crítico
#c62828



Alto
#e53935



Medio
#ef9a9a



Fondo
#fdecec

Advertencias (Amarillos)




Crítico
#f9a825



Alto #ffca28



Medio
#ffe082




Fondo
#fff8e1

Neutros




Blanco
#ffffff



Gris Claro
#d8d8d6




Gris Medio
#a0a0a0



#1c1c1e


Acentos / Contraste



Arena
#eeeace



Salvia
#cde1d6



Beige
#ede8e1



Piedra
#ddd8cc

Uso en Gráficas

Reglas para Gráficas

Usa el color de cada línea: **verde AIA** para lo corporativo, **naranja** para construcción, **azul** para arquitectura y **verde agua** para proyectos. En cada gráfica, aplica el tono principal para datos clave, medios para comparativos y claros para fondo o contexto. No mezcles colores de líneas distintas. Usa máximo 4 colores por visual. Asegura contraste. No uses blanco ni negro. El color debe informar, no decorar. Mantén orden, jerarquía y consistencia visual.