



Localizador: **GW923U**



S. BERMEJO

DNI ó DOC.ID: \*\*\*\*\*741J

Origen: **ZARAGOZA-DELICI**

27/08/2024 ⌚ 21:45

Destino: **MADRID P.ATOCHA**

27/08/2024 ⌚ 23:12

🚗 Coche: 2

🚶 Plaza: 9B

**AVLO 06310**

S.O.V., S.R.C. e I.V.A. Incluidos N.I.F.: A86868189

**TOTAL**

**19,00**

€ IVA:

(10%) 1,73

€

Nº Billete: **7046601643896**

BASICA

T.C.: 53552215\*\*\*\*9393

Cierre del acceso al tren 2 minutos antes de la salida

18/08/2024 - 15:09

RENFE VIAJEROS S.M.E., S N.I.F.:A86868189

Avda. de Pío XII, 110. Madrid - 28036



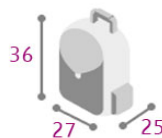
*Es importante llegar  
rápido, pero es más  
importante no dejar  
a nadie atrás.*



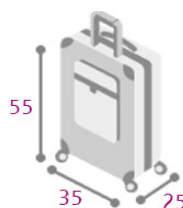
#### EXTRACTO DE LAS CONDICIONES DE VIAJE

- Este billete constituye su contrato de transporte, consérvelo hasta el final del viaje.
- Su billete es **NOMINATIVO**, por lo que se podrá solicitar un documento de identificación válido tanto en el Control de Acceso al tren como durante el viaje.
- Este billete no admite Cambio ni Anulación si no se ha adquirido el complemento correspondiente.
- Es obligatorio presentar los documentos que acrediten los descuentos.
- El embarque se inicia 30 minutos antes de la salida del tren y finaliza 2 minutos antes de la salida del tren.
- Equipaje de mano incluido en el billete:
  - 1 bolso de mano / mochila con unas dimensiones máximas de: 27x36x25 cm.
  - 1 maleta de cabina con unas dimensiones máximas de: 55x35x25 cm.
- Equipaje adicional (previa compra del complemento correspondiente y sujeto a disponibilidad de cupo):
  - Limitado a un equipaje adicional por billete, con unas dimensiones máximas de: 85x60x35 cm.
  - Los patines no eléctricos y bicicletas urbanas plegadas dentro de su funda, con una dimensión máxima de: 85x60x35 cm. o cuyas dimensiones no superen entre las tres 180 cm.
- Servicio cubierto por S.O.V. y S.R.C.
- Condiciones Generales de los Contratos de Transporte en [www.renfe.com](http://www.renfe.com) y [www.avlorenfe.com](http://www.avlorenfe.com)

Para tu viaje en Avlo puedes llevar el siguiente equipaje incluido en el precio de tu billete:



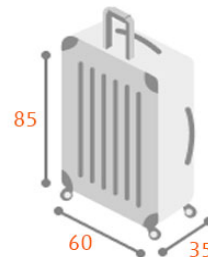
**1 equipaje de mano** (bolso, mochila, etc.) de dimensiones máximas: 27x36x25 cm., sin límite de peso.



**1 maleta de cabina** de dimensiones máximas: 55x35x25 cm., sin límite de peso.

#### Añade equipaje extra

Si necesitas añadir **1 equipaje adicional** de dimensiones más grandes, con un máximo de 85x60x35 cm., puedes hacerlo en el momento de la compra por 10€, posteriormente online por 15€ o en la estación hasta 30 minutos antes de la salida de tu tren por 30€.



Mantenga la integridad de toda la hoja, sin cortar ninguna de las zonas impresas.