



The world's leading social trading network

平台操作指南

目錄

CONTENTS

1 [選擇交易產品](#)

2 [查看產品詳情](#)

3 [如何開倉](#)

4 [查看我的投資](#)

5 [查看歷史交易記錄](#)


6 [設置掛單](#)

7 [查看掛單](#)

8 [複製跟單](#)

9 [幫助](#)

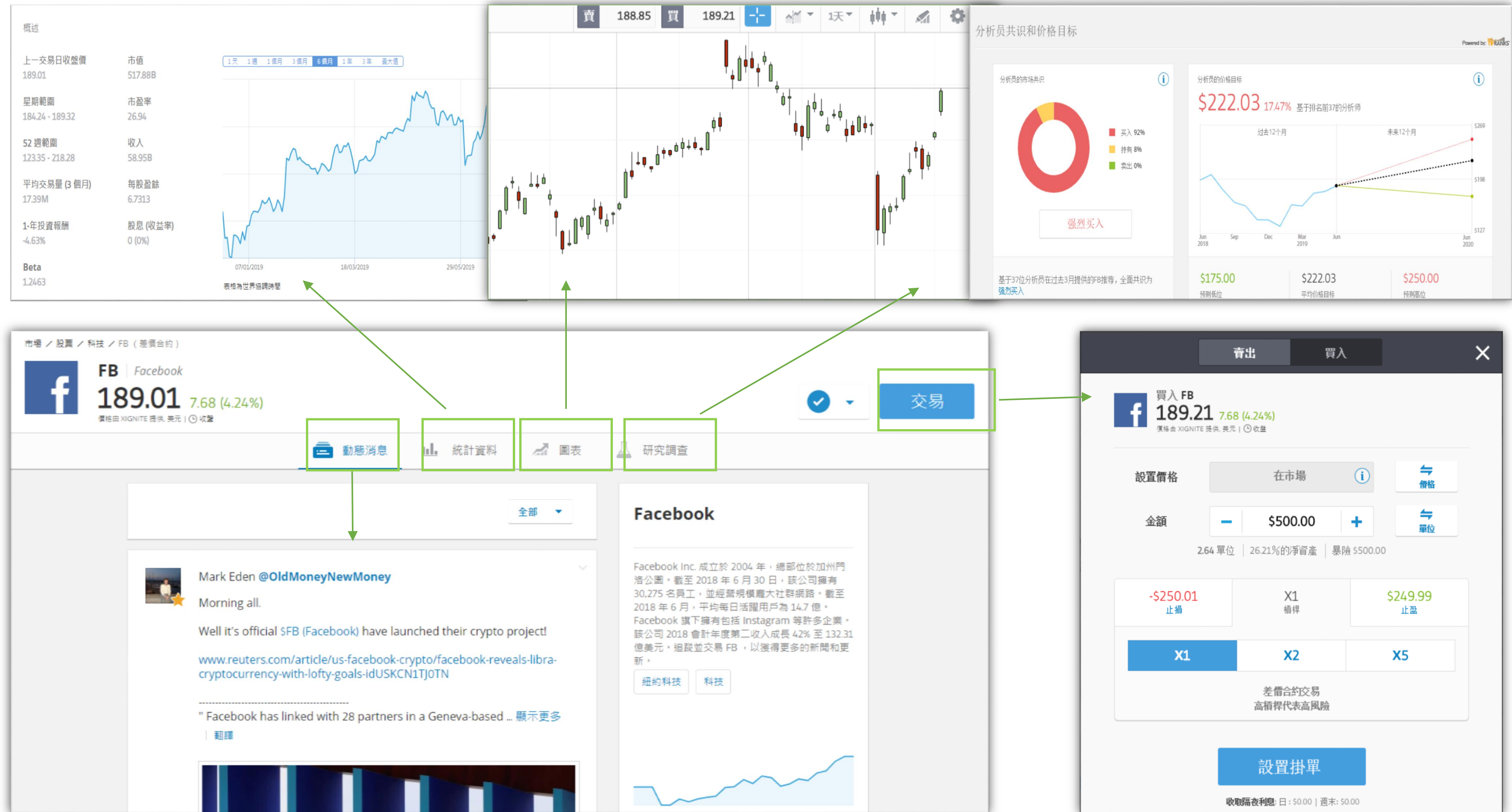
1 選擇交易產品



方法

1. 點擊左側導航欄裡的“交易產品”，選擇您要交易的產品並點擊。
2. 點擊任意頁面上方的搜索欄裡，輸入您想要交易的產品選擇並點擊交易或者回車。

2 查看產品詳情



3 如何开仓

1 賣出

買入

×

Tencent 騰訊

買入 0700.HK

336.30 7.20 (2.19%)

價格由 XIGNITE 提供, 港元 | 開盤

2 交易

金額

3

-\$500.00

+

單位

11.65 單位 | 26.19%的淨資產 | 暴險 \$500.00

5 -\$250.00 止損

4 X1 槓桿

5 \$250.00 止盈

X1

X2

X5

差價合約交易

高槓桿代表高風險

6 開立交易

7 收取隔夜利息: 日: \$0.00 | 週末: \$0.00

-\$250.00 止損

X1 槓桿

\$250.00 止盈

價格

-

504.14

+

金額

您倉位金額的50.00%

無止盈

-\$250.00 止損

X1 槓桿

\$250.00 止盈

價格

-

167.96

+

金額

您倉位金額的50.00%

☐ 追蹤止損 ⓘ

注: 追蹤止損又稱為移動止損, 旨在保護獲利, 即只要價格朝著有利的方向發展, 就保持持倉並繼續獲利, 但如果價格改變方向, 則平倉。

1. 選擇交易方向
2. 選擇交易類型
3. 輸入交易金額
4. 點擊槓桿，選擇您將使用的槓桿倍數
5. 設置止盈止損，點擊即可編輯，若不設置，默認交易金額的50%
6. 點擊開立交易
7. 該倉位將會收取或給予的隔夜利息

4 查看我的投資

市場 (5)	單位	平均開倉率	投資	盈虧(\$)	盈虧(%)	淨值	賣出	買入
BTC	0.02 買入	6068.09	\$100.00	\$50.07	50.07%	\$150.07	賣 9106.55	買 9174.92
CADCHF	7,952.83 賣出	0.7463	\$200.00	\$27.93	13.97%	\$227.93	賣 0.7424	買 0.7428
CARA Cara Therapeutics	86.97 賣出	20.12	\$350.00	\$21.99	6.28%	\$371.99	賣 19.82	買 19.87
TRX	2,912.42 買入	0.0275	\$80.00	\$14.07	17.59%	\$94.07	賣 0.0323	買 0.0323
MIOTA	187.65 買入	0.5329	\$100.00	-\$19.93	-19.93%	\$80.07	賣 0.4267	買 0.4331

1. 交易開立成功之後可以到“我的投資” - “投資組合”查看。
2. 投資組合右側功能區可以選擇排列視圖。
3. 點擊該交易最右邊的齒輪可以打開相應功能。
4. 點擊交易產品可以打開該產品下的所有持倉列表（如下圖）。

活動 (2)	金額	單位	開倉	當前	止損	止盈	盈虧(\$)	費用
賣出 CARA CFD 10/06/2019 23:10	\$250.00	62.13	20.12	19.87	22.13	18.17	\$15.53	-\$1.43
賣出 CARA CFD 10/06/2019 23:15	\$100.00	24.84	20.13	19.87	22.14	18.17	\$6.46	-\$0.56

編輯交易

賣出 CARA
19.87 0.47 (2.43%)
價格由 XIGNITE 提供, 美元 | 收盤

投資 \$100.00
24.838549 單位

開立 20.13
10/06/2019 23:15

當前盈虧 \$6.46
6.46%

止損 -\$49.93
止盈 \$48.68

點擊編輯止損或止盈

更新

ID #463293691 收取隔夜利息 \$0.56

關閉交易

賣出 CARA
19.87

#463293691
交易 ID

金額 \$100.00
24.838549 單位

當前盈虧 \$6.46

總計 \$106.46

注：您的平倉單將在市場開盤時立即執行。

關閉交易

5. 點擊該筆交易或是最右邊齒輪圖標即可進入新窗口編輯止盈止損。
6. 點擊最右邊的“X”即可關閉交易。

5 查看歷史交易記錄

1. 點擊“我的投資” - “歷史記錄”，查看已平倉的交易。
2. 點擊右上角功能區可以選擇查看歷史週期及頁面佈局。
3. 點擊齒輪圖標，獲取對賬單。

社交交易

真貨

我的關注

我的投資

全球互動社區

投資市場

交易產品

歷史記錄1

2

1年

3

活動 (637)

投資

單位

開倉

開倉時間

平倉

平倉時間

盈虧(\$)

對帳單

定制

TP

買入 UBER CFD

\$250.00

31.48

39.71

15/05/2019 22:13:26

43.62

17/05/2019 00:14:49

\$123.08

買入 XRP

\$200.00

577.70

0.3462

02/04/2019 13:25:42

0.397

16/05/2019 17:57:44

\$29.35

14.68%

賣出 CADCHF CFD

\$200.00

5373.19

0.7527

11/05/2019 00:04:11

0.7512

15/05/2019 23:45:08

\$7.99

4.00%

6 设置挂单

1
 賣出 買入

買入 0700.HK
335.70 6.60 (2.01%)
價格由 XIGNITE 提供, 港元 | 開盤

2
 掛單
 交易

3
 價格
 - 335.72 +

4
 金額
 - \$250.00 +
 單位

5
 11.67 單位 | 13.05% 的淨資產 | 暴險 \$500.00

- \$125.00
止損

X2
槓桿

\$125.00
止盈

差價合約交易
 查看或編輯交易參數

6
 設置掛單

7
 收取隔夜利息: 日: \$0.11 | 週末: \$0.34

1. 選擇交易方向
2. 點擊“交易”，選擇“掛單”
3. 設置掛單價格，當價格波動到掛單價格即觸發開倉。。
4. 填寫開倉金額。
5. 選擇槓桿，並修改止盈止損。
6. 點擊設置掛單
7. 查看該倉位將收取或給予的隔夜利息

7 查看挂单

掛單 (1)	投資	執行於	當前	止損	止盈	開立時間
買入 0700.HK	\$500.00	340.00	334.50	550	170.00	510.00
					18/06/2019 07:25:13	

1. 點擊“我的投資” - “掛單”，查看未執行的掛單交易。
2. 點擊“X”，取消該筆掛單。
3. 掛單一旦觸發，則會出現在“我的投資” - “投資組合”裡面。

注：已設置的掛單不能修改，可以取消之後重新設置掛單。

取消訂單

買入 0700.HK
340.00

#8814528
訂單 ID

金額

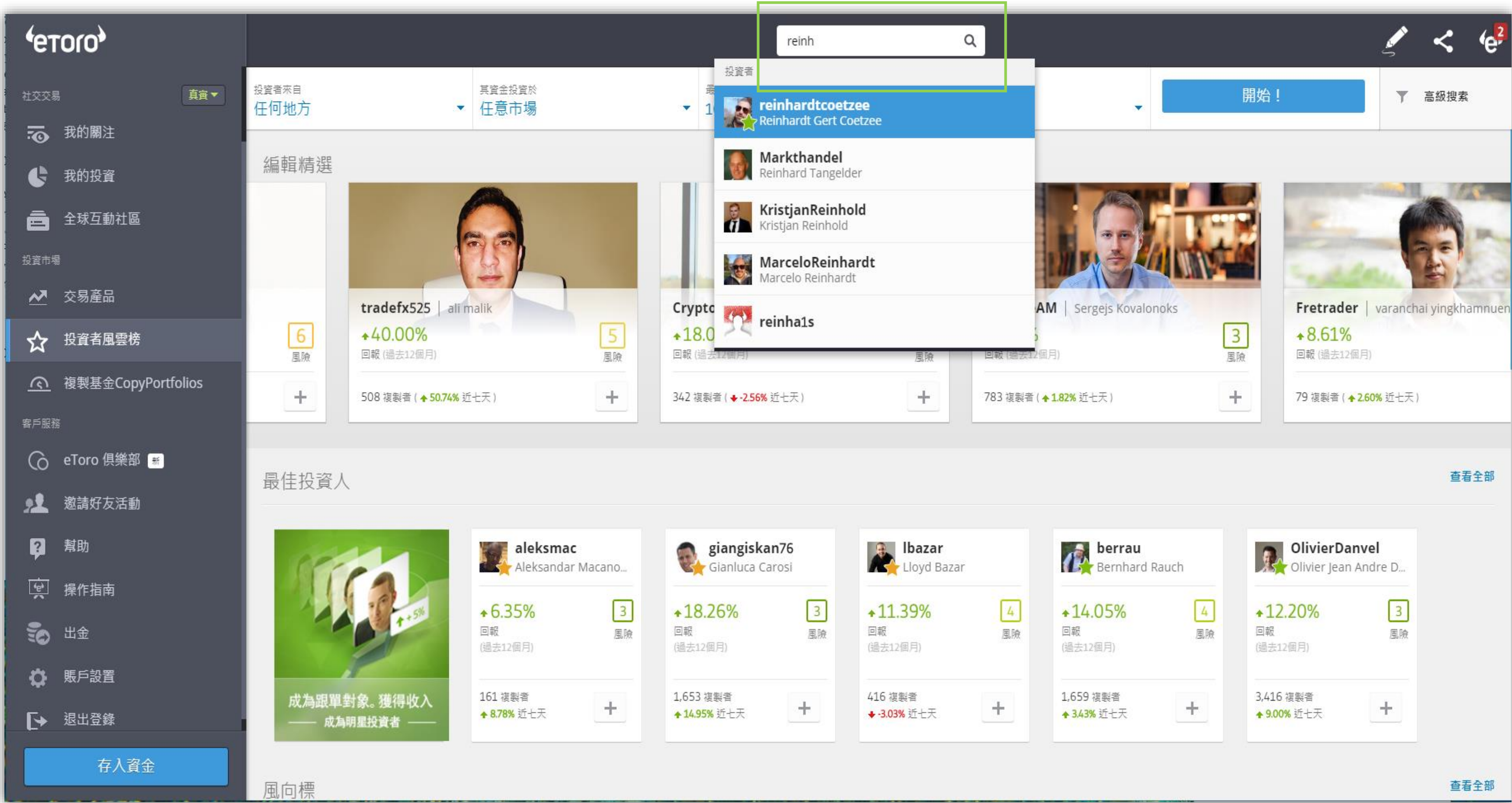
\$500.00
(11.52 單位)

取消訂單

8 复制跟单

點擊“投資者風云榜”，選擇投資者，或者在搜索框輸入投資者的用戶名

- 如何查找投資者
- 高級搜索
- 統計數據
- 投資組合
- 如何複製交易者



8 复制跟单

點擊頁面右上角“高級搜索”，按照細化條件篩選交易員

如何查找投資者

高級搜索

統計數據

投資組合

如何複製交易者

8 复制跟单

10

- 如何查找投资者
- 高級搜索
- 統計數據
- 投資組合
- 如何複製交易者



1. 投資者名字後面的星星顏色代表明星交易員的級別。
2. 圖表數據表示該投資者過往的表現。

3. 當年風險評分表示該投資者最近7天的風險係數。
4. 日，月，年各週期賬戶淨值最大跌幅。
5. 當前複製者人數及最近7天複製人數漲跌幅。
6. 該投資者目前管理的複製資產規模。

7. 總交易量
8. 平均損益
9. 總交易量中盈利交易比例。
10. 總交易量中產品分配比例。

8 复制跟单

如何查找投資者

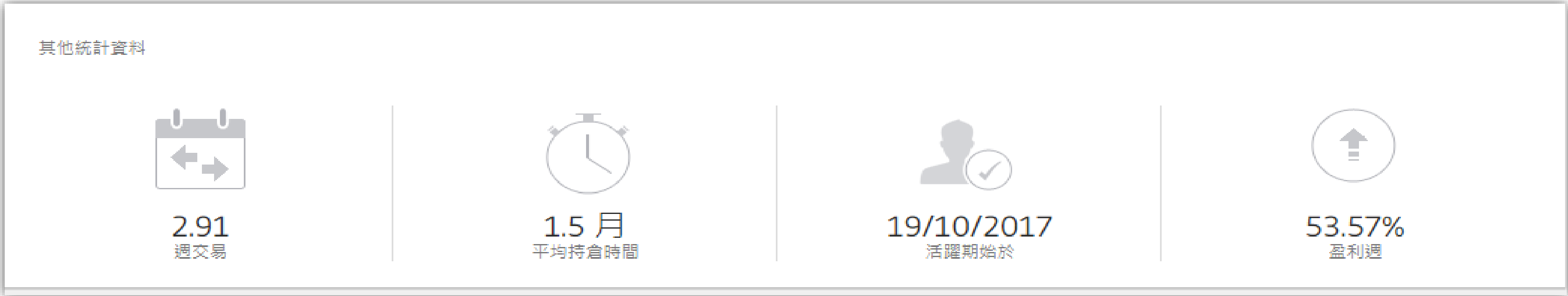
高級搜索

統計數據

投資組合

如何複製交易者

在跟单用户时，你还应该对以下重要统计数据予以考虑：



週交易

該交易員平均每週開放的交易有多少。該數量顯示了該交易員的活動水平。平均每週有50個交易的交易員的活躍度極高，而交易數量不到3個的交易員更多時候是長期投資人類型。

平均持有時間

該統計數據顯示你尋找的交易員類型。你尋找的是“日交易員”（只維持幾分鐘的交易開放）或“長期投資人”（維持數月倉位開放）。

啟動日期

這是投資人開始在eToro的交易日期。你是否需要新手交易員（新手交易員是開始在兩週以前開始交易的人員）或者在過去一年期間裡在我們網絡上交易的經驗豐富的投資人，了解這點十分重要。

盈利週

顯示該用戶開始在eToro的交易起盈利的週數百分比。盈利週比率較高表示一段時間的持續性。

8 复制跟单

如何查找投资者

高级搜索

统计数据

投资组合

如何复制交易者

投資者 / 南非 / REINHARDTCOETZEE

reinhardtcoetsee ★
Reinhardt Gert Coetzee

動態消息 統計資料 **投資組合** 圖表

投資組合 ▾

- 歷史記錄
- 投資組合

	買入/賣出	投資 ▾	盈虧(%)	淨值	
NVDA NVIDIA Corporation	買入	7.13%	-20.50%	4.87%	賣
NFLX Netflix, Inc.	買入	5.06%	14.51%	4.98%	賣
AMZN Amazon	買入	5.06%	28.83%	5.60%	賣

複製

reinhardtcoetsee Reinhardt Gert Coetzee
13.82% 過去 12 個月的收益

金額

平均複製交易規模\$1.74

如果跟單金額低於以下金額，則停止跟單：\$120.00 [編輯](#)

☒ 複製開倉交易

複製

1. 點擊投資者的投資組合。
2. 可以查看投資者目前現有的投資組合與歷史記錄。
3. 點擊“+”加入關注列表，點擊“複製”進入複製操作界面。

8 复制跟单

如何查找投资者

高级搜索

统计数据

投资组合

如何复制交易者

複製

reinhardtcoetsee Reinhardt Gert Coetsee

13.82% 過去 12 個月的收益

金額

1

\$200.00

+

平均複製交易規模\$1.74

如果跟單金額低於以下金額，則停止跟單： 60.00%

金額

2

\$120.00

+

↔

比例

最小 \$10 最大 \$190

3

☒ 複製開倉交易

4

複製

- 輸入複製金額，最低複製金額為200美金，且輸入的金額必須使得平均複製交易規模大於1美金。**注：系統最低跟單金額為1美金，若复制交易不足1美金即無法成功開立倉位。**
- 設置複製止損，當該交易員損失相應百分比或金額時，自動停止複製。
- 勾選複製開倉交易時，該投資者已有的倉位也會按照現價複製開立。不勾選複製開倉交易，則會在投資者新開立倉位時開始複製。
- 點擊複製。

www.etoro.com

8 复制跟单

如何查找投资者

高级搜索

统计数据

投资组合

如何复制交易者

複製成功後，可以在“我的投資” - “投資組合”中查看，並且還可以點擊交易員最右邊的齒輪圖標做更多操作。

市場 (10)	單位	平均開倉率	投資	盈虧(\$)	盈虧(%)	淨值	賣出	買入
GainersQtr People Based Quarterly Gains			\$25,000.00	\$741.74	2.97%	\$25,670.17		
NFLX Netflix, Inc.	28.01 賣出	357.06	\$2,000.00	\$175.88	8.79%	\$2,175.88	買 350.10	賣 350.78
SparkLiang Teoh Khai Liang			\$1,000.00	\$175.28	17.53%	\$1,175.28		
big-profits Enmanuel De Jesus Bautista Lopez			\$5,500.00	\$20.58	0.37%	\$3,203.53		
0700.HK Tencent	11.70 買入	334.70	\$500.00	-\$1.49	-0.30%	\$498.51	賣 333.70	
OlivierDanvel Olivier Jean Andre Danvel			\$11,570.00	-\$6.66	-0.06%	\$9,591.06		
chocowin Kanokpong Aroonrote			\$3,000.00	-\$30.85	-1.03%	\$2,883.49		

注入資金：添加複製跟單的金額;

減少資金：減少複製跟單的金額;

暫停複製：暫停複製新的交易，保留已有的跟單交易，跟單關係仍在;

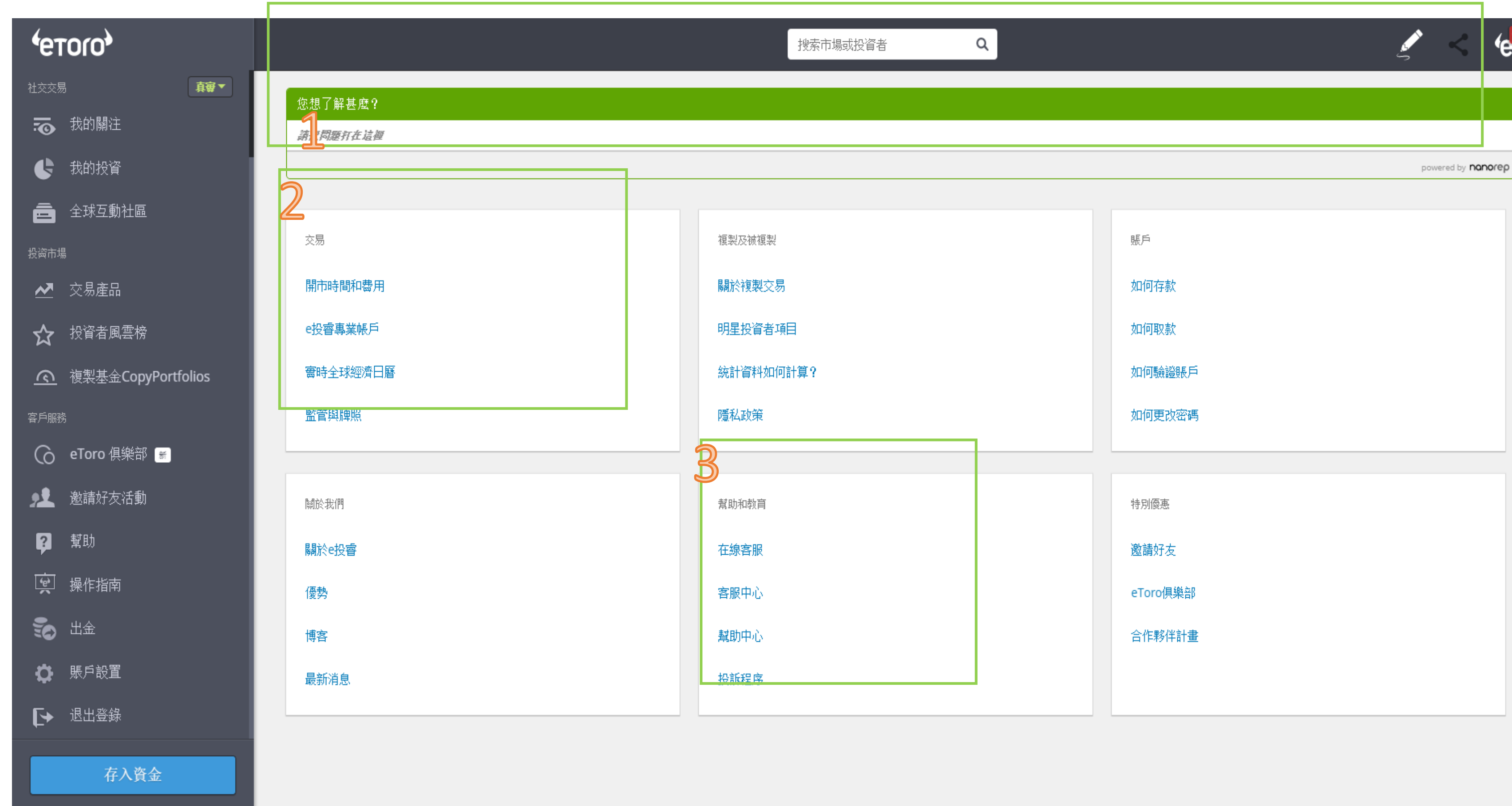
設置複製止損：調整可以接受的複製損失資金比例/金額;

停止複製：終止複製關係，所有的複製交易將關閉。

活動 (2)	金額	單位	開倉	當前	止損	止盈	盈虧(\$)	費用
買入 SBUX 27/06/2018 21:32	\$86.66	1.72	50.28	83.00			\$56.39	\$0.00
買入 SBUX 27/06/2018 21:32	\$86.66	1.72	50.28	83.00			\$56.39	\$0.00

點擊複製投資者可查看現有持倉，您可以點擊單筆交易最右邊的“×”手動平倉該筆跟單交易，此操作不影響您和投資者的跟單關係。

8 幫助



1. 點擊“幫助”，在搜索框輸入您想了解的問題。
2. 在“交易”欄中查看與交易相關問題。
3. 在“幫助和教育”自主開立工單或是聯繫在線客服。



The world's leading social trading network

謝謝觀看！