









iPiñatas

✦ Cómo Personalizar tu Piñata en iPiñatas ✦

En **iPiñatas**, sabemos que cada celebración es única, por eso te ofrecemos la opción de personalizar tu piñata según tus necesidades. Sigue estos sencillos pasos para solicitar un diseño especial:

Opciones de Personalización

1. Elige tu diseño 	Decide el tema de tu piñata: puede ser un personaje, un objeto especial o cualquier idea que tengas en mente
2. Tamaño y forma 	Escoge el tamaño y la forma que mejor se adapte a tu evento. Tenemos diferentes dimensiones según tu preferencia.
3. Material y acabados 	Puedes elegir entre diferentes tipos de papel, colores y detalles decorativos.
4. Adjunta tu diseño 	Descarga y completa el formulario de personalización. Puedes adjuntar imágenes de referencia o bocetos.
5. Revisión y confirmación 	Nuestro equipo revisará tu solicitud y te enviaremos una propuesta con detalles de fabricación, costos y tiempo de entrega.
6. Producción y entrega 	Una vez confirmada tu orden, comenzamos a trabajar en tu piñata. Puedes recogerla en nuestro taller o solicitar envío a domicilio.



GUADALUPE JIMÉNEZ MÉNDEZ
556095 - 8512