

## RETO SEMANAL

### Módulo 3: Maquetación Web (Semana 7)

**LOGRO:** Culminación de proyecto usando RWD y publicación en github Page.

**I. Es hora de demostrar lo aprendido:**

Demostrarás todo lo aprendido en este reto que se basará en las clases dictadas durante la semana.

**II. Insumos para resolver el Reto:**

- Materiales de clase de la semana 7
- <https://www.figma.com/file/O7Omgz2iVR7Vox7shf7O8e/portfolio?node-id=1%3A543&mode=dev>

**III. Descripción del reto**

- a. Definir reglas css para rwd, culminación de proyecto y publicación en github Page.


**IV. Pasos a seguir para resolver los retos:**

- El docente indicará si este reto se resolverá de manera individual o grupal

### Reto 1:

1. Crear el archivo index.html en la carpeta principal.
2. Crear la estructura html a partir del diseño.
3. <https://www.figma.com/file/O7Omgz2iVR7Vox7shf7O8e/portfolio?node-id=1%3A543&mode=dev>
4. Registrarse en la página.
5. Darle los estilos correspondientes usando css.
6. Hacer la página adaptable a tablets y móviles.
7. Agregar cambios al stage.
8. Crear versión y definir mensaje corto.
9. Subir cambios al repositorio remoto.
10. Desplegar en Github page.

Versión Tablet:



**Billy Pearson**  
 Front-end developer  
 billy@example.com  
 (+603) 546 624 341  
 Self motivated developer, who is willing to learn and create butstangdin UI applications.


**FRONT-END**  
 React  
 Javascript  
 CSS  
 Vue  
 Redux  
 React Native

**DESIGN**  
 Figma  
 React Native


Experiences

Projects (3)


Experiences



Feb 2017 - Current  
**Front-end developer**  
 Donec aliquam est dui, vel vestibulum diam sollicitudin id. Quisque feugiat malesuada

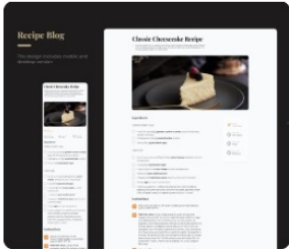


Aug 2016 - Feb 2018  
**Full-stacck developer**  
 Donec aliquam est dui, vel vestibulum diam sollicitudin id. Quisque feugiat malesuada



Jun 2015 - Aug 2016  
**Junior front-end developer**  
 Donec aliquam est dui, vel vestibulum diam sollicitudin id. Quisque feugiat malesuada

Projects (3)



#HTML #CSS #responsive  
**Recipe Blog**  
 In this project, I work with HTML and CSS to create a responsive page. The design is from devchallenge.io.  
 Donec aliquam est dui, vel vestibulum diam sollicitudin id. Quisque feugiat malesuada molestie.

Demo

Code

## **V. Solución del reto**

- Para que el reto esté cumplido al 100%, se deben haber respondido las preguntas planteadas y se deben haber resuelto los ejercicios

## **VI. Presentación del Reto**

- El documento debe ser presentado de manera individual o grupal (según se coordine con el docente)
- El tiempo de cada presentación lo definirá el docente a cargo

## **VII. Feedback**

- El docente dará feedback a los estudiantes sobre los ejercicios realizados