

CRIMINALIDAD EN COLOMBIA

Comportamiento histórico de 13 variables entre 2003 y 2023

Homicidios

Lesiones personales

Hurto a personas

Hurto a comercio

Hurto a residencias

Hurto a vehículos

Extorsión

Secuestro

Delitos sexuales

Violencia intrafamiliar

Homicidio en accidentes..

Lesiones en accidentes de tránsito



Homicidios

DEPARTAMENTO

Todas

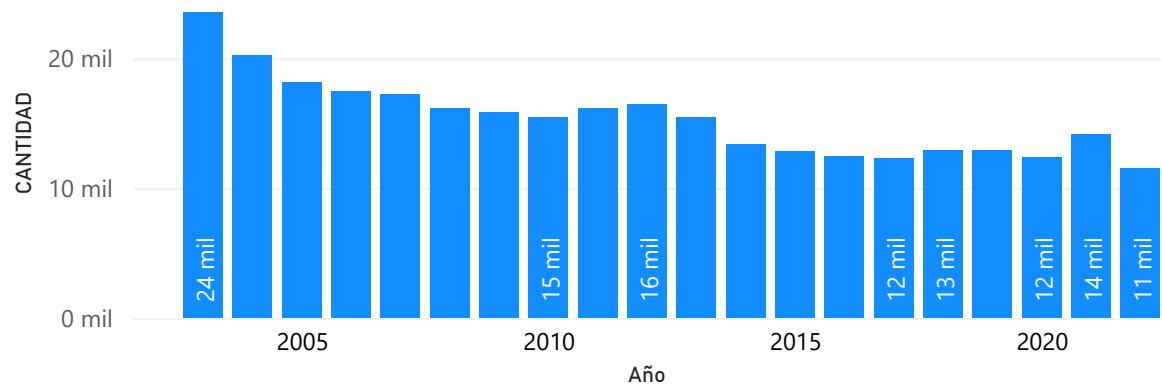
MUNICIPIO

Todas

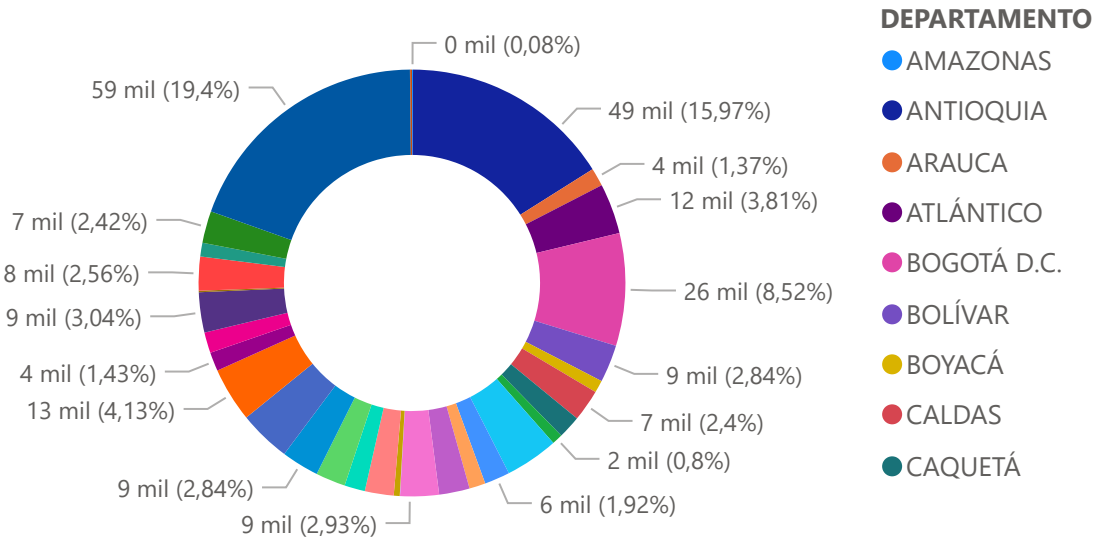
2003

2022

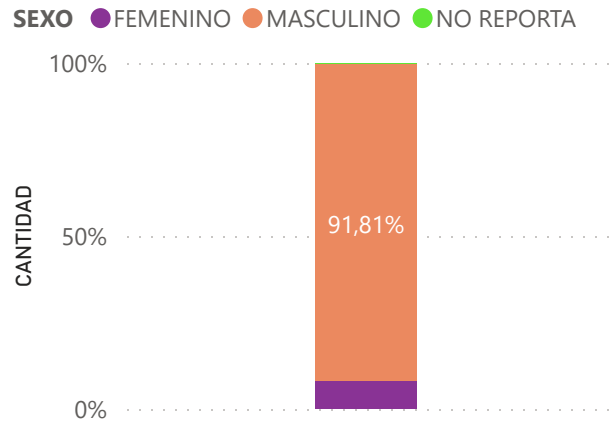
Cantidad de homicidios



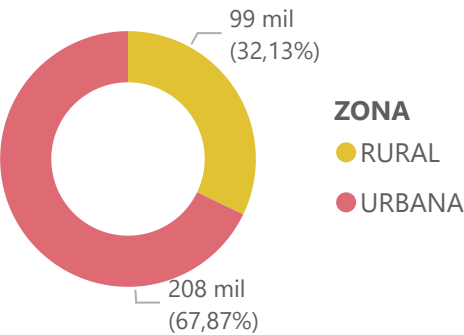
Concentración de homicidios por departamento



Cantidad de homicidios por sexo



Cantidad de homicidios por zona



MUNICIPIO	2003	2004	2005	2006	2007	2008	2009	2010	2011	2012
ABEJORRAL	33	19	18	14	6	5	2	4	3	8
ABREGO	18	17	14	22	14	10	16	8	3	6
ABRIAQUI	6	1		2						
ACACIAS	42	46	28	55	49	29	32	30	31	23
ACANDI	1		6	1	4	1	2	2	2	8
ACEVEDO	57	18	21	18	34	21	16	13	6	14
Total	23523	20211	18112	17479	17198	16140	15817	15459	16127	16440



Lesiones personales

DEPARTAMENTO

Todas

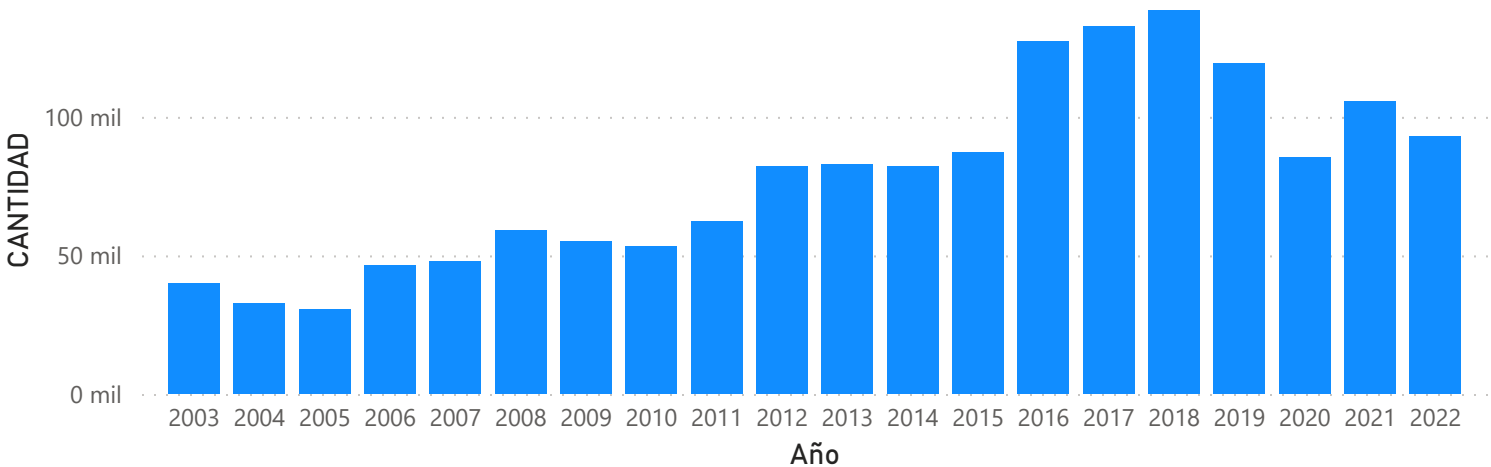
MUNICIPIO

Todas

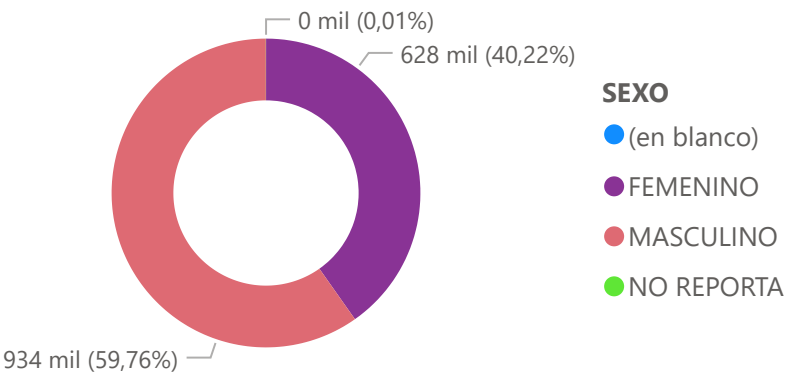
Año

Todas

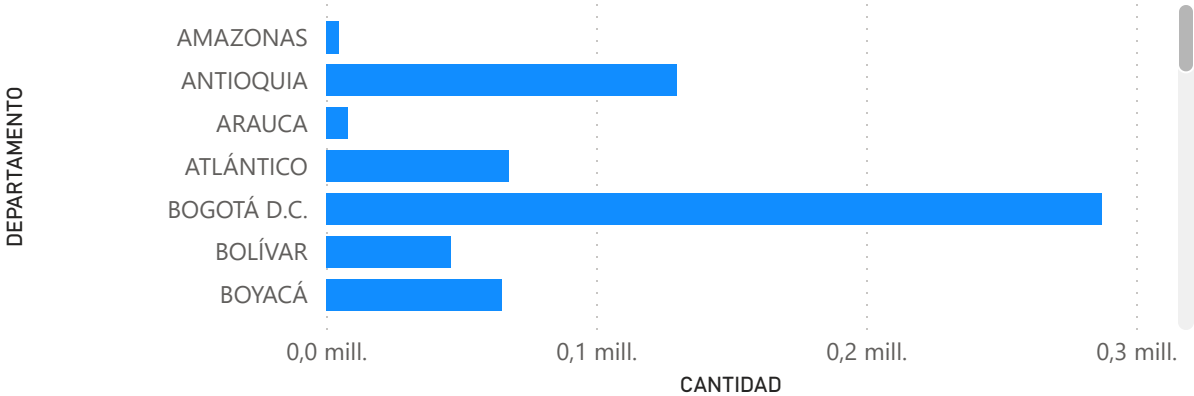
Cantidad de lesiones personales



Cantidad de lesiones personales por sexo



Concentración de lesiones personales por departamento



MUNICIPIO	2003	2004	2005	2006	2007	2008	2009	2010	2011
ABEJORRAL	12	5	4	4	1	4		4	
ABREGO	10	1	3	7	5	6	12	6	1
ABRIAQUI	2		1						
ACACIAS	44	53	44	205	158	113	176	214	21
ACANDI	4	5	13	4	22	6	4	19	2
ACEVEDO	18	1	23	10	23	27	27	24	2
ACHI		1				4	2	1	
AGRADO	7	1	4	2	18	19	8	17	2
AGUA DE DIOS	23	21	16	10	14	8	7	9	
Total	40039	32534	30411	46531	47958	58914	55124	53141	6218



Hurto a personas

DEPARTAMENTO

MUNICIPIO

Todas

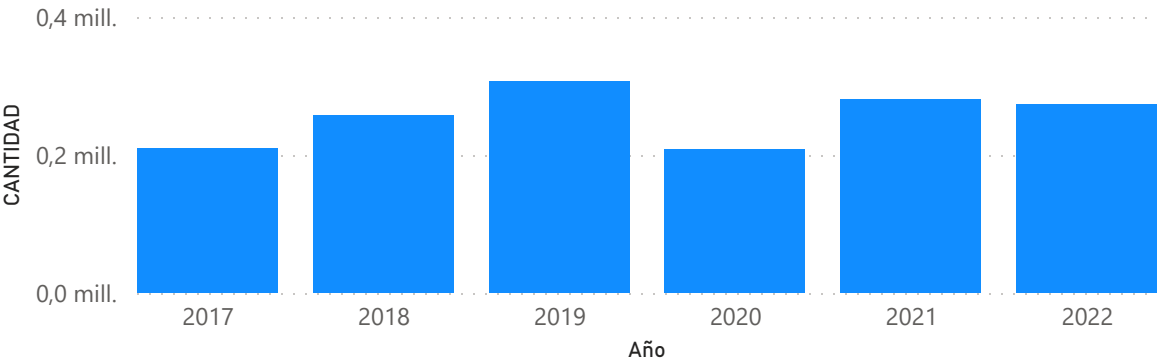
Todas

2017

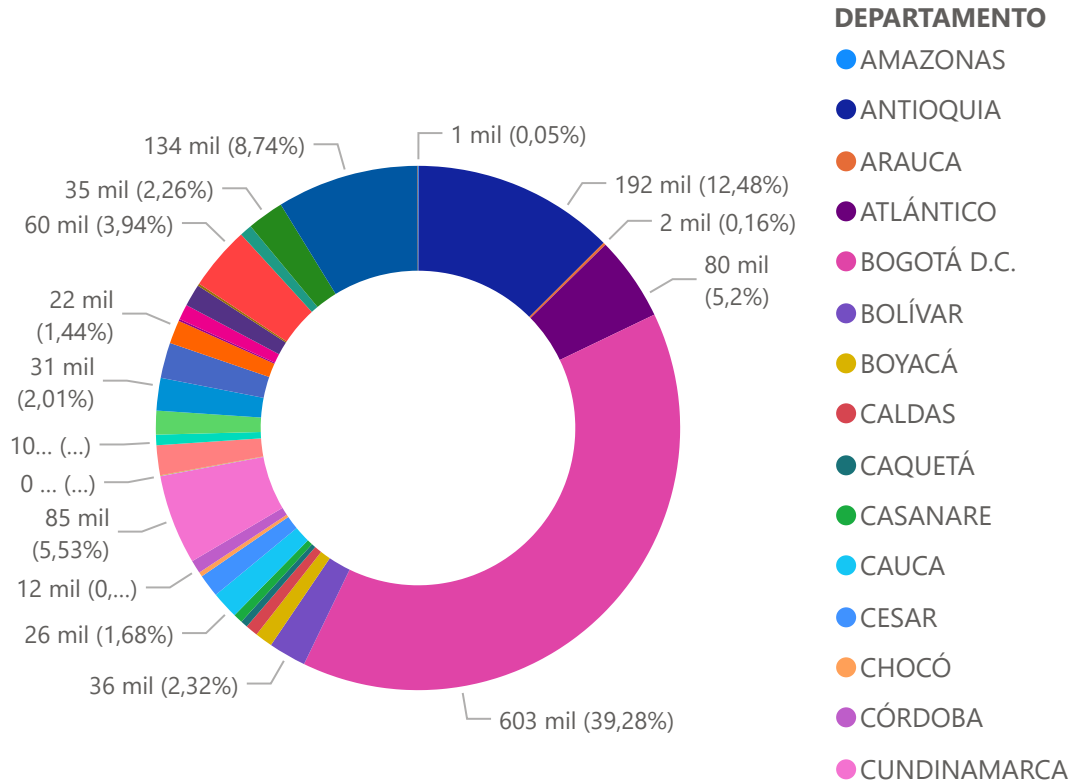
2022



CANTIDAD por Año



CANTIDAD por DEPARTAMENTO



MUNICIPIO	2017	2018	2019	2020	2021	2022	Total
					7		7
#N/D						3	3
ABEJORRAL	19	16	16	12	8	16	87
ABREGO	11	15	14	9	15	11	75
ABRIAQUI			2	10			12
ACACIAS	317	343	364	230	334	292	1880
ACANDI	6	4	5	1	4	6	26
ACEVEDO	10	15	17	16	18	29	105
ACHI	1	2	5	3	3	3	17
AGRADO	5	4	12	5	9	11	46
AGUA DE DIOS	25	27	20	22	21	20	174
Total	209784	257072	306846	208158	280295	273035	1535190



Hurto a comercio

Seleccione o arrastre
categorías para seleccionar



DEPARTAMENTO

MUNICIPIO

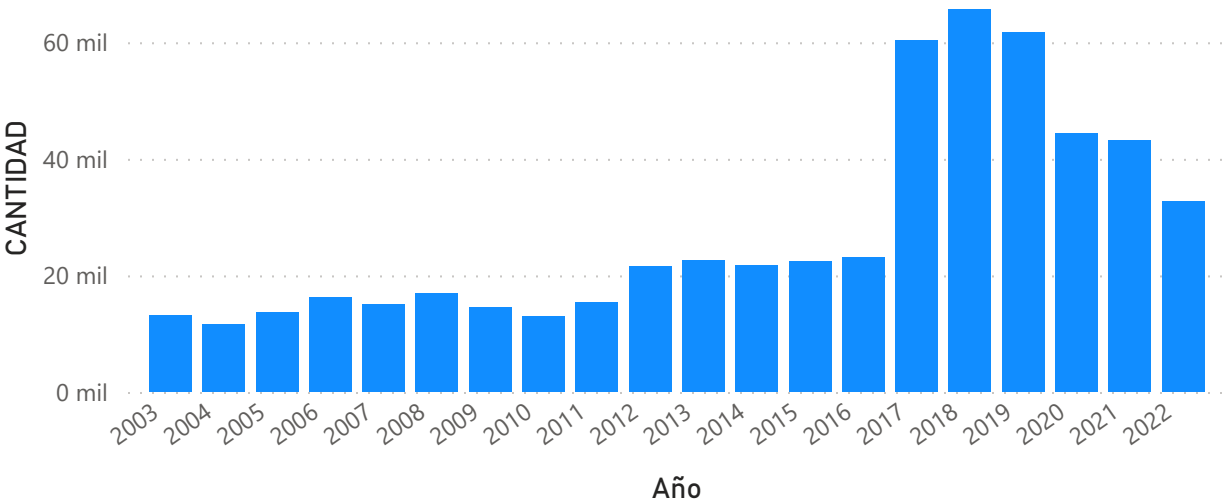
Año

Todas

Todas

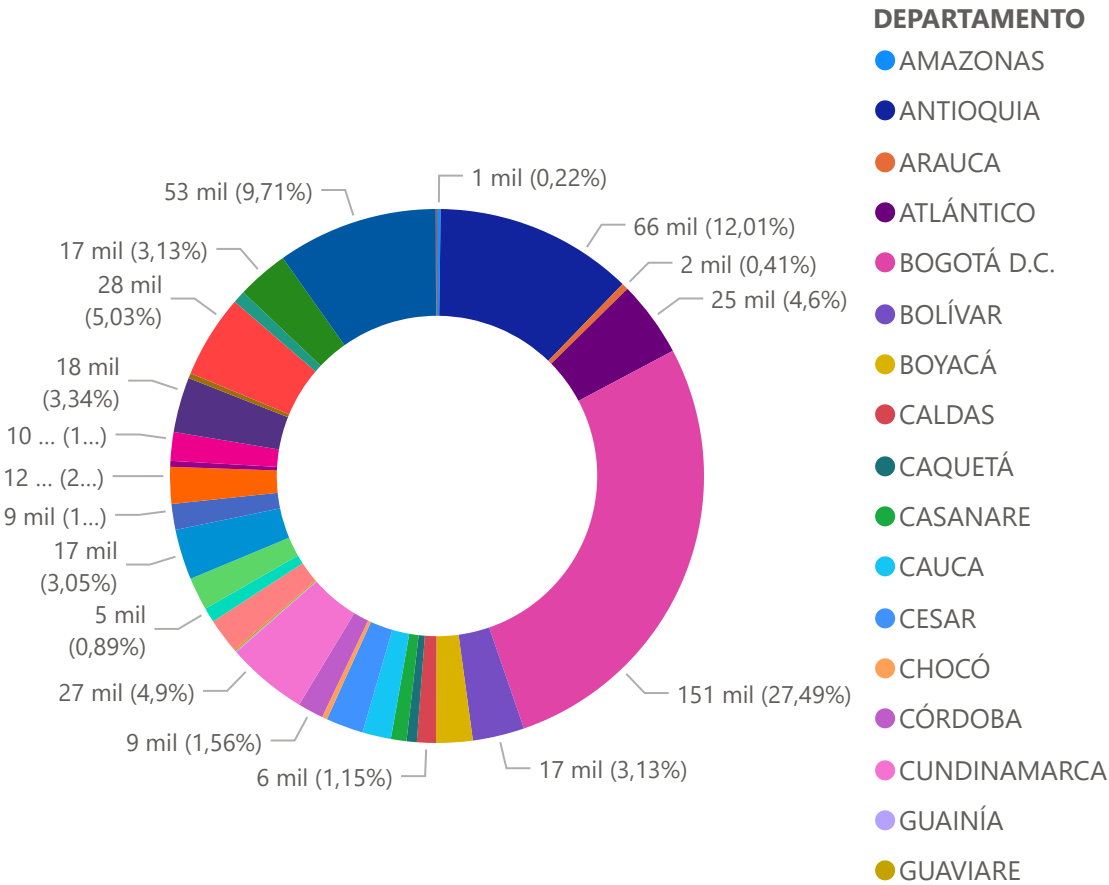
Todas

Cantidad de hurtos a comercio



MUNICIPIO	2003	2004	2005	2006	2007	2008	2009	2010	2011	2012
ABEJORRAL	8		2	2	1	1				
ABREGO		1	1					1	4	
ABRIAQUI										
ACACIAS	4	3	6	16	28	25	68	65	52	
ACANDI			1			3			2	
ACEVEDO	1	1		1	3	4	10	2	1	
Total	13121	11610	13561	16228	14982	16966	14474	12948	15295	214

Concentración de hurtos a comercio por departamento





Hurto a residencias

DEPARTAMENTO

Todas

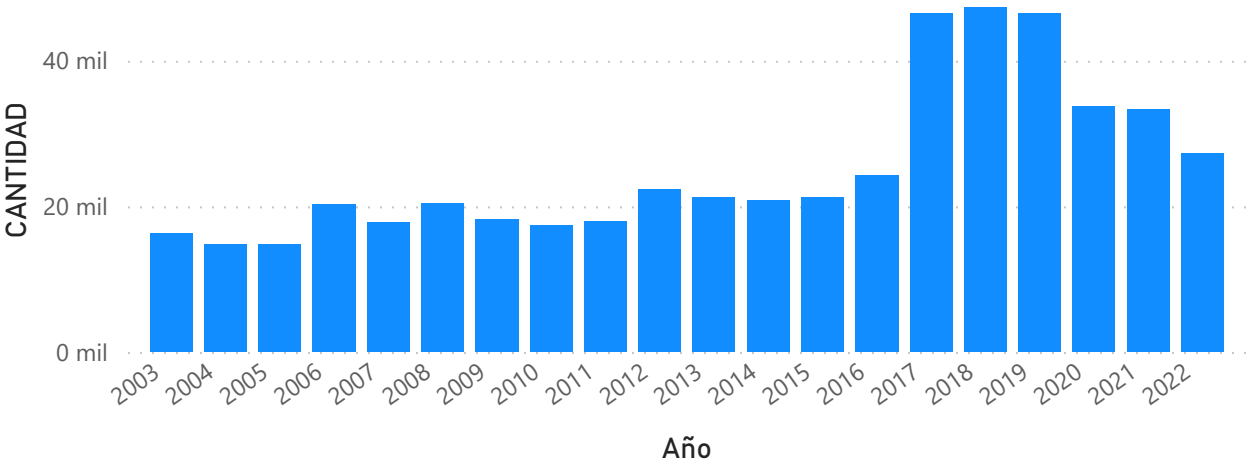
MUNICIPIO

Todas

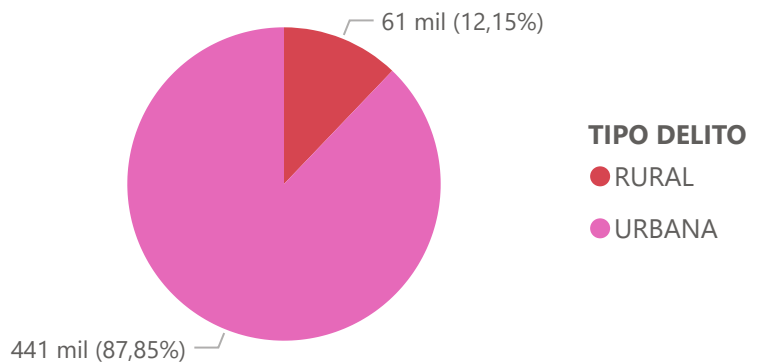
Año

Todas

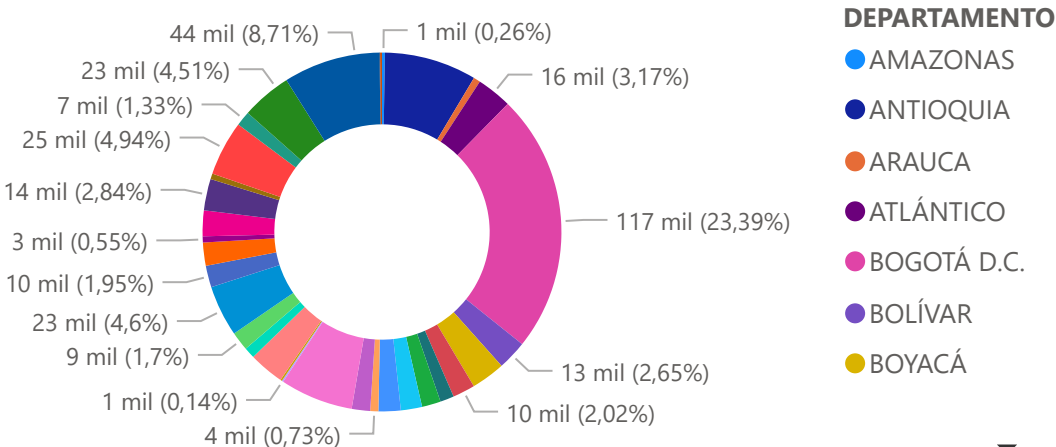
Cantidad de hurto a residencias



Proporción de hurtos a residencias por zona



Concentración de hurtos a residencias por departamento



MUNICIPIO	2003	2004	2005	2006	2007	2008	2009	2010
ABEJORRAL	14	3	4	1	1			
ABREGO						2		1
ABRIAQUI		1						
ACACIAS	10	11	8	49	64	32	89	109
ACANDI					2			
ACEVEDO	1		1	2	5	2	4	1
ACHI								
AGRADE	2	1	2	2	8	5	3	2
AGUA DE DIOS	5	15	19	3	4	2	2	3
AGUACHICA	6	6	5	20	9	16	11	55
AGUAD						1	1	
Total	16322	14797	14796	20258	17726	20391	18204	17439



Hurto a vehículos

DEPARTAMENTO



Todas



MUNICIPIO



Todas



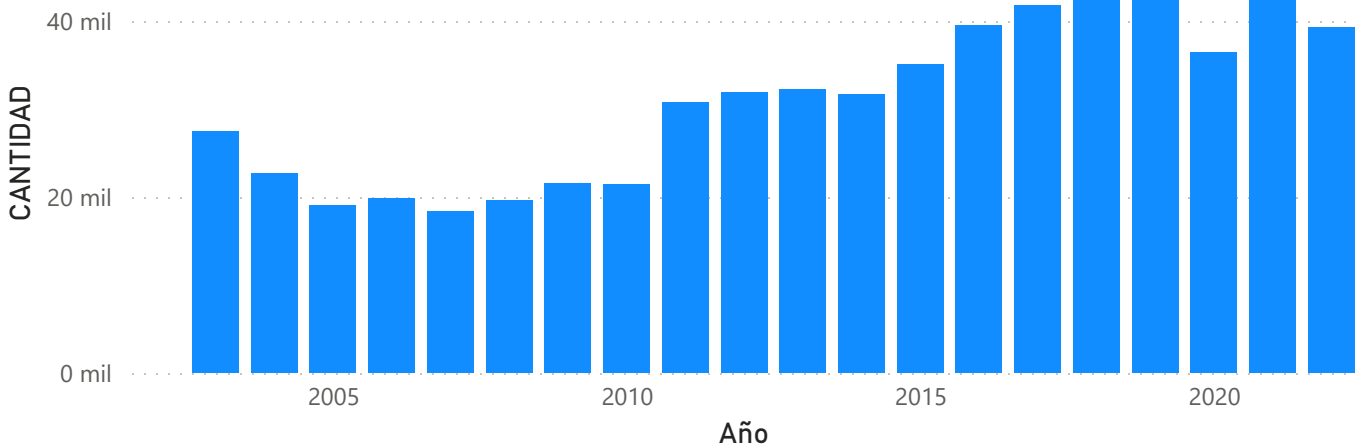
Año



Todas

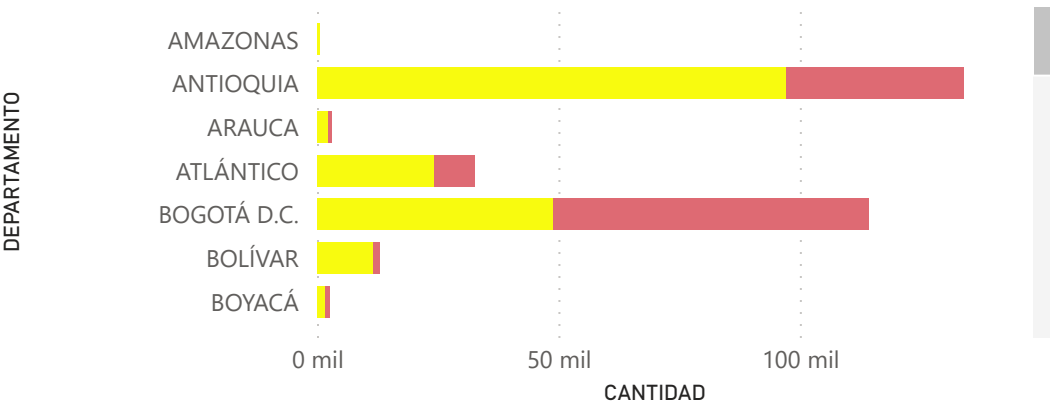


Cantidad de hurtos a vehículos

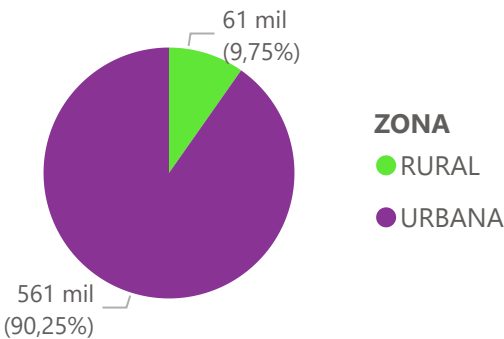


Concentración de hurto a vehículos por departamento y tipo

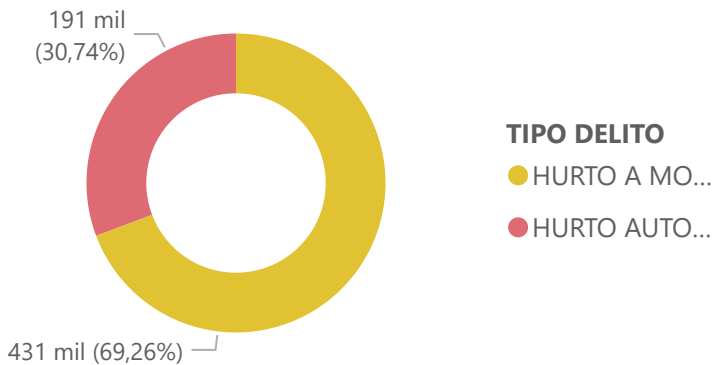
TIPO DELITO ● HURTO A MOTOCICLETAS ● HURTO AUTOMOTORES



Porcentaje de hurtos a vehículos por zona



Porcentaje de hurtos a vehículos por tipo



MUNICIPIO	2003	2004	2005	2006	2007	2008	2009	2010
ABEJORRAL	2					1		
ABREGO	3	1	1	3	1	2	4	
ABRIAQUI								
ACACIAS	36	15	8	16	29	37	43	5
ACANDI								
ACEVEDO	16	11	8	4	10	4	12	1
ACHI								
AGRADO	1	1	2	3	2		3	
AGUA DE DIOS	1		1	1	2			
Total	27479	22644	18979	19825	18302	19645	21562	2145



Extorsión

DEPARTAMENTO

Todas

MUNICIPIO

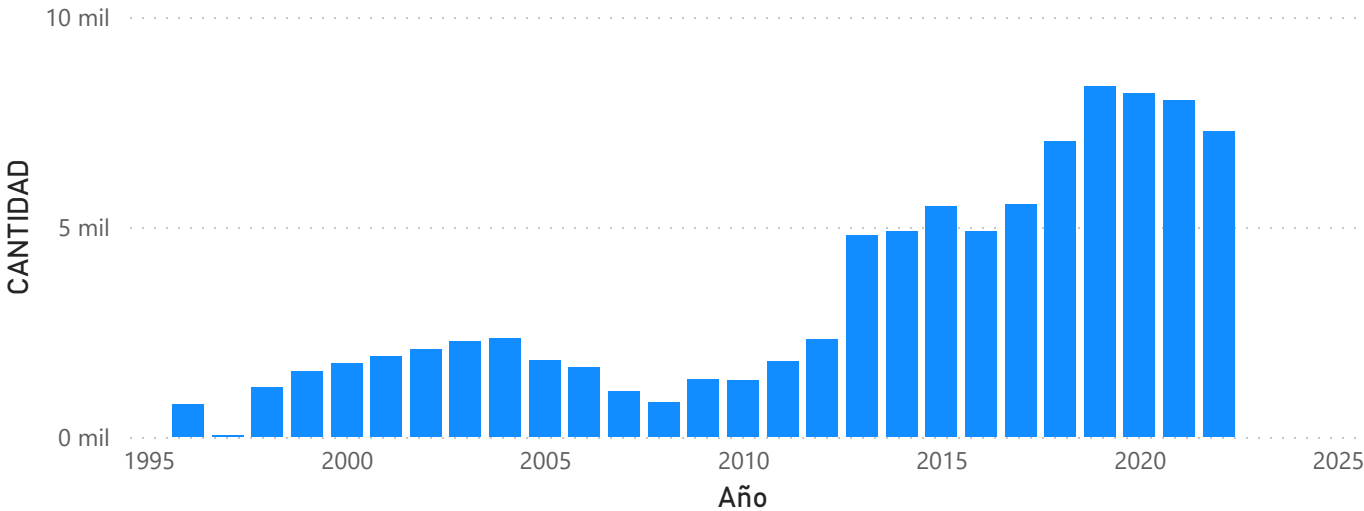
Todas

Año

1996

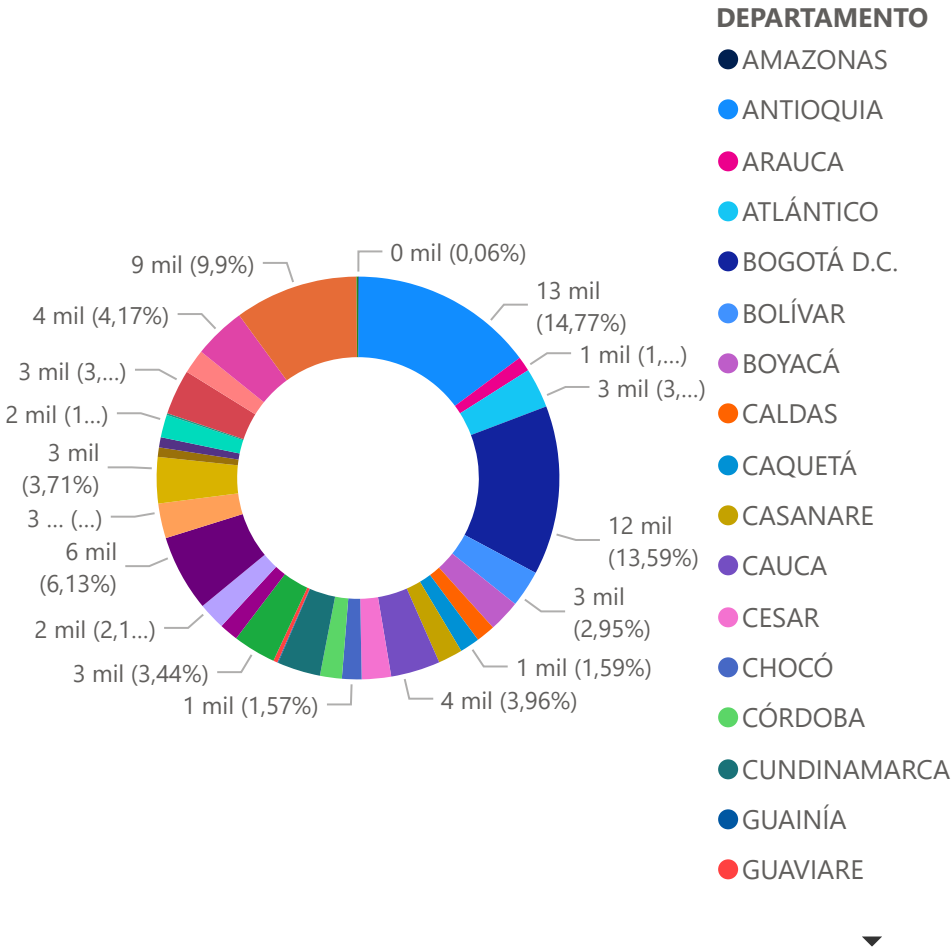
2022

CANTIDAD por Año



MUNICIPIO	1996	1997	1998	1999	2000	2001	2002	2003	2004	2005	2006	2007	2008
ABEJORRAL					1			2	5	2	1		1
ABREGO				1									
ABRIAQUI					1								
ACACIAS			4	10	5	38	11	9	8	7	9		2
ACANDI													
ACEVEDO							2	3	2		2	1	
ACHI													
AGRADO							2	1					
AGUA DE DIOS								1			1		
AGUACHICA	3					1			4	1	7	7	
Total	785	22	1168	1561	1757	1924	2082	2267	2346	1821	1652	1082	830

CANTIDAD por DEPARTAMENTO





Secuestro

DEPARTAMENTO

MUNICIPIO

Año

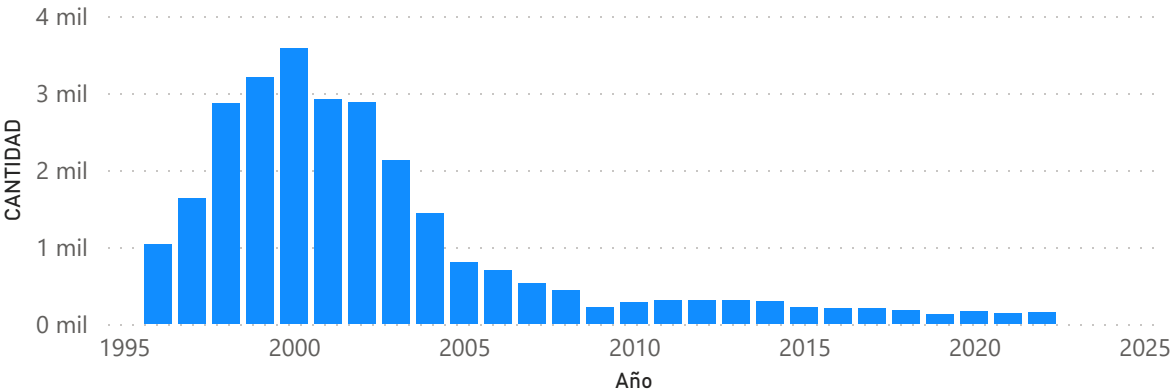
Todas

Todas

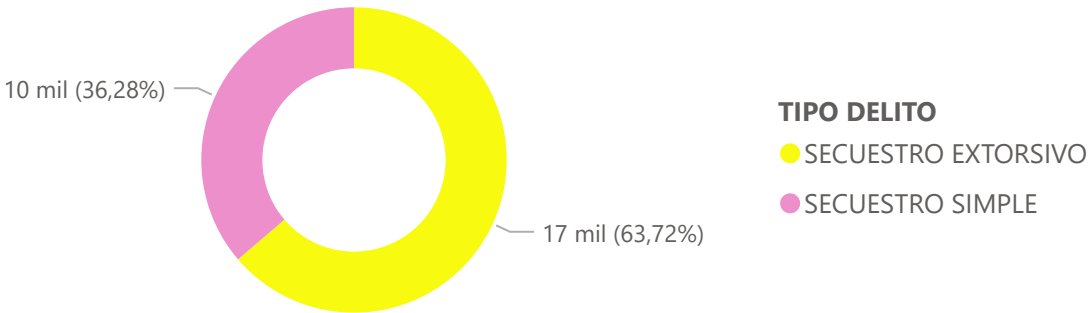
1996

2022

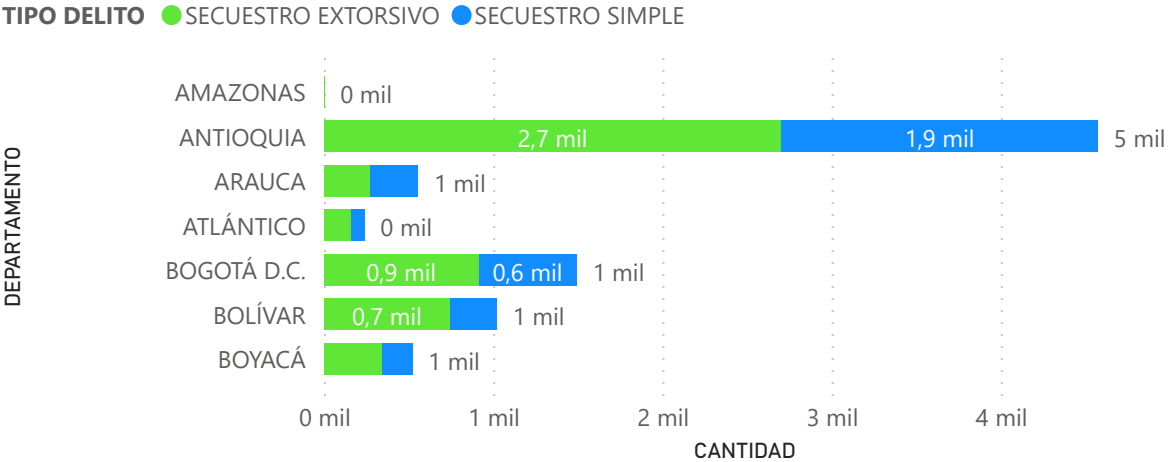
CANTIDAD por Año



CANTIDAD por TIPO DELITO



CANTIDAD por DEPARTAMENTO y TIPO DELITO



MUNICIPIO	1996	1997	1998	1999	2000	2001	2002	2003	2004	2005	2006
ABEJORRAL	2		2	8	7	10	9	7	3		
ABREGO	8	4	5	14	33	14	2	4			1
ABRIAQUI			3		5	1	1	8	2	2	
ACACIAS	2	4	5	10	11	37	6	12	1	1	2
ACANDI		1	1	2	4	2					
ACEVEDO		1	7	2	1	1	3	3	1		1
ACHI		6	7	9	15	7	11	1	1		
AGRADO				1							
AGUA DE DIOS			2	3		1		1			
AGUACHICA	5	13	14	21	71	62	28	50	8	2	3
AGUADUQUE			1	6		2	6	1			
Total	1038	1624	2860	3205	3572	2917	2882	2123	1440	801	690



Delitos sexuales

DEPARTAMENTO



Todas



MUNICIPIO



Todas



Año

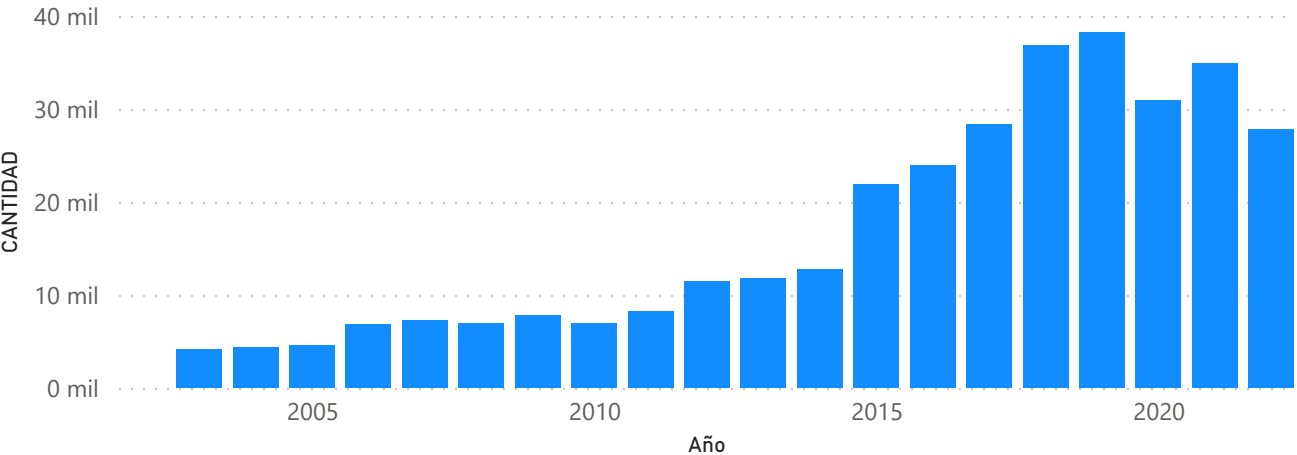


2003

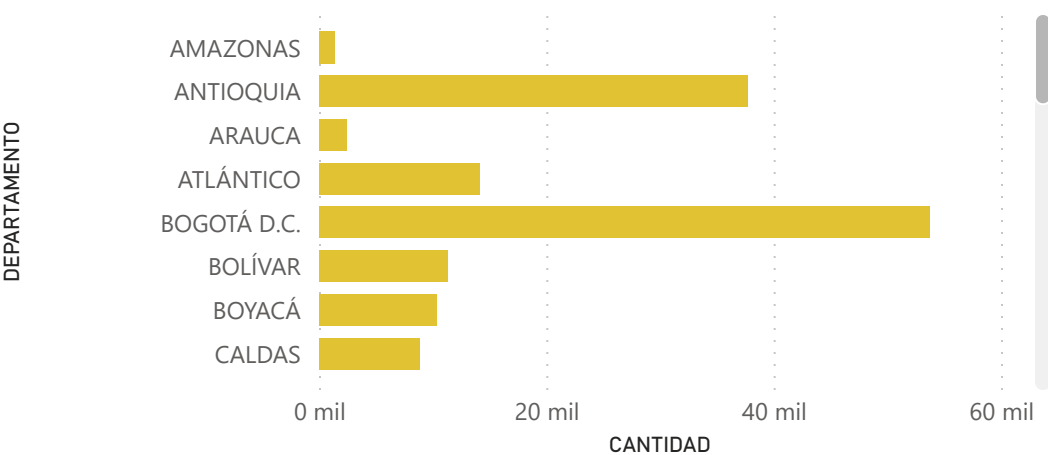
2022



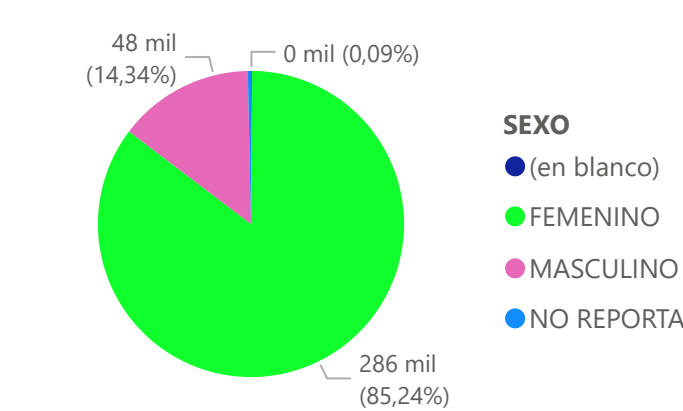
CANTIDAD por Año



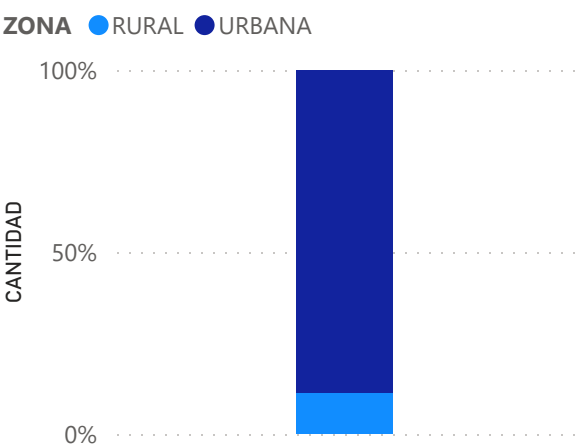
CANTIDAD por DEPARTAMENTO



CANTIDAD por SEXO



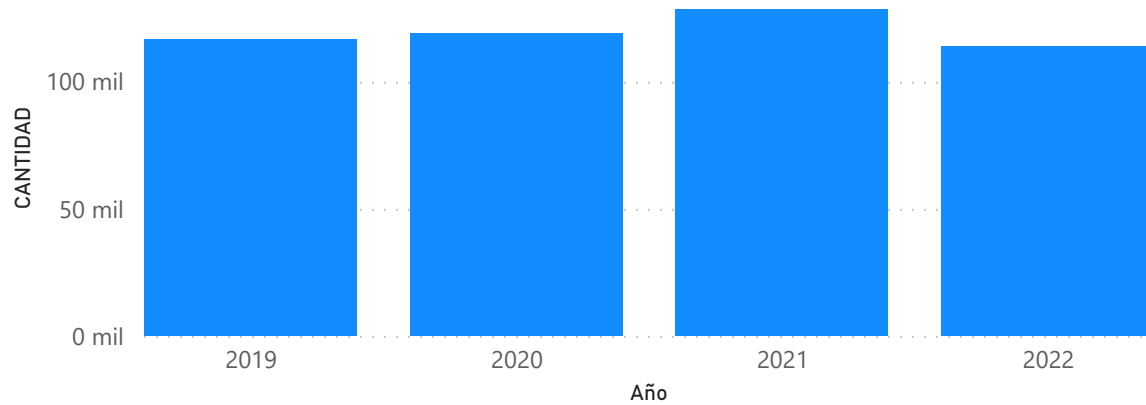
CANTIDAD por ZONA



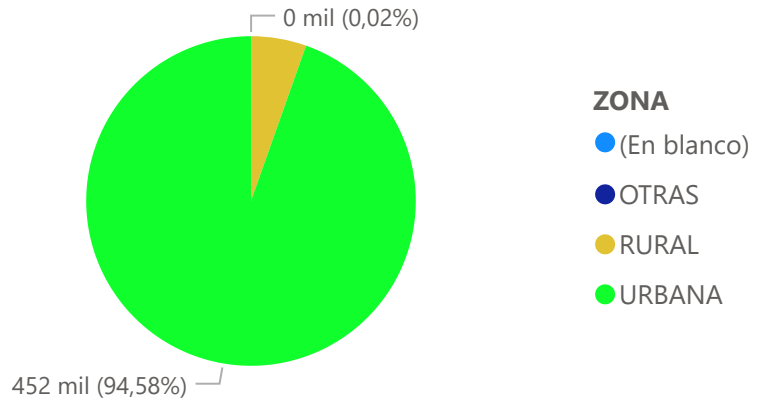
MUNICIPIO	2003	2004	2005	2006	2007	2008	2009	2010	2011
ABEJORRAL	2							1	
ABREGO			1		1		1	3	2
ABRIAQUI		1							
ACACIAS	1	7	3	29	21	19	39	26	29
ACANDI			2		1			4	10
ACEVEDO	4		2	5	6	5	10	11	11
ACHI		2				2	4		
AGRADO			2	1		3	2	1	3
AGUA DE DIOS	1	2	1		4	5	1		
AGUACHICA	4	4	10	12	19	4	7	25	23
Total	4156	4342	4579	6838	7252	6933	7787	6887	8249

Violencia intrafamiliar

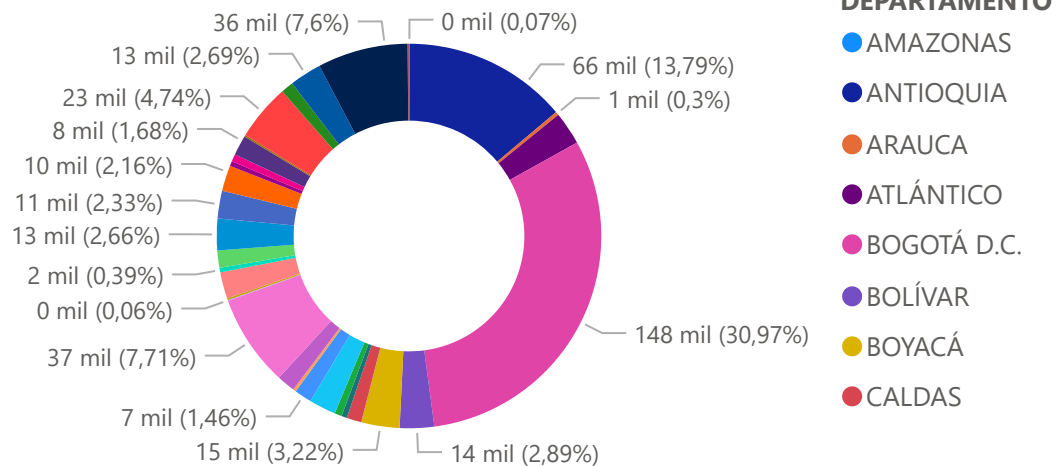
2022



CANTIDAD por ZONA



CANTIDAD por DEPARTAMENTO



MUNICIPIO	2019	2020	2021	2022	Total
ABEJORRAL	16	18	22	21	77
ABREGO	11	28	47	16	102
ABRIAQUI		1			1
ACACIAS	228	308	418	358	1312
ACANDI	2	8	12	13	35
ACEVEDO	44	81	92	41	258
ACHI		2	2	1	5
AGRADO	14	15	16	17	62
AGUA DE DIOS	6	20	20	16	62
AGUACHICA	295	182	297	181	955
AGUADA	1	1	4	1	7
AGUADAS	30	28	16	18	92
Total	116534	118778	128336	113889	477537



Homicidios en accidentes de tránsito

DEPARTAMENTO

MUNICIPIO

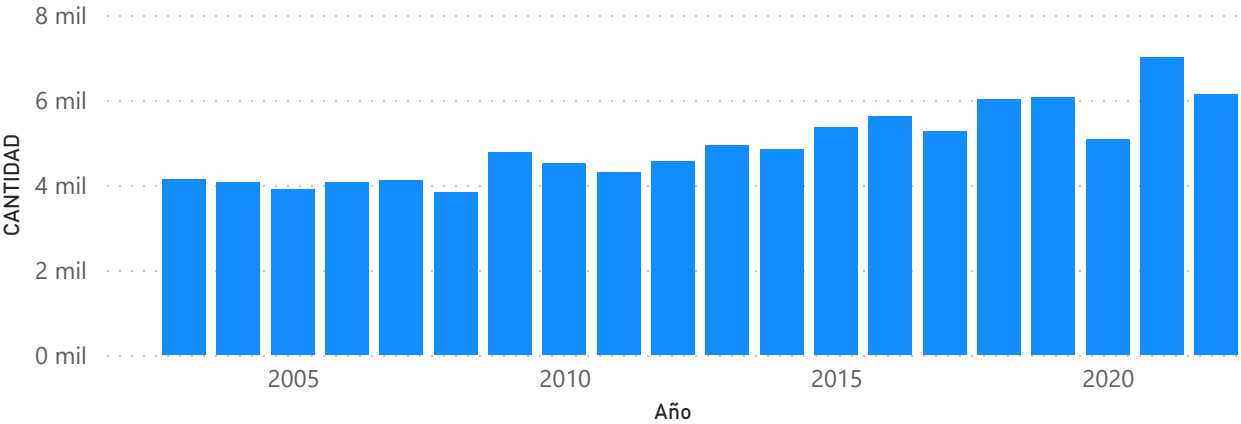
Todas

Todas

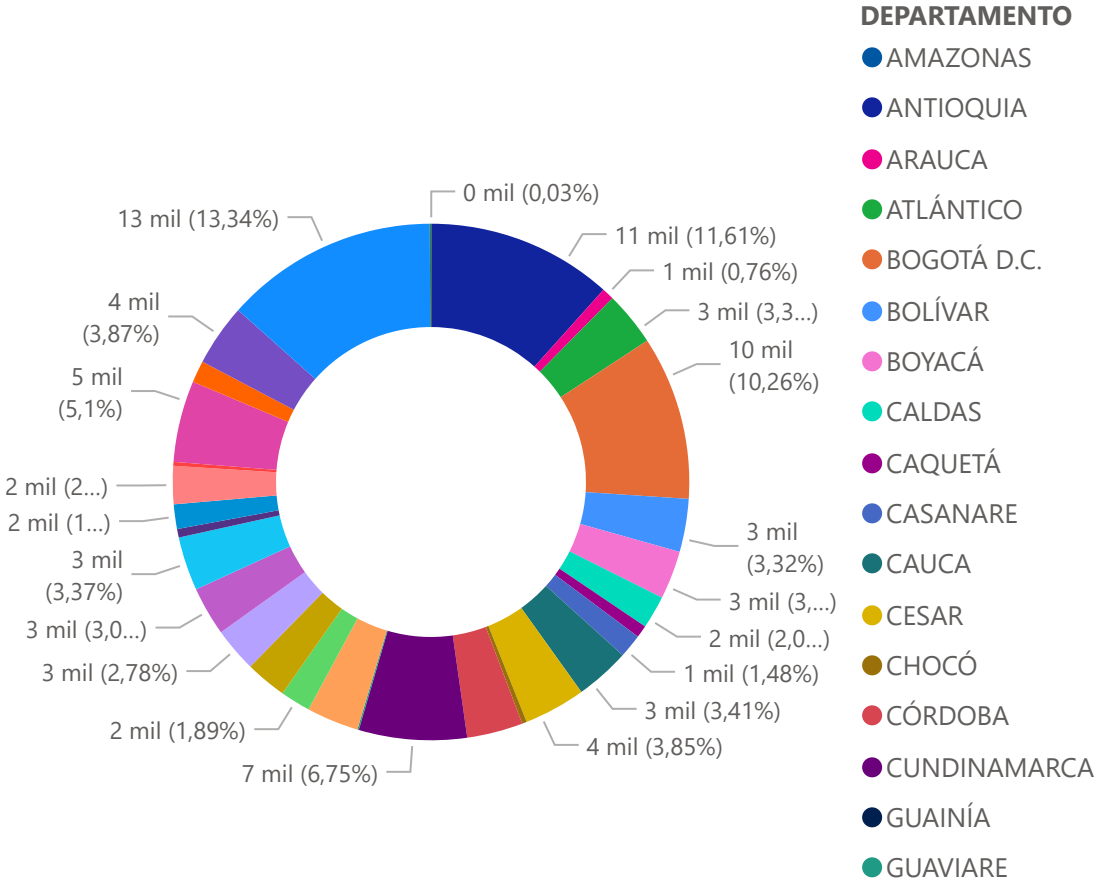
2003

2022

CANTIDAD por Año



CANTIDAD por DEPARTAMENTO



MUNICIPIO	2003	2004	2005	2006	2007	2008	2009	2010	2011	2012	2013	2014
ABEJORRAL	2						1	3				
ABREGO	9	5	5	5	2	5	6	3	3	3	17	
ABRIAQUI												
ACACIAS	7	6	7	8	13	11	10	13	11	7	9	
ACANDI												
ACEVEDO		4	5	4	1	4	1	3		2	2	
ACHI	1									1		
AGRADO	3	1	2		1		1		2	2		
AGUA DE DIOS					1		1					
AGUACHICA	15	23	14	3	11	13	43	25	24	21	22	
AGUADA						7						
Total	4122	4054	3889	4056	4107	3812	4768	4500	4295	4549	4922	4812



Lesiones en accidentes de tránsito

DEPARTAMENTO ▼

MUNICIPIO ▼

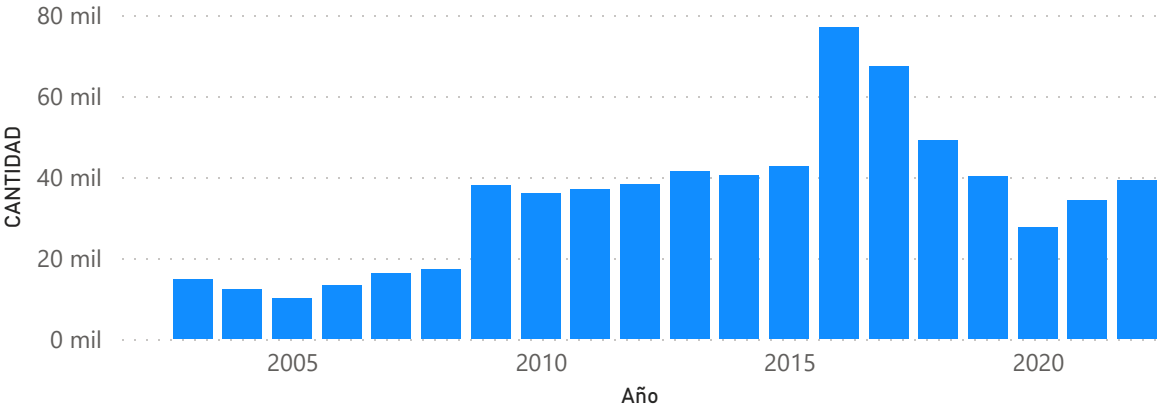
Año ▼

Todas ▼

Todas ▼

Todas ▼

CANTIDAD por Año



MUNICIPIO	2003	2004	2005	2006	2007	2008	2009	2010	2011	2012
#N/A	18	5	3	1		1				
ABEJORRAL							1	5		
ABREGO	6	2	2		3	2	7	17	3	
ACACIAS	9	10	5	19	22	19	43	51	60	
ACANDI										
ACEVEDO	1	7	5	6	6	9	14	14	18	
ACHI	1								1	
AGRADO	12	4	4	3	8	11	4	15	12	
AGUIRRE										
Total	14568	12257	10063	13145	16194	17224	38004	36004	36964	381

CANTIDAD por DEPARTAMENTO

