

Vue d'ensemble des 10 exercices CSS

Cette page affiche le **visuel** de chaque exercice, à la suite, pour offrir une vision d'ensemble des rendus.
Les consignes se trouvent dans le **README** du projet: <https://github.com/jdudon/exoCSS>

1 Navbar horizontale simple

Aligner proprement des liens sur une seule ligne, avec séparateurs et états d'interaction.

Upstream Dashboard Projets Événements Docs Rapports


2 Bandeau d'accueil ("Hero")

Bienvenue sur votre tableau de bord

Gérez vos documents, suivez l'avancement de vos projets et planifiez vos prochains événements d'équipe.

Créer un nouvel événement

3 Cards produit (2-3 par ligne)




Capteur vent

Mesure précise du vent

39,90 €

Ajouter




Panneau 50W

Rendement élevé

129,00 €

Ajouter



Convertisseur

12V → 220V pur sinus

89,00 €

Ajouter

4 Formulaire d'inscription accessible

Créer un compte

Nom

Nom complet

Email

nom@exemple.com

Mot de passe

••••••••

8+ caractères recommandés.

Organisation

Nom de l'organisation

☐ J'accepte les CGU

S'inscrire

5 Tableau de prix (pricing)

Offre	Mensuel	Support	Stockage
Basic	9 €	Email	5 Go
Pro Recommandé	19 €	Email + Chat	25 Go
Business	49 €	Dédié	Illimité

6 Bloc image + texte (media object)



Inspection du site

Compte-rendu et vérifications planifiées avec rappel calendrier. Le contenu se réorganise naturellement sur mobile.

Lire le rapport

7 Footer multi-colonnes

À propos

Plateforme de suivi de projets énergie.

Contact

hello@upstream.example

Liens

Documentation

API

Support

8 Fil d'Ariane & Pagination

Accueil > Projets > Événements

Précédent

1

2

3

Suivant

9 FAQ accordéon (CSS-only)

▼ Comment planifier une vérification ?

Ouvrez l'onglet Événements, puis créez la période de vérification.

► Puis-je exporter un rapport ?

► Gestion des accès

10 Navbar responsive (CSS-only)

Menu

Vue d'ensemble

Activité

Inventaire

Événements

Documents