



**Instituto Nacional de Tecnologías Educativas y  
de Formación del Profesorado**

## **Filtrado de búsquedas en GLPI (Informes)**

**Versión:** 1.0.0

**Fecha:** 24/08/2022

## ÍNDICE

Filtrado de búsquedas en GLPI.....	1
RESUMEN.....	1
OBJETIVOS.....	1
CONTENIDO .....	1
Introducción.....	1
Filtrar por un campo .....	2
Filtrar por varios campos.....	2
Exportar los resultados.....	3
Créditos e Historial de versiones .....	3

## RESUMEN

Desde GLPI se pueden exportar informes derivados de las búsquedas que hace el usuario, ya sea dentro del módulo de inventario, de incidencias u otro. Por ello, es importante conocer cómo filtrar la información que se quiere buscar, haciendo uso de las reglas de filtrado que proporciona GLPI, y obtener como resultado una búsqueda lo más personalizada posible.

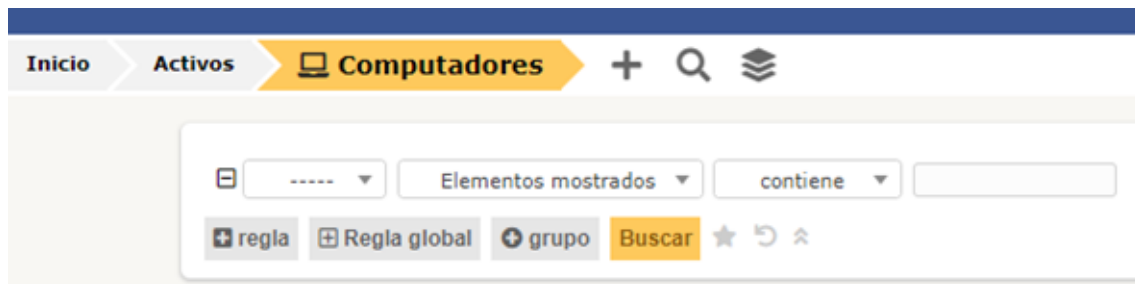
## OBJETIVOS

El objetivo de este documento es que el usuario conozca la posibilidad de filtrar sus búsquedas y la forma de realizar dicho filtrado.

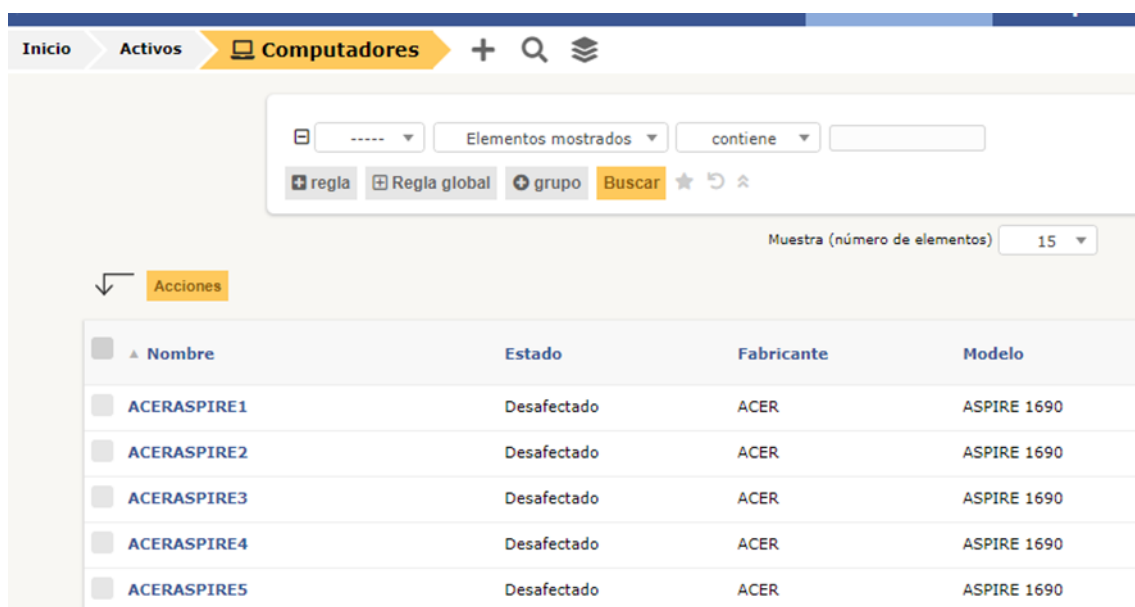
## CONTENIDO

### Introducción

Las reglas de filtrado aparecen en la parte superior, justo debajo de la línea que indica en qué apartado se encuentra el usuario.



En este caso, se ha accedido a los *Activos* de tipo *Computadores*.



Podemos ver que la regla de filtrado que aparece por defecto está vacía, por lo que la búsqueda muestra todos los computadores que haya registrados.

## Filtrar por un campo

Para filtrar por un campo solo hay que seleccionar del desplegable, que en cada caso tendrá unas opciones diferentes, el campo por el que se desea buscar y escribir el criterio deseado.

En siguiente ejemplo seleccionamos el campo nombre, escribimos el mismo (*Ej: Acer*) y pulsamos el botón **Buscar**.

The screenshot shows the GLPI search interface. At the top, there is a search bar with a dropdown menu set to 'Elementos mostrados'. A dropdown list is open, showing various fields: 'Elementos mostrados', 'Características', 'Nombre' (highlighted), 'ID', 'Ubicación', 'Dirección', 'Código postal', 'Ciudad', 'Estado', 'País', and 'Número del edificio'. Below this, the search criteria are set to 'contiene' with the text 'ACER' entered in the search box. The bottom of the interface shows buttons for '+ regla', '+ Regla global', 'grupo', and a yellow 'Buscar' button.


Buscar

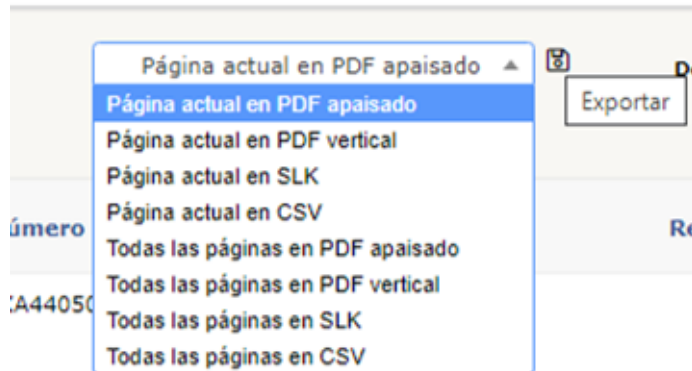
## Filtrar por varios campos

Para hacer la búsqueda más específica, se puede filtrar por varios campos a la vez. Para ello, habrá que pulsar el botón de **+regla**, tras lo que aparecerá una nueva línea de reglas de filtrado igual a la del apartado anterior.

The screenshot shows the GLPI search interface with two filter rules. The first rule is set to 'Características - Nombre' with the criteria 'contiene' and the text 'ACER'. The second rule is set to 'Elementos mostrados' with the criteria 'contiene' and an empty search box. The bottom of the interface shows buttons for '+ regla', '+ Regla global', 'grupo', and a yellow 'Buscar' button.

## Exportar los resultados

Los resultados de la búsqueda obtenida se pueden exportar en varios formatos seleccionando el deseado y pulsando el botón **Exportar** .



## Créditos e Historial de versiones

Número de versión	Fecha	Autor/es	Relación de modificaciones
1.0.0	24/08/2022	Pedro Sos Ruiz	Creación del documento