

# DOSSIER PROFESSIONNEL (DP)

<i>Nom de naissance</i>	▸ COLAS
<i>Nom d'usage</i>	▸ COLAS
<i>Prénom</i>	▸ Jean Davidson
<i>Adresse</i>	▸ 35 Boulevard Louis Botinelly 13004 Marseille

## Titre professionnel visé

Cliquez ici pour entrer l'intitulé du titre professionnel visé.

### MODALITÉ D'ACCÈS :

- ☐ Parcours de formation
- ☐ Validation des Acquis de l'Expérience (VAE)

## Présentation du dossier

---

Le dossier professionnel (DP) constitue un élément du système de validation du titre professionnel.

**Ce titre est délivré par le Ministère chargé de l'emploi.**

Le DP appartient au candidat. Il le conserve, l'actualise durant son parcours et le présente **obligatoirement à chaque session d'examen.**

Pour rédiger le DP, le candidat peut être aidé par un formateur ou par un accompagnateur VAE.

Il est consulté par le jury au moment de la session d'examen.

### Pour prendre sa décision, le jury dispose :

1. des résultats de la mise en situation professionnelle complétés, éventuellement, du questionnaire professionnel ou de l'entretien professionnel ou de l'entretien technique ou du questionnement à partir de productions.
2. du **Dossier Professionnel (DP)** dans lequel le candidat a consigné les preuves de sa pratique professionnelle.
3. des résultats des évaluations passées en cours de formation lorsque le candidat évalué est issu d'un parcours de formation
4. de l'entretien final (dans le cadre de la session titre).

*[Arrêté du 22 décembre 2015, relatif aux conditions de délivrance des titres professionnels du ministère chargé de l'Emploi]*

### Ce dossier comporte :

- ▶ pour chaque activité-type du titre visé, un à trois exemples de pratique professionnelle ;
- ▶ un tableau à renseigner si le candidat souhaite porter à la connaissance du jury la détention d'un titre, d'un diplôme, d'un certificat de qualification professionnelle (CQP) ou des attestations de formation ;
- ▶ une déclaration sur l'honneur à compléter et à signer ;
- ▶ des documents illustrant la pratique professionnelle du candidat (facultatif)
- ▶ des annexes, si nécessaire.

*Pour compléter ce dossier, le candidat dispose d'un site web en accès libre sur le site.*

---

▲ <http://travail-emploi.gouv.fr/titres-professionnels>

## Sommaire

### Exemples de pratique professionnelle

#### ACTIVITÉ-TYPE 1 : Développer la partie front-end d'une application web ou web mobile en intégrant les recommandations de sécurité

p.

5

- Maquetter une application p. p.
- Réaliser une interface utilisateur statique et adaptable p. p.
- Développer une interface utilisateur web dynamique/Créer une base de données
- Réaliser une interface utilisateur avec une solution de gestion de contenu ou e-commerce p.

#### ACTIVITÉ-TYPE 2 : Développer la partie back-end d'une application web ou web mobile en intégrant les recommandations de sécurité

p.

- Créer une base de données p. p.
- Développer les composants d'accès aux données p. p.
- Développer la partie back end d'une application web ou mobile
- Elaborer et mettre en œuvre des composants dans une application de gestion de contenu ou e-commerce p.

Titres, diplômes, CQP, attestations de formation *(facultatif)*

p.

Déclaration sur l'honneur

p.

Documents illustrant la pratique professionnelle *(facultatif)*

p.

Annexes *(Si le RC le prévoit)*

p.

# **EXEMPLES DE PRATIQUE PROFESSIONNELLE**

## Activité-type 1

Développer la partie front-end d'une application web ou web mobile en intégrant les recommandations de sécurité


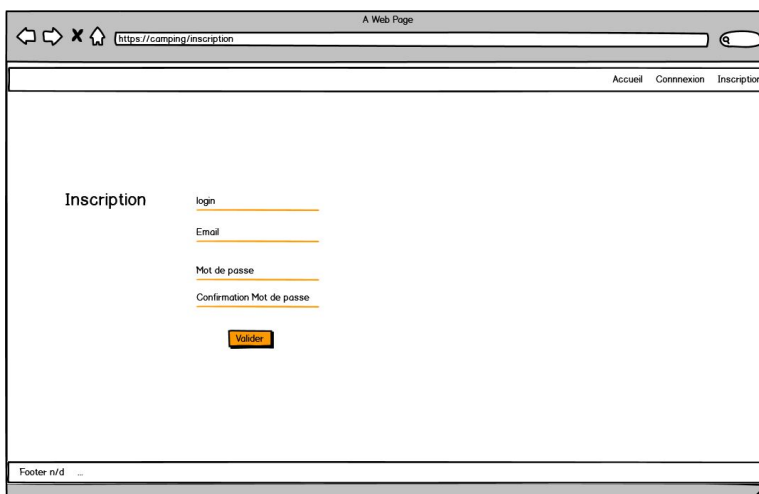
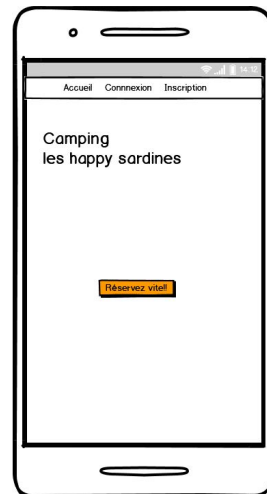
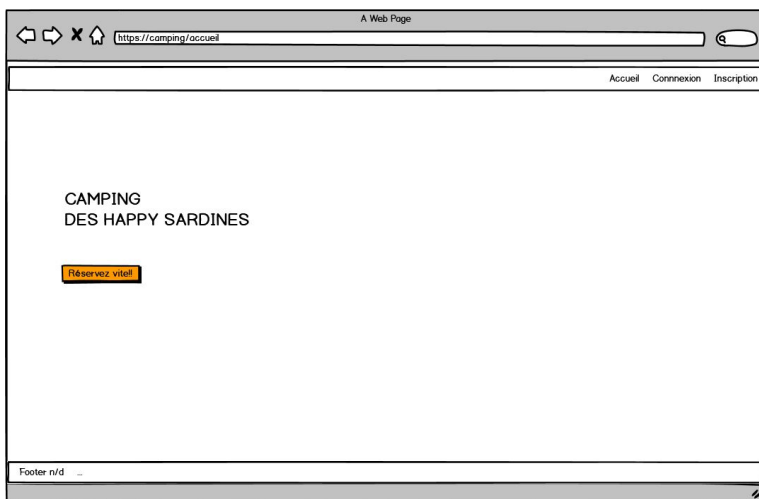
Exemple n°1 • Maquetter une application

### 1. Décrivez les tâches ou opérations que vous avez effectuées, et dans quelles conditions :

J'ai conçu la maquette d'un site permettant de réserver dans un camping.

- **Charte graphique**

J'ai réalisé la maquette d'un site internet avec une charte graphique conforme à une certaine vision de la nature : design minimaliste, codes couleurs (nature, orange, nuance sombre).



# DOSSIER PROFESSIONNEL (DP)

*Planning version desktop*

*Planning version mobile*

## 2. Précisez les moyens utilisés :

Avec le support de balsamiq (site et logiciel), j'ai réalisé la maquette ( ci-dessus).

## 3. Avec qui avez-vous travaillé ?

Seul pour la réalisation de la maquette et en collaboration avec LESUR Justine et CHARDON Amélie, elles aussi étudiantes de La Plateforme. Pour le reste du projet, nous avons travaillé via Github et autres supports type discord et Google suite.

## 4. Contexte

Nom de l'entreprise, organisme ou association ▶ *La plateforme*

Chantier, atelier, service ▶ *Projet de formation*

Période d'exercice ▶ Du : 01/03/2020 au : 12/03/2020

## 5. Informations complémentaires (facultatif)

### Activité-type 1

**Développer la partie front-end d'une application web ou web mobile en intégrant les recommandations de sécurité**

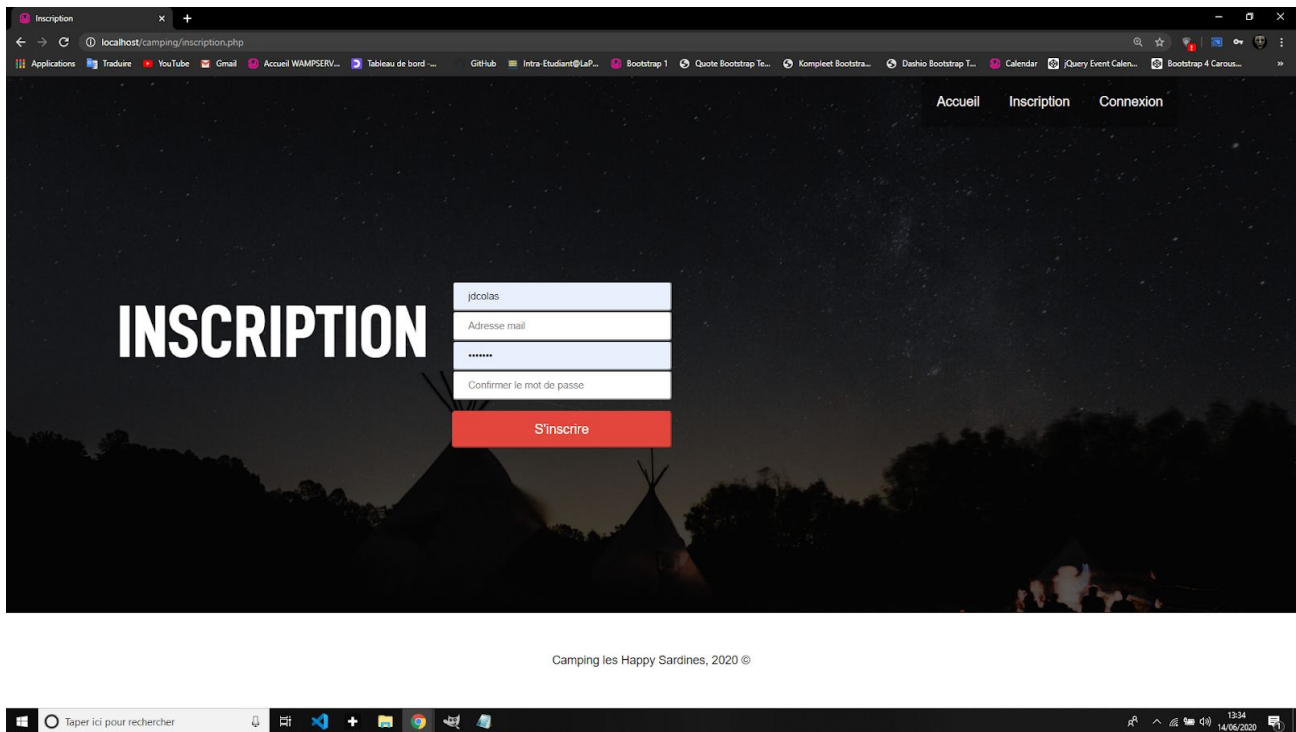
**Exemple n°2** ▶ Réaliser une interface utilisateurs statique et adaptable .

## 1. Décrivez les tâches ou opérations que vous avez effectuées, et dans quelles conditions :

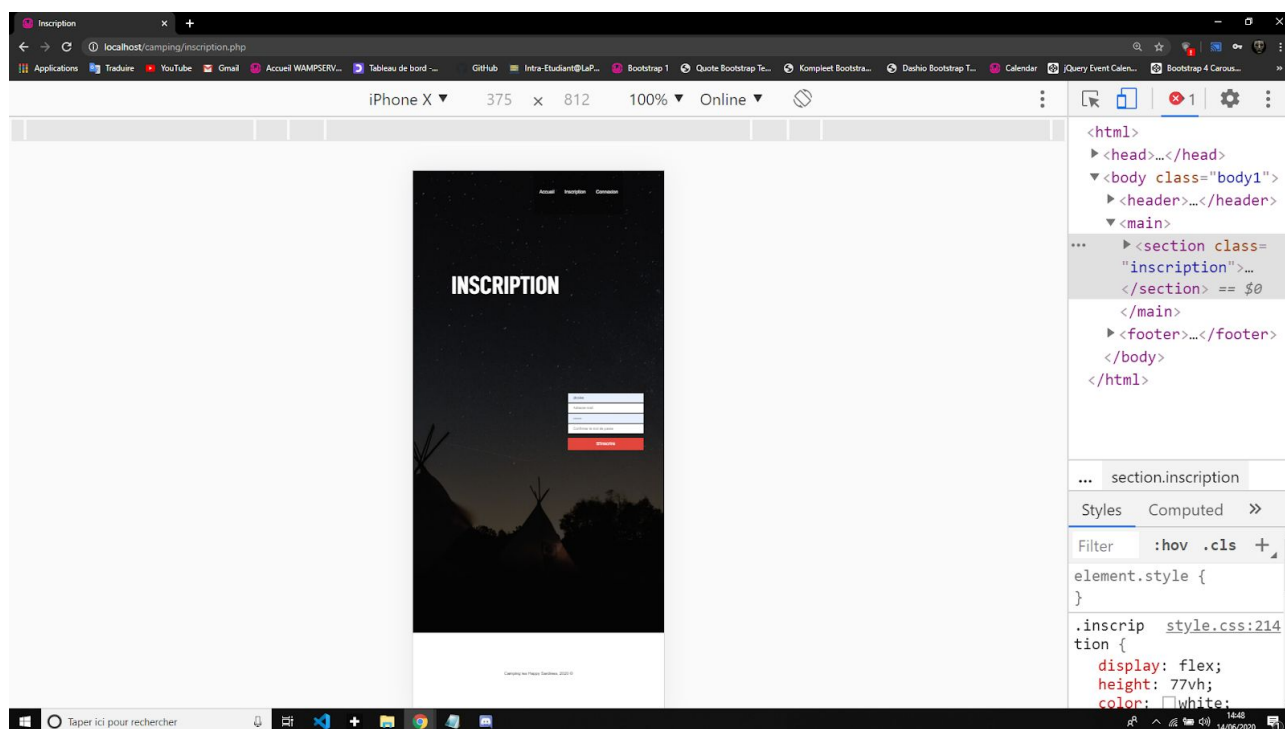
J'ai conçu un site permettant d'effectuer des réservations d'emplacements dans un camping.

- **Structure**

Mettre en place une structure Html Css correspondant à la maquette.



*Inscription version desktop*



*Inscription version mobile*

## 2. Précisez les moyens utilisés :

J'ai utilisé un ordinateur avec une connexion internet, un IDE pour le développement (Visual Studio Code), langages HTML, CSS.

## 3. Avec qui avez-vous travaillé ?

En collaboration avec LESUR Justine et CHARDON Amélie, elles aussi étudiantes de La Plateforme, nous avons travaillé via Github et autres supports type Discord et la Google suite.

## 4. Contexte

Nom de l'entreprise, organisme ou association ▶ *La plateforme*

Chantier, atelier, service ▶ *Projet de formation*

Période d'exercice ▶ Du : 01/03/2020 au : 12/03/2020



## 5. Informations complémentaires *(facultatif)*

### Activité-type 1

Développer la partie front-end d'une application web ou web mobile en intégrant les recommandations de sécurité

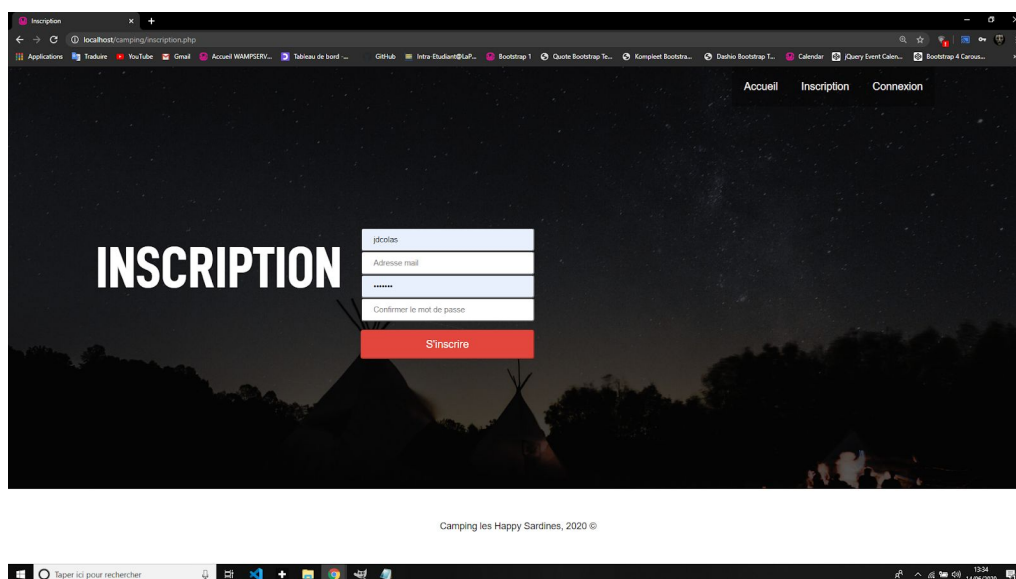
**Exemple n°3** • Développer une interface utilisateur web dynamique / Créer une base de données.

## 1. Décrivez les tâches ou opérations que vous avez effectuées, et dans quelles conditions :

J'ai conçu une interface permettant à un utilisateur de s'inscrire, se connecter, modifier son profil et réserver un espace de camping .

- **Réaliser la structure de la page**

J'ai réalisé une structure de page permettant à l'utilisateur de s'inscrire, se connecter, modifier son profil et réserver un espace de camping.



Page d'inscription

# DOSSIER PROFESSIONNEL (DP)

Mon compte

localhost/camping/profil.php

Accueil Mon compte Réserver Déconnexion

## Bienvenue jdcolas

### Mes réservations

Voir mes réservations

### Modifier mon identifiant

jdcolas

\*\*\*\*\*

Valider

### Modifier mon mot de passe

Ancien mot de passe\*

Page de modification de profil

Formulaire de réservation

Date d'arrivée : 21/06/2020

Date de départ : 27/06/2020

### Votre équipement

Tente (10€/jour)

### Vos options

☒ Accès à la borne électrique (2 €/jour)

☒ Accès au Disco-Club "Les girelles dansantes" (17 €/jour)

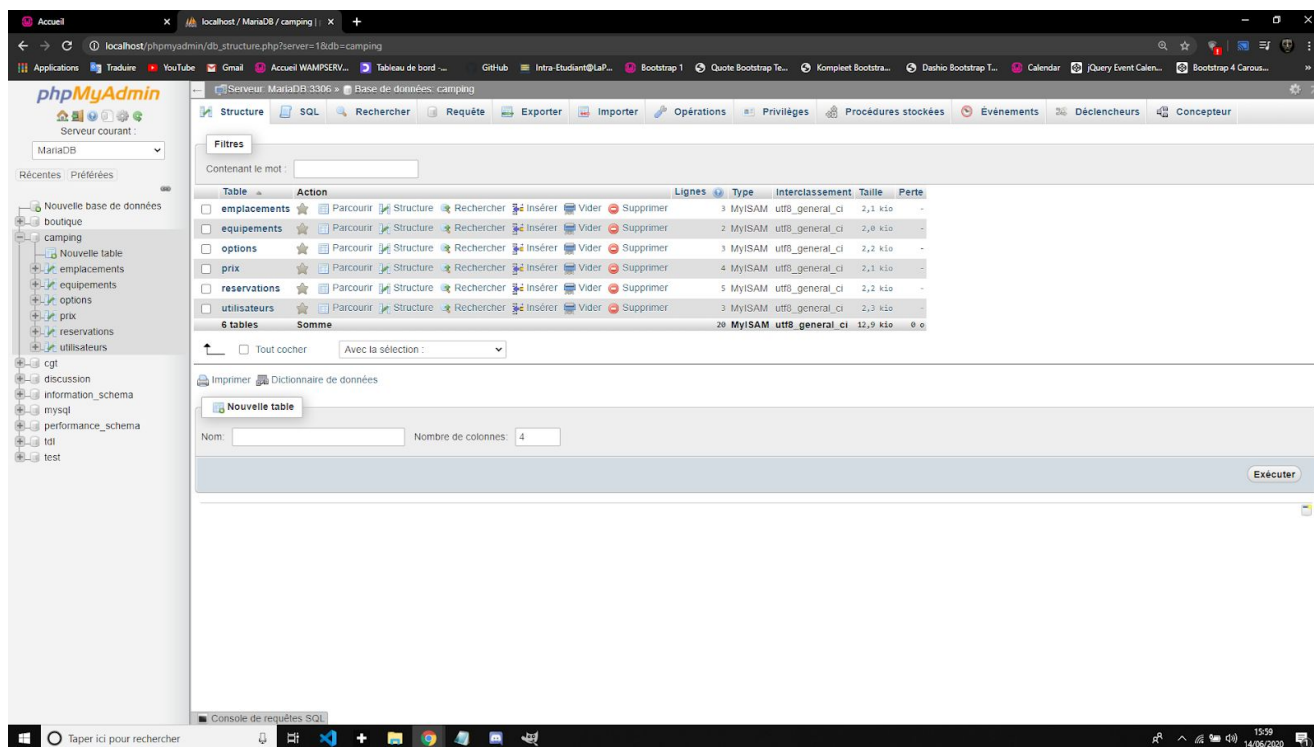
☒ Accès aux activités Yoga, Frisbee et Ski Nautique (30 €/jour)

Valider

Page de réservation

- **Créer une base de données**

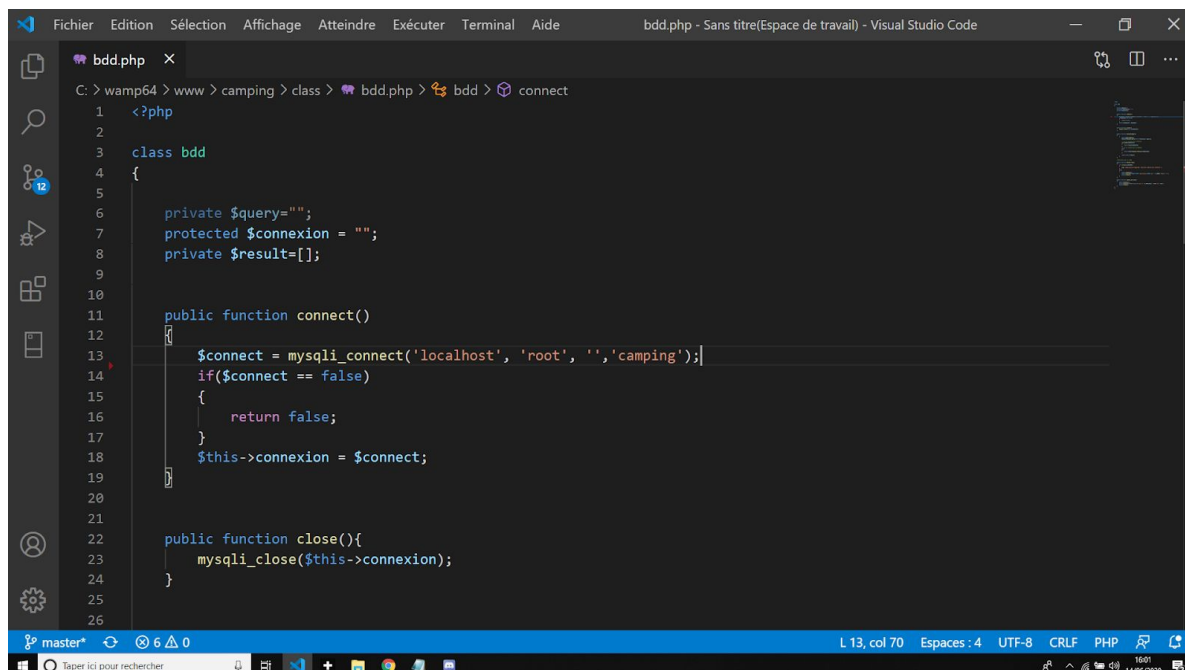
A l'aide de WampServer j'ai créé un serveur "virtuel"(local) permettant d'accéder à PhpMyAdmin et ainsi créer une base de données qui sera utilisée pour enregistrer et gérer les données utilisateur et réservation .



*Page de création de base de données*

- **Ajouter les liens vers la base données**

Grâce à l'utilisation Php nous rendons notre page dynamique au travers de l'utilisation de class "POO" (programmation orientée objet).



```
1 <?php
2
3 class bdd
4 {
5
6     private $query="";
7     protected $connexion = "";
8     private $result=[];
9
10
11     public function connect()
12     {
13         $connect = mysqli_connect('localhost', 'root', '', 'camping');
14         if($connect == false)
15         {
16             return false;
17         }
18         $this->connexion = $connect;
19     }
20
21
22     public function close(){
23         mysqli_close($this->connexion);
24     }
25
26 }
```

*Exemple d'utilisation de la POO (ici fonction vérifiant la connexion a la base de données)*

## 2. Précisez les moyens utilisés :

J'ai utilisé un ordinateur avec une connexion internet, un IDE pour le développement (Visual Studio Code), un serveur web local (WAMP), un gestionnaire de base de données (PHPMyAdmin) langages HTML, CSS, PHP, SQL.

## 3. Avec qui avez-vous travaillé ?

En collaboration avec LESUR Justine et CHARDON Amélie, elles aussi étudiantes de La Plateforme, nous avons travaillé via Github et autres supports type Discord et la Google suite.

## 4. Contexte

Nom de l'entreprise, organisme ou association ▶ La plateforme

Chantier, atelier, service ▶ Projet de formation

Période d'exercice ▶ Du : 01/03/2020 au : 12/03/2020

## 5. Informations complémentaires (facultatif)

### Activité-type 1

Développer la partie front-end d'une application web ou web mobile en intégrant les recommandations de sécurité

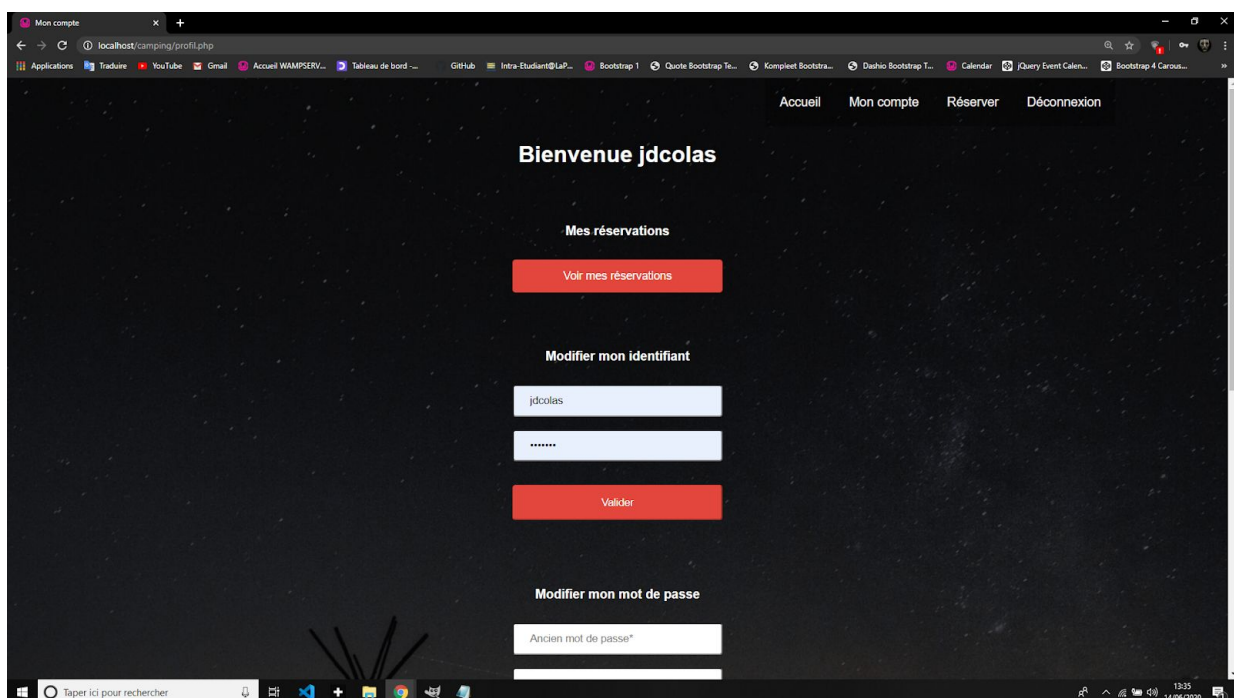
**Exemple n°4** : Réaliser une interface utilisateur avec une solution de gestion de contenu ou e-commerce.

### 1. Décrivez les tâches ou opérations que vous avez effectuées, et dans quelles conditions :

J'ai conçu un espace permettant à l'administrateur de gérer le contenu de son site et un permettant à l'utilisateur de modifier ses informations.

- Permettre la gestion de ses informations à l'utilisateur

J'ai réalisé une interface permettant à l'utilisateur de modifier ses données personnelles.



Interface permettant à l'utilisateurs de modifier ses données personnel

# DOSSIER PROFESSIONNEL <sup>(DP)</sup>

## 2. Précisez les moyens utilisés :

J'ai utilisé un ordinateur avec une connexion internet, un IDE pour le développement (Visual Studio Code), langages HTML, CSS, PHP.

## 3. Avec qui avez-vous travaillé ?

En collaboration avec LESUR Justine et CHARDON Amélie, elles aussi étudiantes de La Plateforme, nous avons travaillé via Github et autres supports type Discord et la Google suite.

## 4. Contexte

Nom de l'entreprise, organisme ou association ▶ *La plateforme*

Chantier, atelier, service ▶ *Projet de formation*

Période d'exercice ▶ Du : 01/03/2020 au : 12/03/2020

## 5. Informations complémentaires (facultatif)

## Activité-type 2

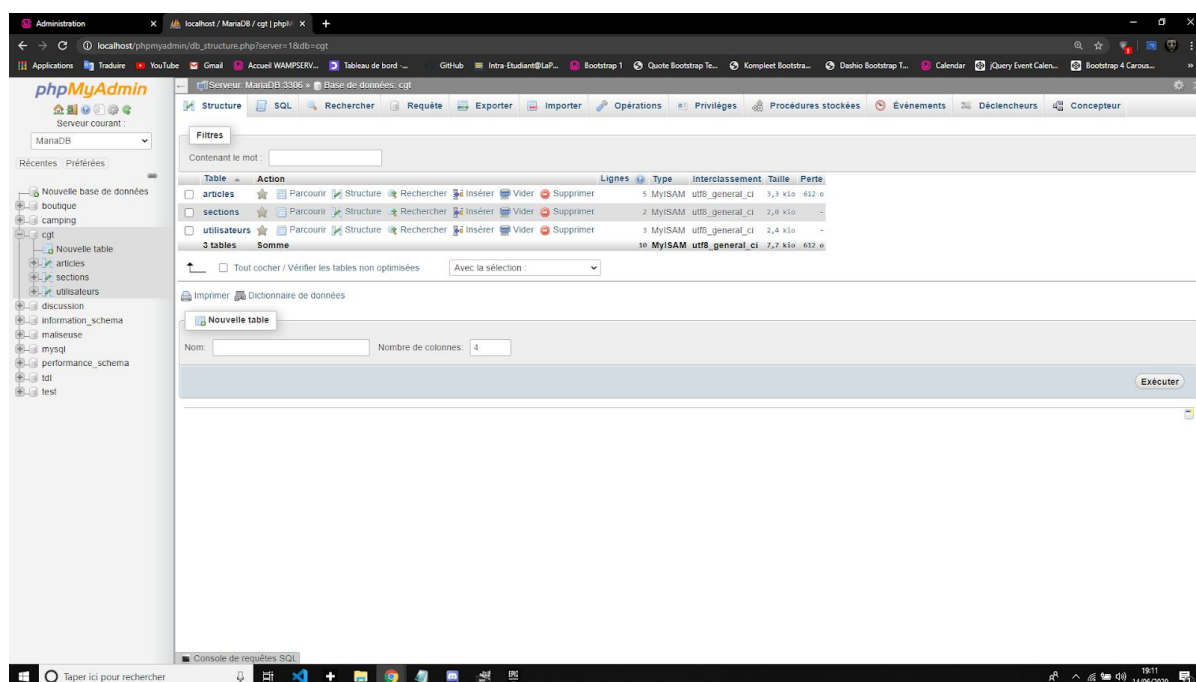
Développer la partie back-end d'une application web ou web mobile en intégrant les recommandations de sécurité

Exemple n°1 • Développer les composants d'accès aux données.

### 1. Décrivez les tâches ou opérations que vous avez effectuées, et dans quelles conditions :

- Créer une base de données

A l'aide de WampServer, j'ai créé un serveur "virtuel"(local) permettant d'accéder à PhpMyAdmin et ainsi créer une base de données qui sera utilisée pour enregistrer et gérer les données utilisateur et réservation .

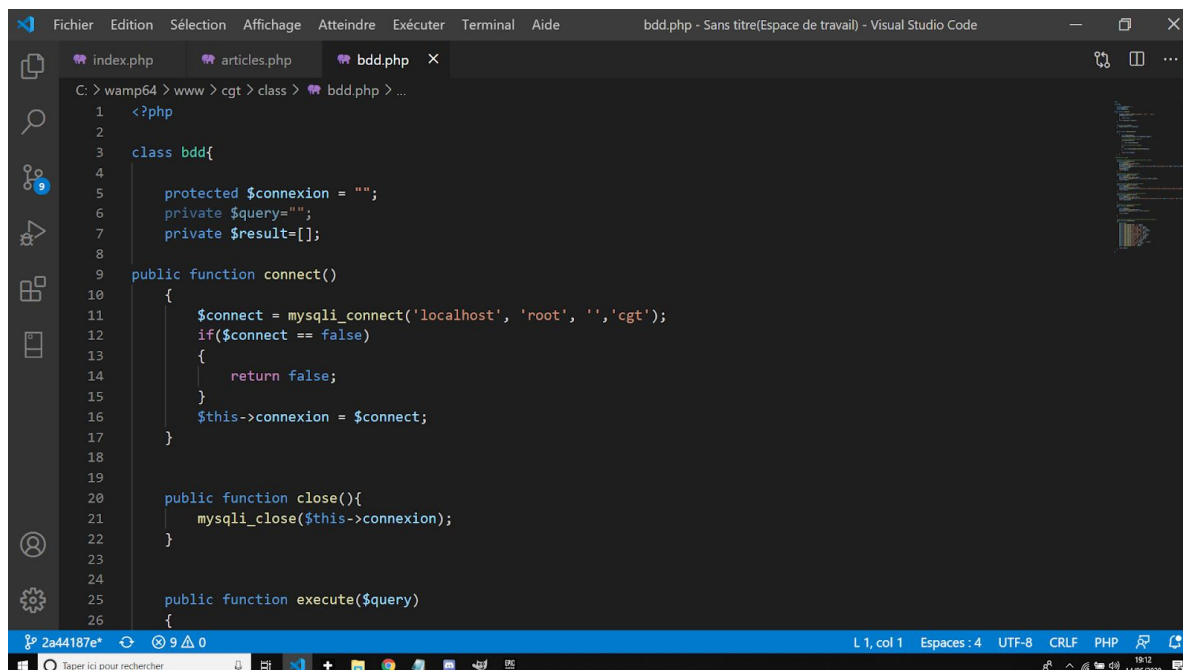


Page de création de base de données

- Ajouter les liens vers la base données

Grâce à l'utilisation Php, nous rendons notre page dynamique au travers de l'utilisation de class "POO" (programmation orientée objet).





```
1 <?php
2
3 class bdd{
4
5     protected $connexion = "";
6     private $query="";
7     private $result=[];
8
9     public function connect()
10    {
11        $connect = mysqli_connect('localhost', 'root', '', 'cgt');
12        if($connect == false)
13        {
14            return false;
15        }
16        $this->connexion = $connect;
17    }
18
19
20    public function close(){
21        mysqli_close($this->connexion);
22    }
23
24
25    public function execute($query)
26    {
```

*Exemple d'utilisation de la POO (ici fonction vérifiant la connexion a la base de données)*

## 2. Précisez les moyens utilisés :

J'ai utilisé un ordinateur avec une connexion internet, un IDE pour le développement (Visual Studio Code), langages HTML, CSS, PHP.

## 3. Avec qui avez-vous travaillé ?

En collaboration CHARDON Amélie, elles aussi étudiantes de La Plateforme, nous avons travaillé via Github et autres supports type Discord et la Google suite

## 4. Contexte

Nom de l'entreprise, organisme ou association ▶ *La plateforme*

Chantier, atelier, service ▶ *Projet de formation*

Période d'exercice ▶ Du : 03/03/2020 au: 03/07/2020



## 5. Informations complémentaires *(facultatif)*

### Activité-type 2

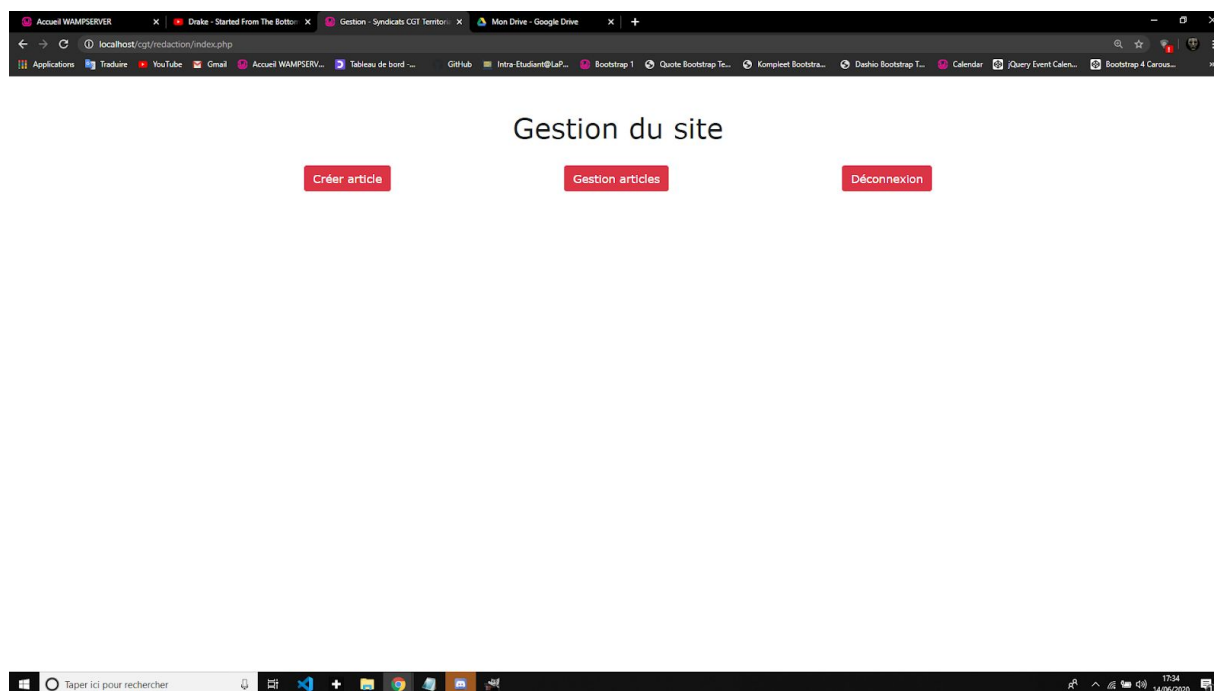
Développer la partie back-end d'une application web ou web mobile en intégrant les recommandations de sécurité

**Exemple n°2** • Développer la partie back-end d'une application web ou web mobile

### 1. Décrivez les tâches ou opérations que vous avez effectuées, et dans quelles conditions :

- Permettre la gestion de contenu à l'administrateur

J'ai réalisé une interface permettant à l'administrateur de gérer le contenu du site.



*Interface permettant d'écrire ou gérer un article selon les droits*

# DOSSIER PROFESSIONNEL (DP)

Créer un article

Titre de l'article

Sous Titre de l'article

Insérer une image

Choix du thème  
1

Choix de la section  
Ecoles

Valider l'article

*Interface permettant d'écrire un article*

Tous les articles

Bienvenue ikki88

id_articles	Titre	Nom	statut	Actions
1	la greve	ikki88	en relecture	Modifier statut <input type="button" value="Valider"/>
2	la greve2	ikki88	valider	Modifier statut En relecture valider <input type="button" value="Valider"/>
3	la greve3	le d	valider	Modifier statut <input type="button" value="Valider"/>
35	azerty	ikki88	valider	Modifier statut <input type="button" value="Valider"/>
36	zertyuk	ikki88	en relecture	Modifier statut <input type="button" value="Valider"/>

*Interface permettant de valider ou non un article*

# DOSSIER PROFESSIONNEL <sup>(DP)</sup>

## 2. Précisez les moyens utilisés :

J'ai utilisé un ordinateur avec une connexion internet, un IDE pour le développement (Visual Studio Code), langages HTML, CSS, Bootstrap, PHP.

## 3. Avec qui avez-vous travaillé ?

En collaboration CHARDON Amélie, elles aussi étudiantes de La Plateforme, nous avons travaillé via Github et autres supports type Discord et la Google suite.

## 4. Contexte

Nom de l'entreprise, organisme ou association ▶ *La plateforme*

Chantier, atelier, service ▶ *Projet de formation*

Période d'exercice ▶ Du : 03/03/2020 au: 03/07/2020

## 5. Informations complémentaires (facultatif)

## Activité-type 2

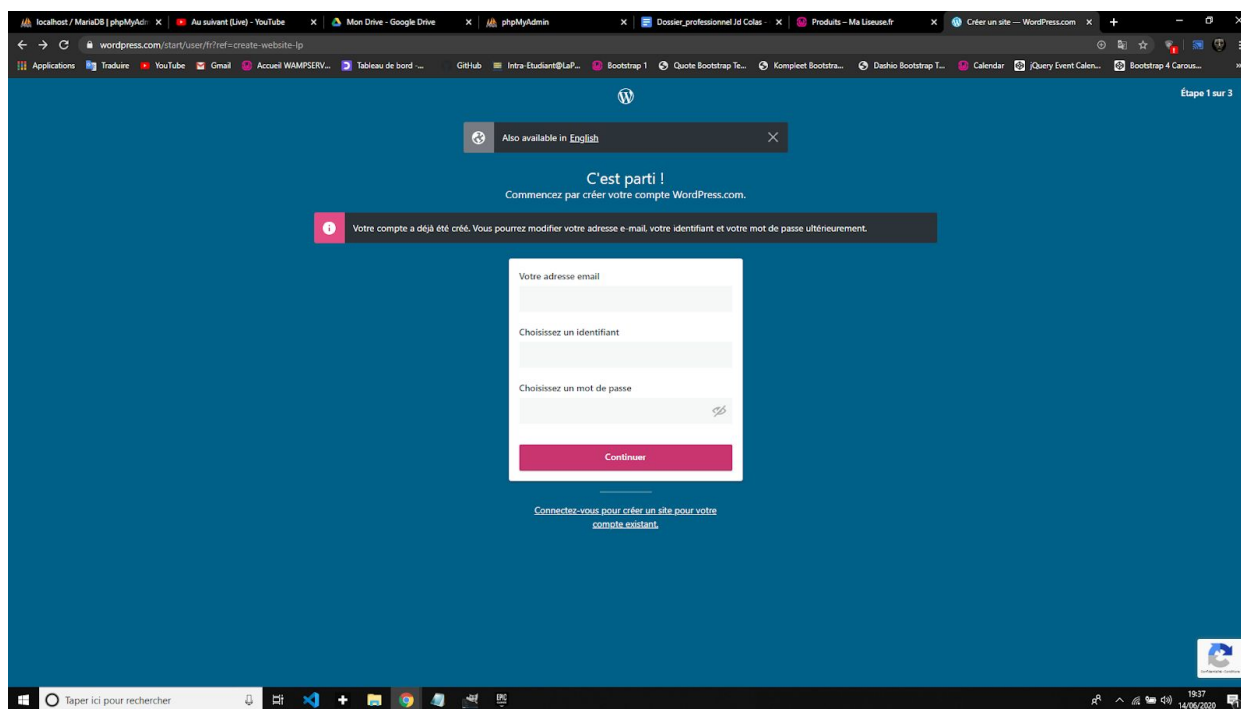
### Développer la partie back-end d'une application web ou web mobile en intégrant les recommandations de sécurité

**Exemple n°3** • Elaborer et mettre en œuvre des composants dans une application de gestion de contenu ou e-commerce.

#### 1. Décrivez les tâches ou opérations que vous avez effectuées, et dans quelles conditions :

- **Installation de l'outil Wordpress**

J'ai réalisé une interface permettant à l'administrateur de gérer le contenu du site.

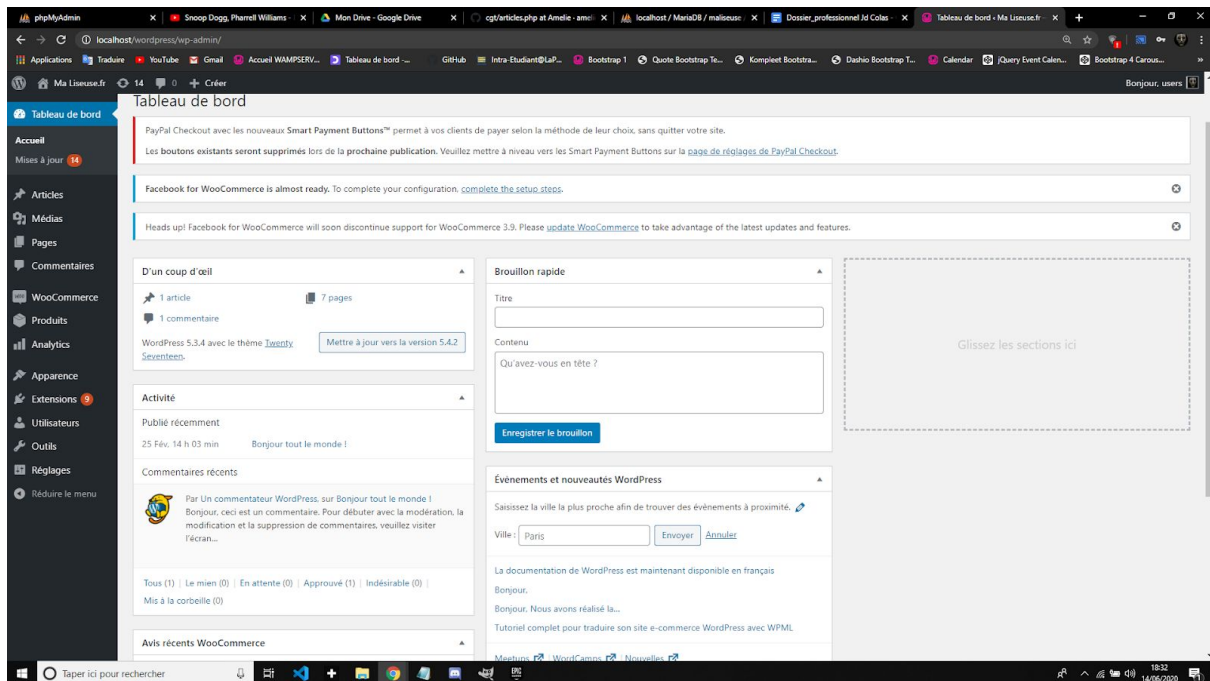


*Interface d'inscription et d'installation wordpress*

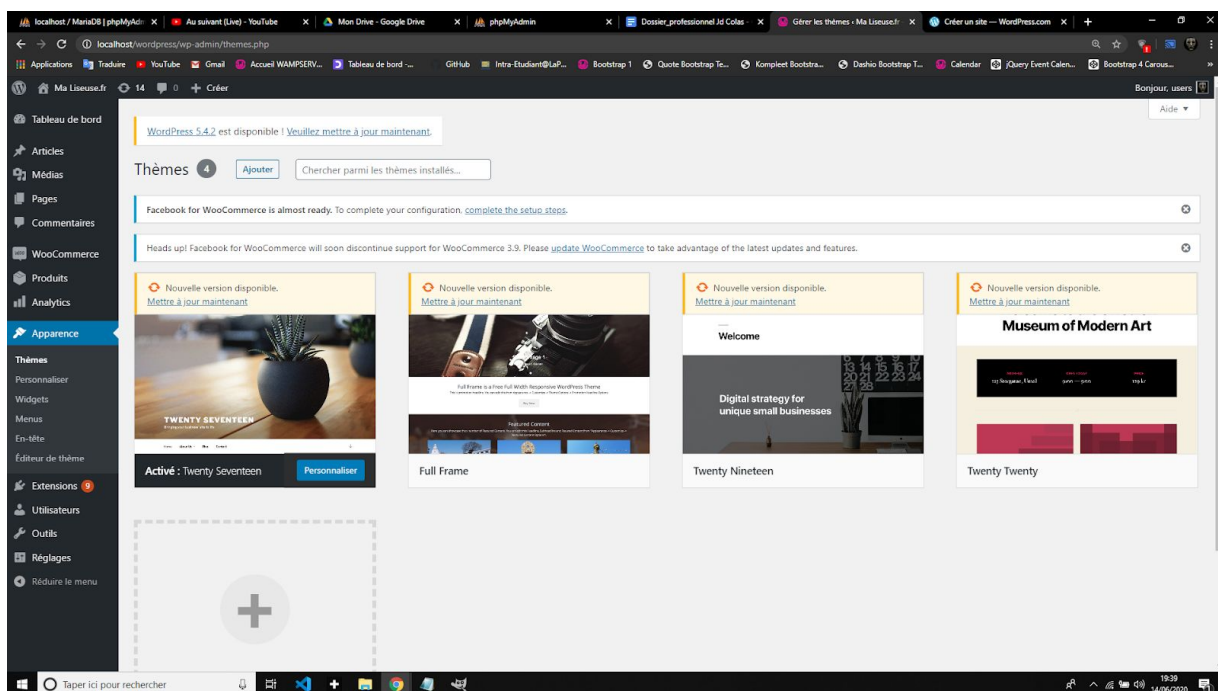
- **Installation d'extension pour les thèmes et l'e-commerce**

Grâce à l'interface administrateur de wordpress j'ajoute au site, différents thèmes et/ou extensions permettant d'optimiser l'ergonomie, le design ainsi que l'e-commerce

# DOSSIER PROFESSIONNEL <sup>(DP)</sup>

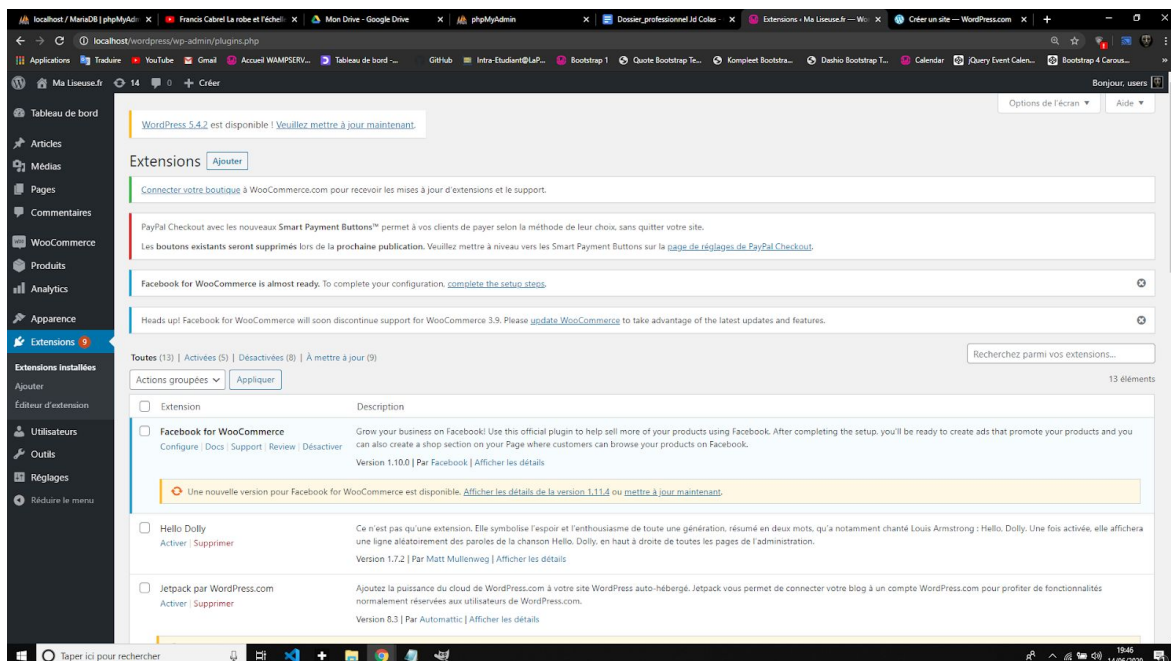


Interface administrateur de Wordpress

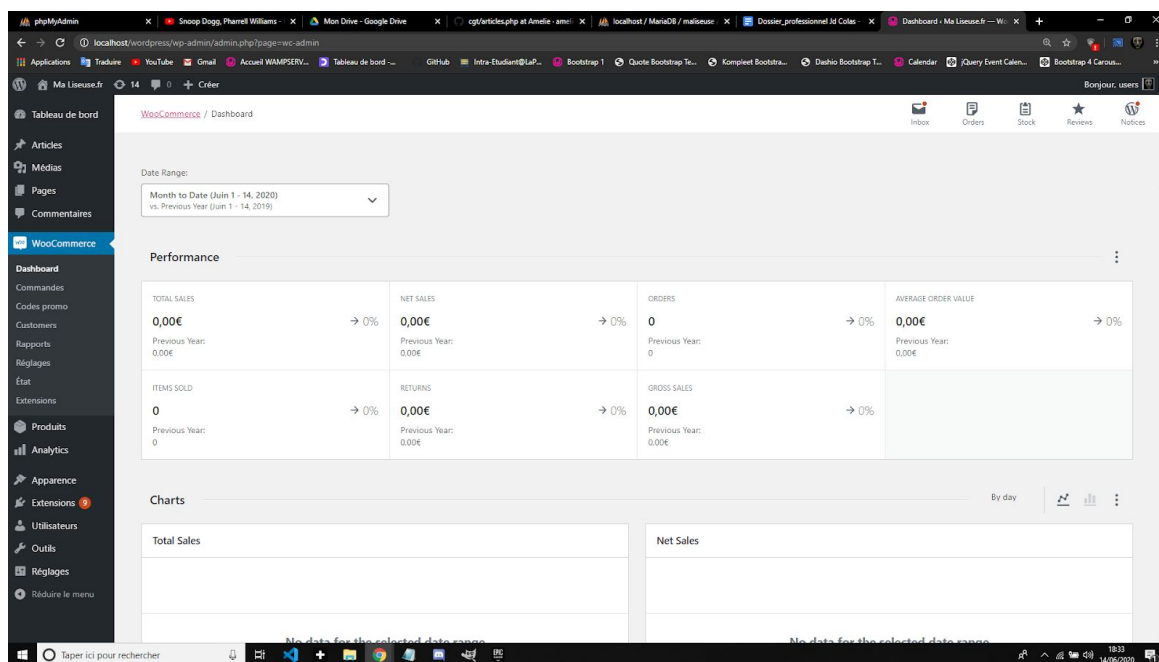


Interface administrateur de Wordpress permettant l'ajout de thèmes

# DOSSIER PROFESSIONNEL (DP)



Interface administrateur de Wordpress permettant l'ajout d'extensions



Interface administrateur de Wordpress permettant le suivi de la boutique (WooCommerce)

## 2. Précisez les moyens utilisés :

# DOSSIER PROFESSIONNEL <sup>(DP)</sup>

Pour réaliser ce site, j'ai utilisé un ordinateur avec une connexion internet Wordpress, WampServer, PhpMyAdmin.

## 3. Avec qui avez-vous travaillé ?

En collaboration avec Zizzo Paolo, lui aussi étudiant de La Plateforme, nous avons travaillé via Github et autres supports type Discord et la Google suite.

## 4. Contexte

Nom de l'entreprise, organisme ou association ▶ *La plateforme*

Chantier, atelier, service ▶ *Projet de formation*

Période d'exercice ▶ Du : 25/02/2020 au: 03/03/2020

## 5. Informations complémentaires *(facultatif)*

## Activité-type 2

Exemple n°4 ▶

Développer la partie back-end d'une application web ou web mobile en intégrant les recommandations de sécurité

1. Décrivez les tâches ou opérations que vous avez effectuées, et dans quelles conditions :

2. Précisez les moyens utilisés :

3. Avec qui avez-vous travaillé ?

4. Contexte

Nom de l'entreprise, organisme ou association ▶ Cliquez ici pour taper du texte.

Chantier, atelier, service ▶ Cliquez ici pour taper du texte.

Période d'exercice ▶ Du : Cliquez ici au : Cliquez ici

5. Informations complémentaires (facultatif)



---

## DOSSIER PROFESSIONNEL <sup>(DP)</sup>

---

### Titres, diplômes, CQP, attestations de formation

*(facultatif)*

Intitulé	Autorité ou organisme	Date
Cliquez ici.	Cliquez ici pour taper du texte.	Cliquez ici pour sélectionner une date.

### Déclaration sur l'honneur

---

Je soussigné(e) Jean-Davidson COLAS ,  
déclare sur l'honneur que les renseignements fournis dans ce dossier sont exacts et que je suis  
l'auteur(e) des réalisations jointes.

Fait à Marseille

le Cliquez ici pour choisir une date

pour faire valoir ce que de droit.

Signature :

## Documents illustrant la pratique professionnelle

*(facultatif)*

Intitulé
Cliquez ici pour taper du texte.

---

## DOSSIER PROFESSIONNEL <sup>(DP)</sup>

---

### ANNEXES

---

*(Si le RC le prévoit)*