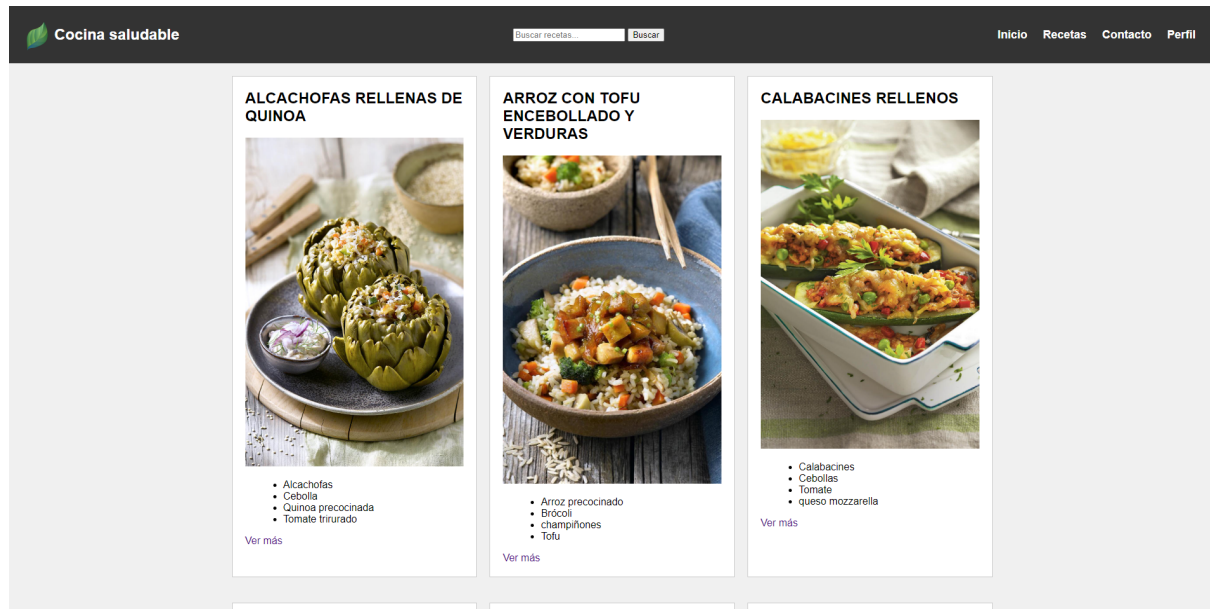


Documentación progreso en proyecto de diseño web

192107 Jean Pierre García Durán

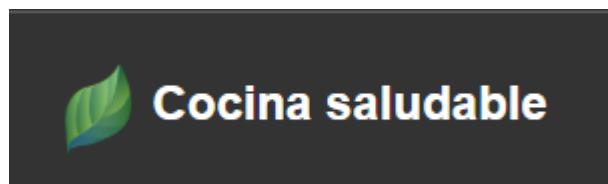
El proyecto tiene por nombre Cocina saludable en donde se tiene el objetivo de ayudar a estudiantes a tener un acceso de forma sencilla a recetas, información nutricional y alternativas vegetarianas para llevar una alimentación sana.



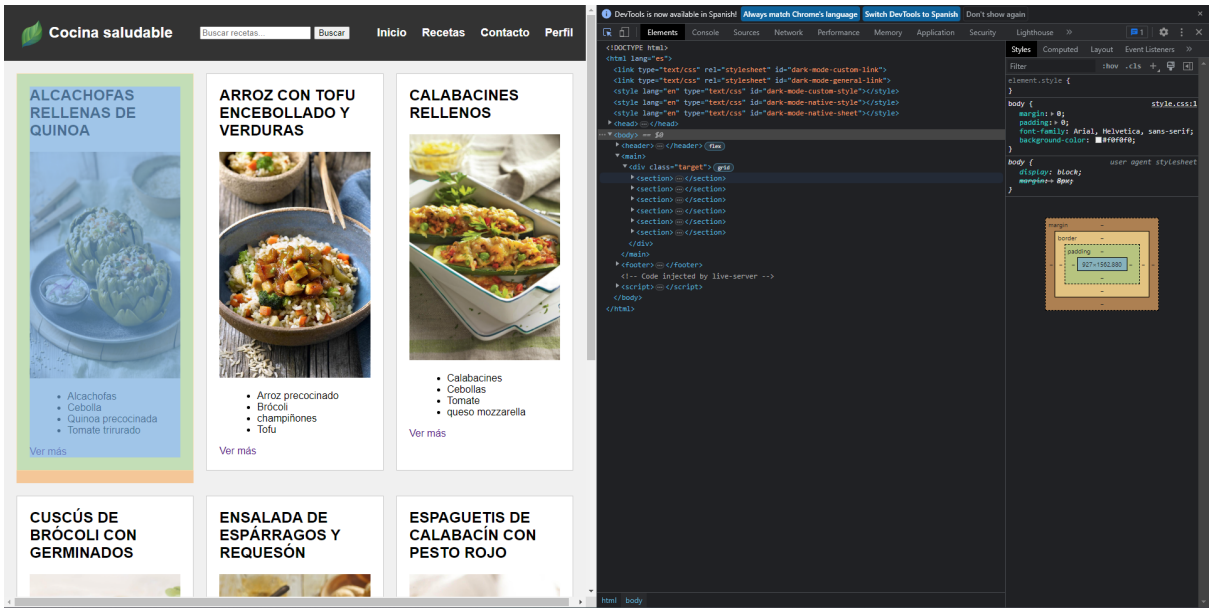
El diseño superior se realizó empleando una etiqueta header donde se agregó un menú con las opciones que incluye la página, en una versión posterior se añadirán más opciones y su respectivo contenido. También estos accesos del menú llevan a su respectiva parte de la página principal y luego se agregará un menú desplegable.



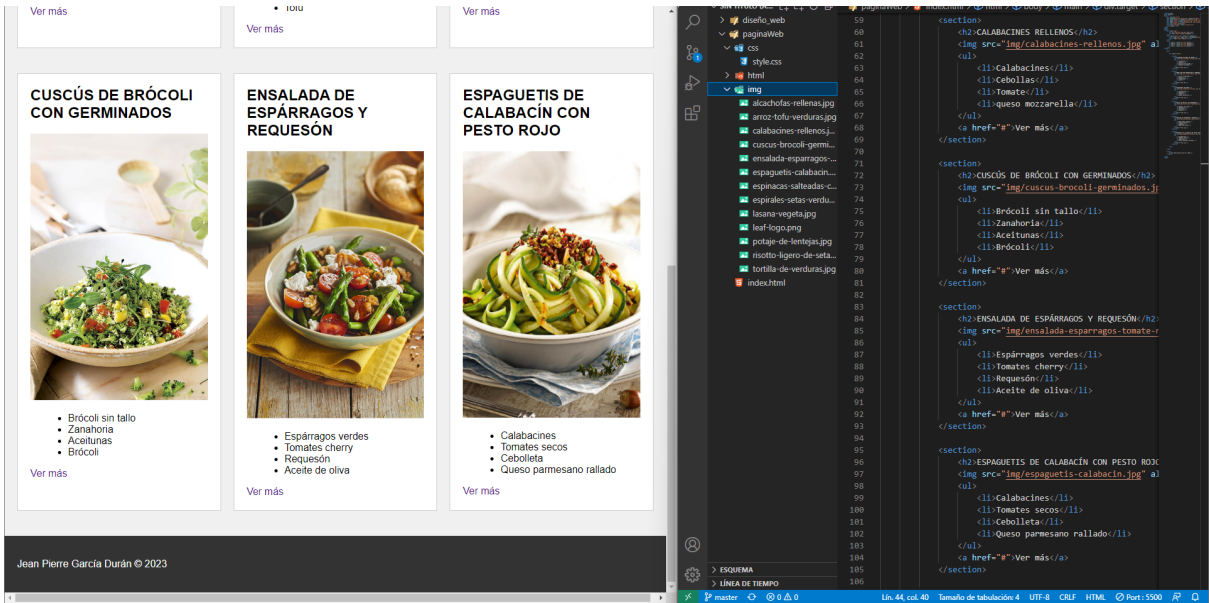
Aunque de momento el logo no vaya a ninguna parte se espera que lleve a un menú especial, no se realizó porque no sabía que colocar aún.



También se usó la característica `grid-template-columns` para añadir la información acerca de las recetas con el uso de un menú principal de tarjetas en formato de cuadrículas .



Más adelante se agregarán más tarjetas en donde se incluirá más contenido, otra vez los botones no llevan a ninguna página, pero se destaca la forma en la que está separada por secciones cada una con un título, una imagen de fondo y un enlace a su respectiva página (próximamente).



```
14 <header>
15   <div class="logo">
16     
17     <h2 class="nombre">Cocina saludable</h2>
18   </div>
19   <form class="search-form" action="#" method="get">
20     <input type="text" name="search" placeholder="Buscar recetas...">
21     <button type="submit">Buscar</button>
22   </form>
23   <nav>
24     <a href="#" class="nav-link">Inicio</a>
25     <a href="#" class="nav-link">Recetas</a>
26     <a href="#" class="nav-link">Contacto</a>
27     <a href="#" class="nav-link">Perfil</a>
28   </nav>
29 </header>
```

El header se preparó separando el apartado con el logo y el nombre, añadiendo una barra de búsqueda y un menú con accesos a las próximas funciones.

Propiedades de CSS usadas para el header

```
paginaWeb > css > style.css > ...
1  body {
2      margin: 0;
3      padding: 0;
4      font-family: Arial, Helvetica, sans-serif;
5      background-color: #f0f0f0;
6  }
7
8  header {
9      display: flex;
10     justify-content: space-between;
11     height: 70px;
12     width: 98.9%;
13     background-color: #333;
14     align-items: center;
15     overflow: hidden;
16     color: #fff;
17     padding: 10px;
18 }
19
20 .logo{
21     display: flex;
22     align-items: center;
23 }
```

```
25 .logo img{
26     height: 50px;
27     margin-right: 10px;
28 }
29
30 header nav a{
31     font-weight: 600;
32     margin-right: 10px;
33     padding-right: 10px;
34 }
35
36 header nav a:hover{
37     background-color: slateblue;
38 }
39
40 nav ul {
41     list-style: none;
42     margin: 0;
43     padding: 0;
44     display: flex;
45 }
46
47 nav li {
48     margin-right: 20px;
49 }
```

Propiedades del body y las tarjetas

```
51  nav a {
52    color: #fff;
53    text-decoration: none;
54    font-size: 18px;
55  }
56
57  main {
58    max-width: 1200px;
59    margin: 20px auto;
60    padding: 0 20px;
61  }
62
63  section {
64    background-color: #fff;
65    border: 1px solid #ccc;
66    margin-bottom: 20px;
67    padding: 20px;
68  }
69
70  section a{
71    text-decoration: none;
72  }
73
74  section h2 {
75    margin-top: 0;
76  }
77
78  section img {
79    display: block;
80    margin: 0 auto 20px;
81  }
82
83  ul {
84    margin-left: 20px;
85  }
86
87  footer {
88    background-color: #333;
89    color: #fff;
90    padding: 20px
91  }
92
93  .target {
94    display: grid;
95    grid-template-columns: repeat(3,1fr);
96    gap: 20px;
97  }
98
99  .target img {
100    max-width: 100%;
101    height: auto;
102  }
```

Footer CSS

```
87 footer {  
88     background-color: #333;  
89     color: #fff;  
90     padding: 20px  
91 }  
92
```

Como curiosidad destaco que usando un footer pude agregar mi nombre en forma de pie de página, normalmente ahí habría algo como derechos de autor o información de contacto pero por ahora está bien ahí.

Jean Pierre García Durán © 2023