

Taller de Programación Concurrente

Ing. Ray Rojas

Sesión

09



Instituto
Continental

Clase 9

Objetivo: El estudiante conoce y aplica conceptos del modelo en caja.
El Modelo en Caja.

- Propiedad Margin
- Propiedad Padding

Posicionamiento de una caja

- Propiedades top, right, bottom, left

margin

```
p {  
    margin-top: 100px;  
    margin-bottom: 100px;  
    margin-right: 150px;  
    margin-left: 80px;  
}
```

padding

```
div {  
    padding-top: 50px;  
    padding-right: 30px;  
    padding-bottom: 50px;  
    padding-left: 80px;  
}
```

position

- static
- relative
- fixed
- absolute
- sticky

- right
- left
- top
- bottom

position

Update compatibility data on GitHub

	🖥️						📱						
	Chrome	Edge	Firefox	Internet Explorer	Opera	Safari	Android webview	Chrome for Android	Edge Mobile	Firefox for Android	Opera for Android	Safari on iOS	Samsung Internet
Soporte básico	1	12	1 ★	4 ★	4	1	Si	Si	Si	4	Si	Si	Si
fixed	1	12	1 ★	7	4	1	Si	Si	?	?	Si	?	Si
sticky	56	16	32	No	43	6.1 -x-	56	56	No	?	43	?	6.0
Table elements as absolute positioning containers	?	?	30 ★	?	?	?	?	?	?	30 ★	?	?	?
Table elements as sticky positioning containers	No	?	59	?	No	?	No	No	?	59	No	?	No

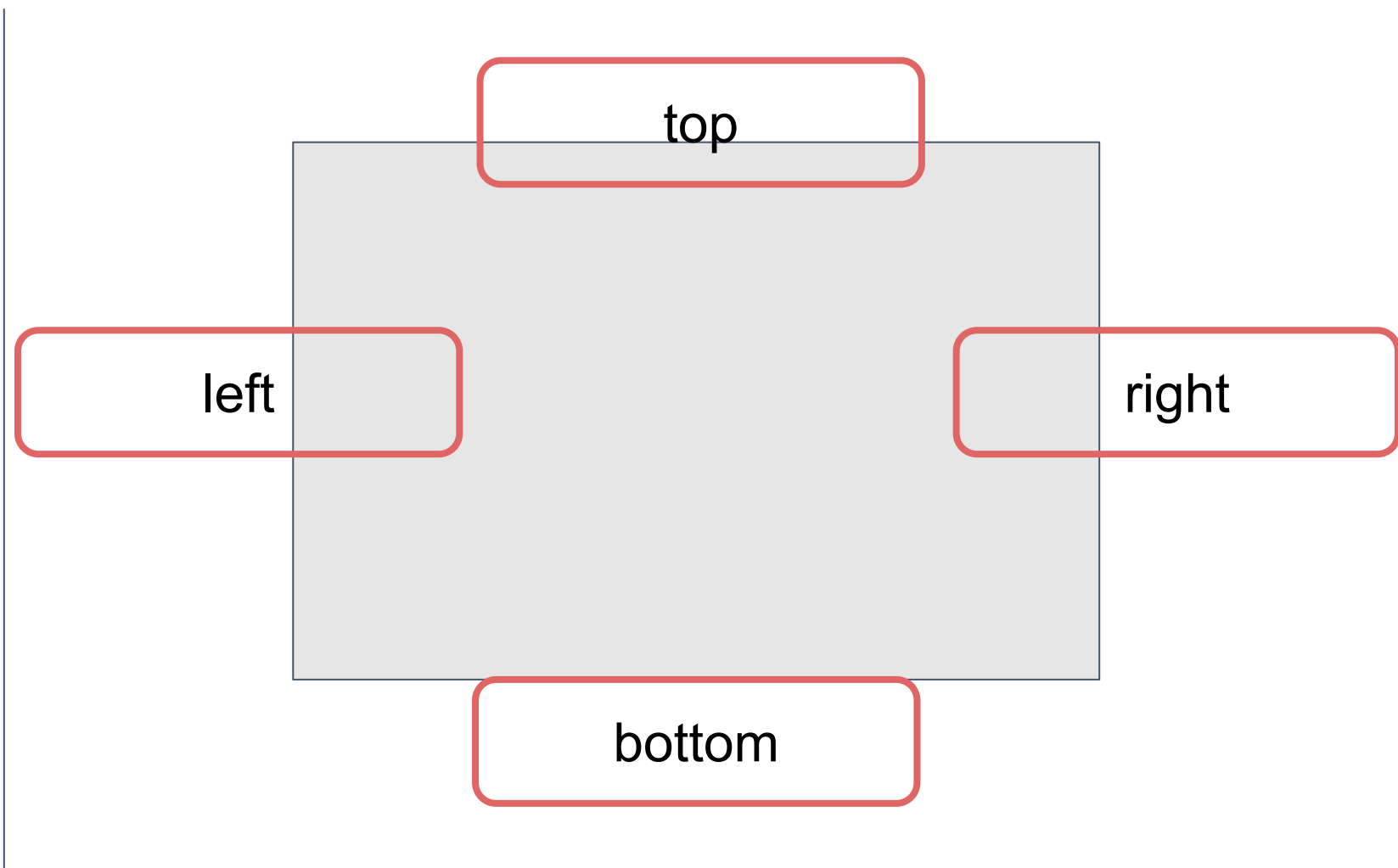
- Soporte completo
- Sin soporte
- Compatibility unknown
- ★

 Ver notas de implementación.
- 🚩

 El usuario debe de habilitar explícitamente esta característica.
- :-X:-

 Requiere de un prefijo de proveedor o un de nombre diferente para su uso.


right, left
bottom, top



First mobile

```
/* Extra small devices (phones, 600px and down) */  
@media only screen and (max-width: 600px) {...}  
  
/* Small devices (portrait tablets and large phones, 600px and up) */  
@media only screen and (min-width: 600px) {...}  
  
/* Medium devices (landscape tablets, 768px and up) */  
@media only screen and (min-width: 768px) {...}  
  
/* Large devices (laptops/desktops, 992px and up) */  
@media only screen and (min-width: 992px) {...}  
  
/* Extra large devices (large laptops and desktops, 1200px and up) */  
@media only screen and (min-width: 1200px) {...}
```


Como luce? Laptop






Como luce? Mobil



Como luce? Tablet



The screenshot shows the LINIO website homepage. At the top is a dark navigation bar with a menu icon, the LINIO logo, a dropdown menu for 'Todas las categorías', a search bar with 'Busca productos', and icons for delivery, user profile, and shopping cart. The main banner features a couple looking at a laptop on the left and a red box with the text 'CIERRA PUERTAS' on the right, followed by the dates '25 FEBRERO AL 03 MARZO' and a 'COMPRA AHORA' button. Below the banner are four promotional tiles: 'SOLO HOY' (Destacados del día) with a clock icon, 'RAPIDEZ' (Corremos para entregarte) with a delivery truck icon, 'DEVOLUCIONES GRATIS' (Regrésalo fácil y sin costo) with a return icon, and 'CMR FALABELLA' (Ofertas exclusivas con tu CMR Visa ¡Descúbrelas!) with the CMR logo. At the bottom, there's a section titled 'PRECIOS IMBATIBLES' with a 'VER MÁS' link, followed by a row of product images including a smartphone, a hand, a sneaker, earbuds, and a watch.

 **LINIO** Todas las categorías Busca productos    

CIERRA PUERTAS
25 FEBRERO
AL 03 MARZO
COMPRA AHORA




 **SOLO HOY**
Destacados del día

 **RAPIDEZ**
Corremos para entregarte

 **DEVOLUCIONES GRATIS**
Regrésalo fácil y sin costo


 **CMR FALABELLA**
Ofertas exclusivas con tu
CMR Visa ¡Descúbrelas!

PRECIOS IMBATIBLES [VER MÁS](#)

Exposición

Descargar la rúbrica del aula virtual.



**Instituto
Continental**

Creemos en el poder
del conocimiento para
aplicar y emprender


Ray Rojas Enciso


Tel/Cel: 981 999 933

E-mail: rrojasen@continental.edu.pe

instituto.continental.edu.pe

 [/instituto.continental](https://www.facebook.com/instituto.continental)

 [ins_continental](https://twitter.com/ins_continental)

 [/icontinental](https://www.youtube.com/icontinental)

