

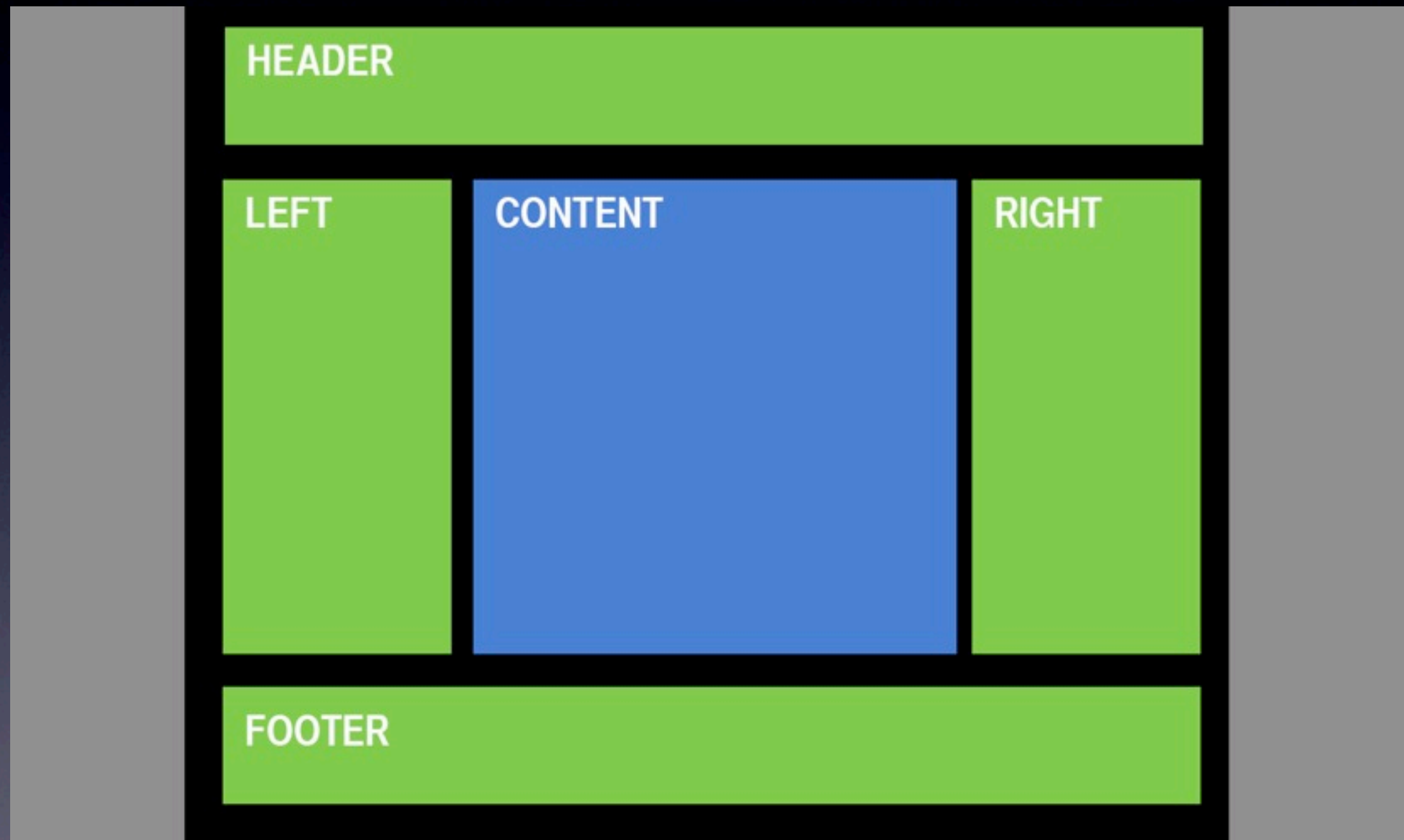
# Construire ses pages autrement avec ctools

Par Jean-Fei TAING (@jeanfei)

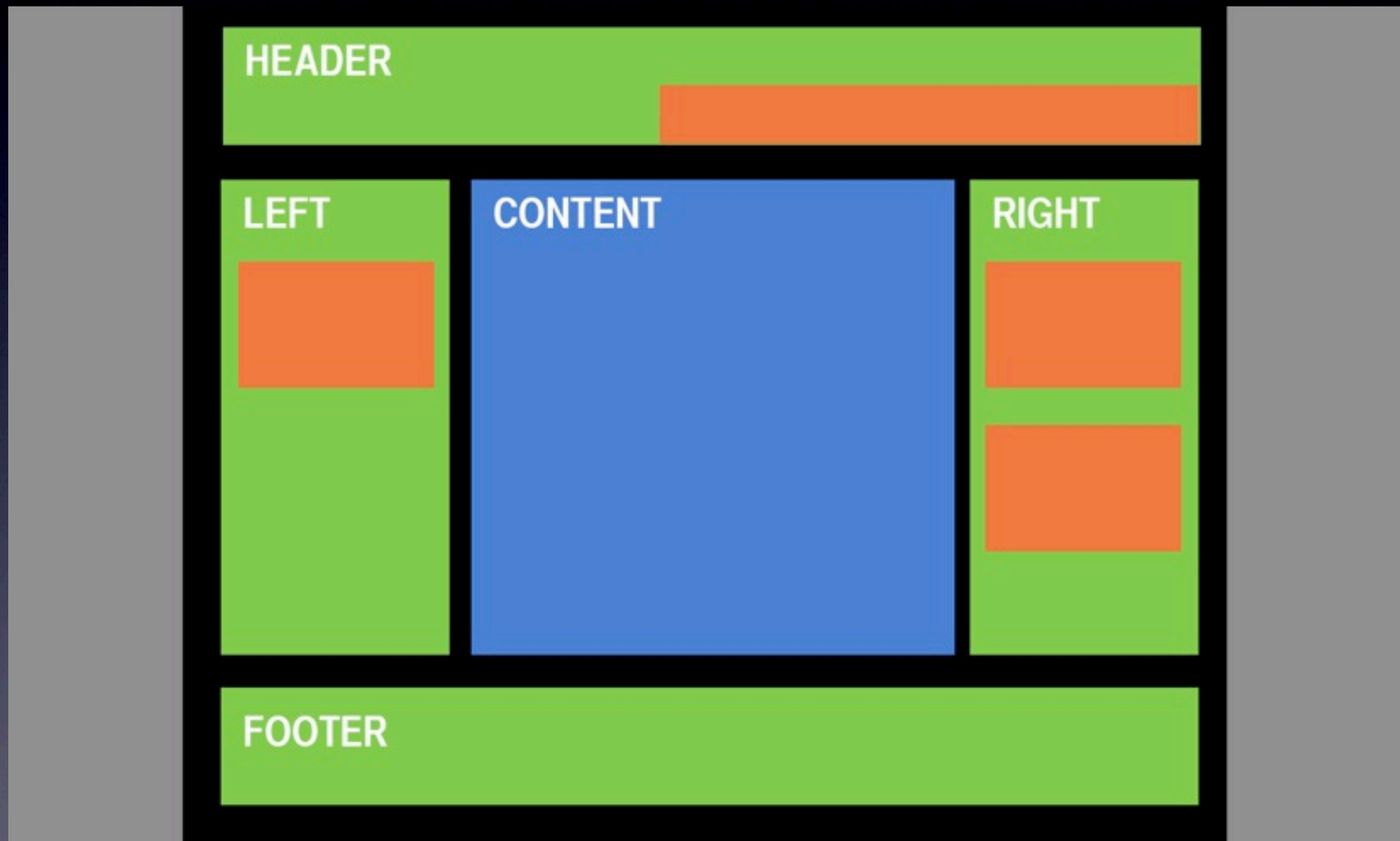
Meetup Drupal Paris - 18/09/13

# Questions pour vous :)

# Une page sous Drupal



# Comment ça fonctionne ?



# Demo Block module



# Block module

- Simple
- Quelques options de visibilité (url, type de contenus, rôles)
- Tous les modules se basent sur le module block

# Block module

- Impossible de mettre un même bloc dans différentes régions (1 block dans une région)
- Pas possibilité d'afficher plusieurs fois le même bloc
- Non exportable !!!
- Pas de notion de contexte
- Se base uniquement sur les régions du thème

# Demo context module



# Context module


- Simple
- Possibilité de créer ses propres conditions / réactions
- Exportable via features
- Gère le breadcrumb, menu actif etc... en plus des blocks

# Context module

- Impossible de mettre un même bloc dans différentes régions (1 block dans une région)
- Pas possibilité d'afficher plusieurs fois le même bloc
- Pas de notion de contexte
- Se base uniquement sur les régions du thème

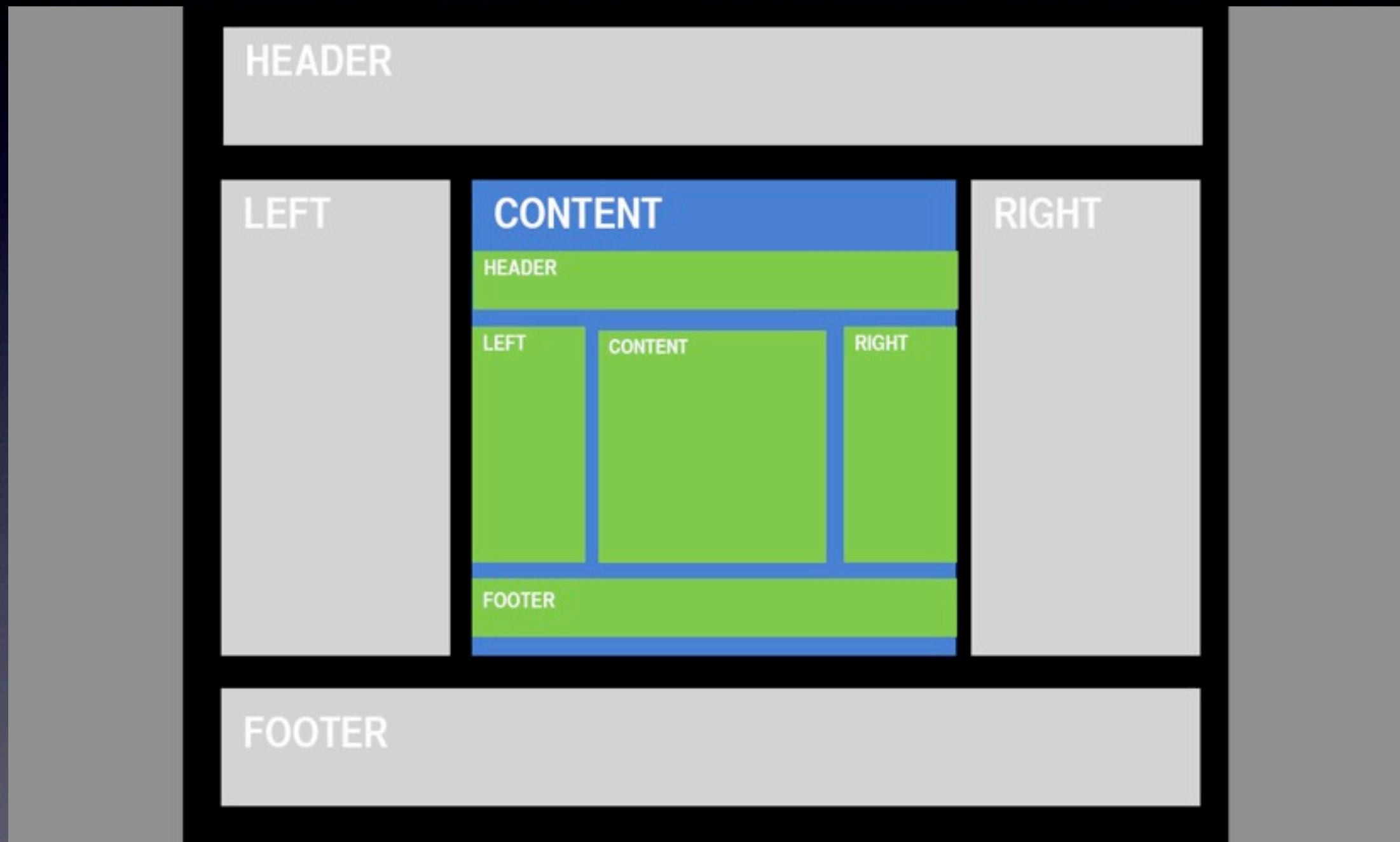
# Comment résoudre tous ces problèmes ?

# Une page sous Drupal





# Panels



# Demo page manager, panels, ctools module

# Ctools module

- Exportable
- Une interface commune pour gérer les URL, contenus, access, access panes, variant etc...
- Système de plugins indépendants
- Différents layouts
- Gestion par page

# Ctools module

- Tout ré-apprendre
- Peu de docs, exemples etc...
- On perd les régions donc les starter thème ne servent quasi à rien



# Examples

- ctools\_plugin\_example dans le module ctools
- <https://github.com/jeanfei/meetup-blocks-ctools>

# Merci

Meetup Drupal Paris - 18/09/13

# Questions ?

Meetup Drupal Paris - 18/09/13