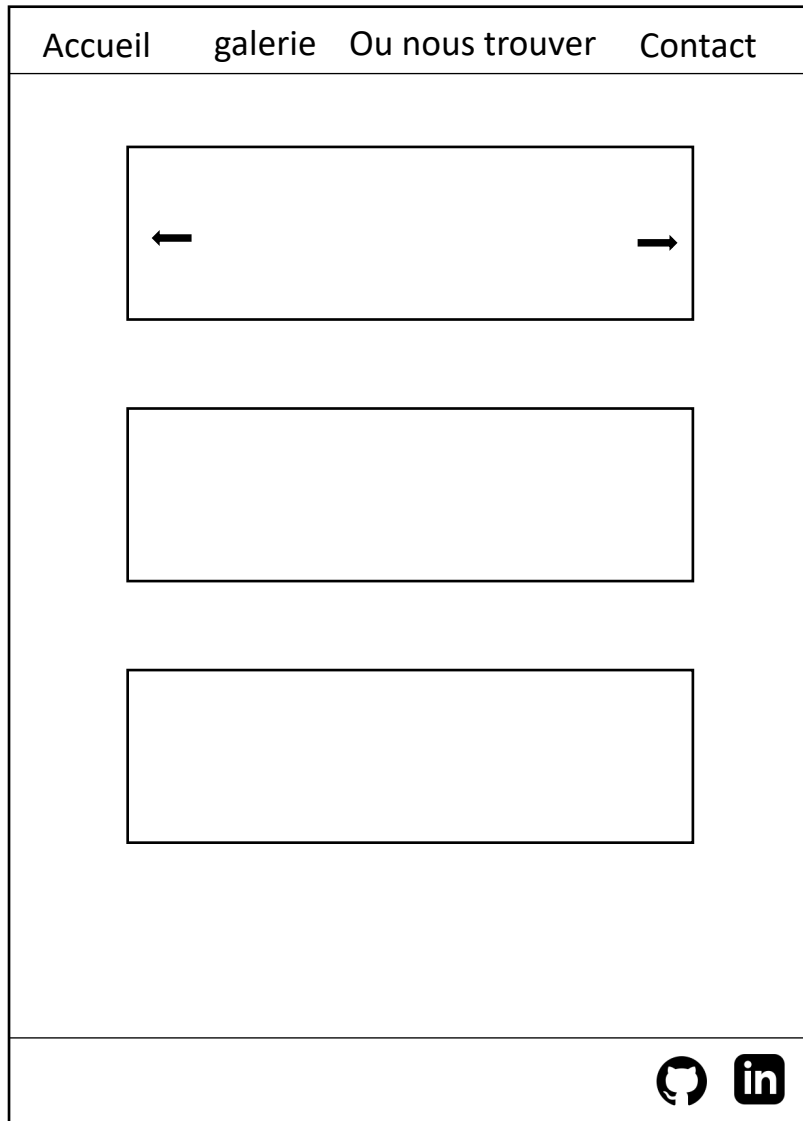



Wireframe

Accueil



Galerie





Ou nous trouver

Accueil galerie Ou nous trouver Contact

Date et lieu

Map

Contact

Accueil galerie Ou nous trouver Contact



Nom

Prénom

email

Message

Envoyer

Login

[Accueil](#) [galerie](#) [Ou nous trouver](#) [Contact](#)




New user

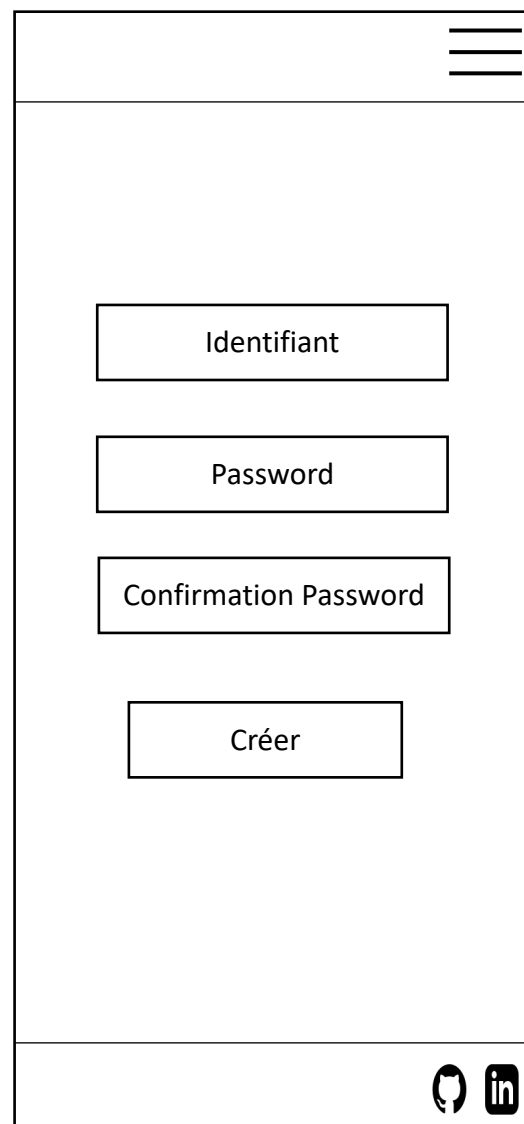
[Accueil](#) [galerie](#) [Ou nous trouver](#) [Contact](#)




Accueil Mobile



New user Mobile



Galerie Mobile



Ou nous situer Mobile

A mobile app interface for 'Ou nous situer Mobile'. It features a hamburger menu icon in the top right corner. The main content area contains two large rectangular boxes: the top one is labeled 'Date et lieu' and the bottom one is labeled 'Map'. At the bottom of the screen, there is a footer bar containing two social media icons: GitHub and LinkedIn.

Login Mobile

A mobile app interface for 'Login Mobile'. It features a hamburger menu icon in the top right corner. The main content area contains three stacked rectangular input fields: 'Identifiant', 'Password', and 'Connexion'. At the bottom of the screen, there is a footer bar containing two social media icons: GitHub and LinkedIn.

Galerie Mobile

A mobile app interface for 'Galerie Mobile'. It features a hamburger menu icon in the top right corner. The main content area contains five stacked rectangular input fields: 'Nom', 'Prénom', 'Email', 'Message', and 'envoyer'. At the bottom of the screen, there is a footer bar containing two social media icons: GitHub and LinkedIn.



Ou nous trouver admin

Accueil galerie Ou nous trouver Contact

Date et lieu

Supprimer Ajouter

Map

Galerie admin

Accueil galerie Ou nous trouver Contact



Nom

Description

image

Choisir un fichier uploade

Valider

Modélisation de la base de donnée

User

Id
username
password

Gallery

Id
Name
Description
image

Date

Id
location
date
start_time
end_time

Database changed
mysql> show tables;

```
[+-----+  
| Tables_in_circus |  
+-----+  
| date              |  
| gallery           |  
| user              |  
+-----+
```

3 rows in set (0,00 sec)

mysql> DESCRIBE date;

```
[+-----+-----+-----+-----+-----+-----+  
| Field      | Type  | Null | Key | Default | Extra          |  
+-----+-----+-----+-----+-----+-----+  
| id         | int   | NO   | PRI | NULL    | auto_increment |  
| location   | text  | NO   |     | NULL    |                 |  
| date       | date  | NO   |     | NULL    |                 |  
| start_time | time  | NO   |     | NULL    |                 |  
| end_time   | time  | NO   |     | NULL    |                 |  
+-----+-----+-----+-----+-----+-----+
```

5 rows in set (0,00 sec)

mysql> DESCRIBE user;

```
[+-----+-----+-----+-----+-----+-----+  
| Field      | Type          | Null | Key | Default | Extra          |  
+-----+-----+-----+-----+-----+-----+  
| id         | int           | NO   | PRI | NULL    | auto_increment |  
| username   | varchar(45)   | NO   |     | NULL    |                 |  
| password   | varchar(255)  | YES  |     | NULL    |                 |  
+-----+-----+-----+-----+-----+-----+
```

3 rows in set (0,00 sec)

mysql> DESCRIBE gallery;

```
[+-----+-----+-----+-----+-----+-----+  
| Field      | Type          | Null | Key | Default | Extra          |  
+-----+-----+-----+-----+-----+-----+  
| id         | int           | NO   | PRI | NULL    | auto_increment |  
| name       | varchar(100)  | YES  |     | NULL    |                 |  
| description | varchar(255)  | YES  |     | NULL    |                 |  
| image      | varchar(100)  | YES  |     | NULL    |                 |  
+-----+-----+-----+-----+-----+-----+
```

4 rows in set (0,00 sec)

mysql>

id	Theme	En tant que	Je peux	Afin de	Estimation	Priority	Test	Critères de validation
001	home	user	visualiser les liens de navigations	naviguer dans le site	?	100	-je clique sur les différents liens	-en cliquant sur chaque liens sa me redirige bien sur la page du lien
002	home	user	visualiser le carrousel	avoir un aperçu de la gallerie	?	100	-je me rends sur la page d'accueil dans la section carrousel	-je vois le carrousel
003	home	user	visualiser les logos de reseau professionnel	avoir un aperçu du profil linkedin et profil github	?	100	-je clique sur les différents logos	-en cliquant sur les différents logo sa me redirige bien sur les profils linkedin et github
004	gallery	user	visualiser les photos	avoir tout les images de la page gallery		100	-je clique sur le lien gallery	-en cliquant sur le liens gallery je me redirige bien sur la page gallery et je visualiser les différentes images
005	ou nous trouver	user	visulaiser une carte	les lieux de présentations	?	50	-je me rend sur la page ou nous trouver dans la section carte	-je vois la carte avec les différents lieu ou nous sommes présents
006	ou nous trouver	user	visualiser les différentes date de présentations	savoir quand nous sommes présents et ou	?	80	-je me rend sur la page ou nous trouver dans la section date	-je vois les différents date et lieu ou nous sommes présents
007	contact	user	visualiser un formulaire de contact	de pouvoir contacter les personnes	?	50	-je me rend sur la page contact	-je vois le formulaire et je peut remplir les différents champs du formulaire et envoyer ma demande
008	login	admin	visualiser un formulaire de connexion	de pouvoir avoir accès au mode administrateur du site	?	80	-je me rend sur la page home et je rajoute /login dans l'url pour accéder a la page login	-je vois le formulaire de connexion et en validant j'ai bien accès au mode administrateur du site
009	newuser	admin	visulaiser un formulaire de création de nouvelle utilisateur	de pouvoir avoir un nouveau utilisateur en mode administrateur	?	30	-je me rend sur la page home et je rajoute /newuser dans l'url pour accéder a la page newuser	-je vois le formulaire de création d'utilisateur et en validant j'ai bien créer un nouvelle utilisateur. je me rend sur la page login et je doit pouvoir me connecter avec le nouvelle utilisateur
010	gallery	admin	visualiser les boutons modifier et supprimer	de pouvoir modifier ou supprimer une image	?	30	-je me rend sur la page home et je rajoute /galleryadmin dans l'url pour accéder a la page gallery en mode administrateur et je clique sur le bouton modifier et supprimer	-en cliquant sur le bouton modifier je peut modifier l'image -en cliquant sur le bouton supprimer, l'image ne doit plus apparaitre
011	ou nous trouver	admin	visualiser les boutons ajouter et supprimer	de pouvoir ajouter ou supprimer une date			-je me rend sur la page home et je rajoute /ounoustrouveradmin dans l'url pour accéder a la page ou nous trouver en mode administrateur et je clique sur le bouton ajouter et supprimer	-en cliquant sur le bouton ajouter je peut ajouter une date et un lieu -en cliquant sur le bouton supprimer, la date et le lieu ne doit plus apparaitre
012								
	Global vision : application de cirque							
	Personas : utilisateur, admin							
	Main theme : circus							