

A low-angle, upward-looking photograph of several tall skyscrapers in a city. The buildings are dark and feature a grid-like pattern of windows. The sky is a pale, overcast grey. The perspective creates a sense of height and scale.

# **Lucratividade em Foco**

## Análise e Previsão de Faturamento

2015

Faturamento

Janeiro - Julho

Total de Vendas

R\$792.306

Variação Mensal

R\$121.266✓

Mês anterior: R\$110.011 (+10.23%)

Quantidades Vendidas

175

Ticket Médio

R\$4.527,46

Dias em promoção

82

0 175

-2,09% ●

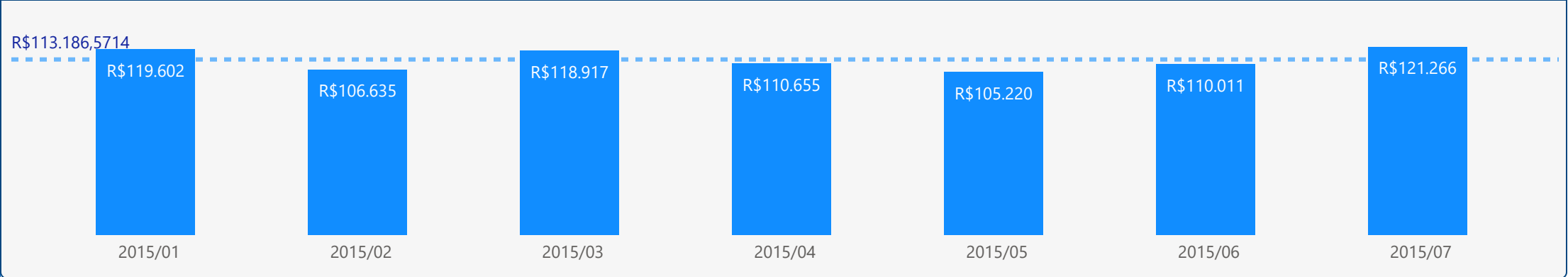
Mesmo período ano anterior

0,00%

Mesmo período ano anterior

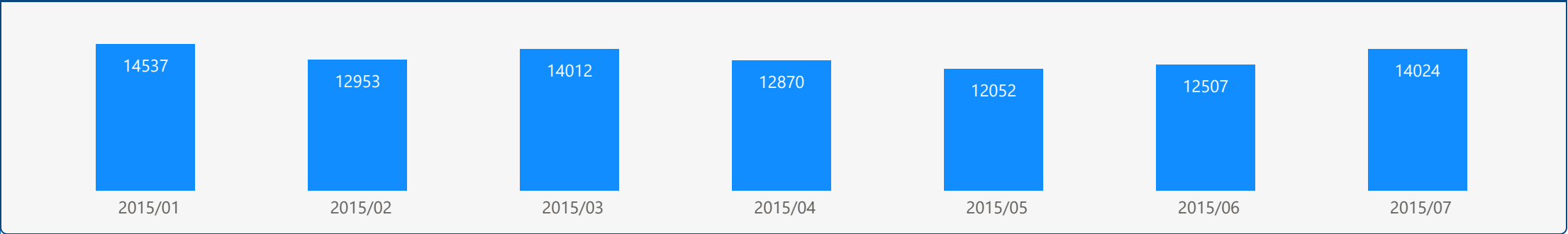
Faturamento crescente no último mês

Após mudanças estratégicas julho superou a média em 7%



Clientes retornam as lojas após 3 meses

Aumento de 12% na quantidade de clientes (quando comparado ao mês anterior)



- Capa
- Faturamento
- Previsão
- Cenários

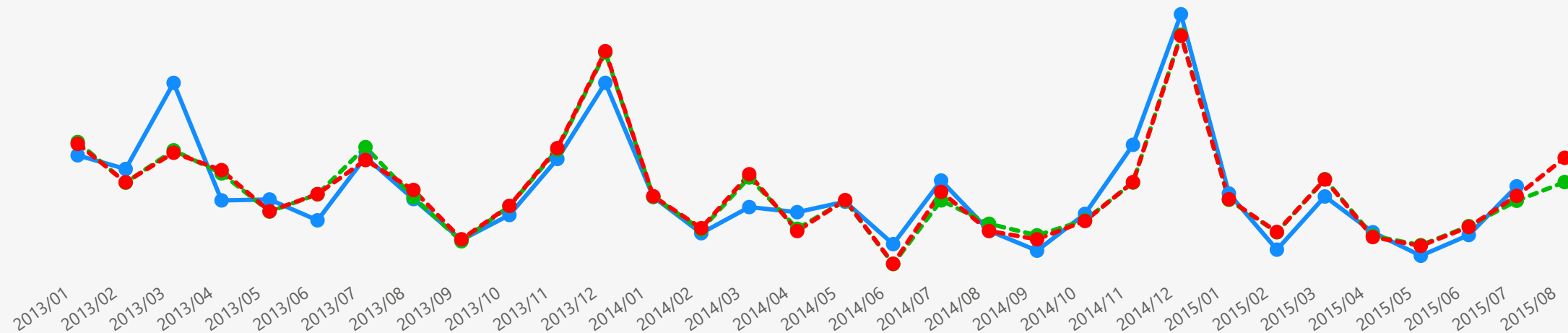
# 2015

## Previsão

Projeção de 0,80% no faturamento para o próximo mês

Previsão mais segura devido ao cenários de incertezas econômicas

● Real ● Previsão Otimista ● Previsão Pessimista



Capa

Faturamento

Previsão

Cenários

Otimista

R\$122.245,21

Considerações:

- Modelo **considera** sazonalidades para cálculo de projeções provenientes de férias escolares e feriados
- Em períodos anteriores, agosto apresenta menor faturamento quando comparado a julho
- Agosto é um período de férias escolares
- **Projeção** de aumento no **faturamento mais segura**, evitando estoques parado e seus custos envolvidos

## Cenários

Projeção Faturamento  
pros próximos 30 dias

Considerações:

- Modelo **não** considera sazonalidades para cálculo de projeções proveniente de férias escolares e feriados
- **Projeção** de aumento no **faturamento arriscada**, podendo ter chances de gerar estoque parado e seus custos envolvidos como de armazenamento (por exemplo: aluguel, impostos, depreciação e maquinários)

Pessimista

R\$127.854,74

# Cenários

Em datas comemorativas, ou feriados, existem picos de vendas que podem ser considerados **outliers (em um primeiro momento)**. Para que o modelo criado diminua o erro durante projeção realizada, foram adicionados algumas datas como:

- Natal
- Páscoa
- Feriados Estaduais
- Férias/Feriados Escolares

Dessa forma o "Cenário Otimista" possui as datas comemorativas em sua base e o "Cenário Pessimista" não foi feito este tratamento.

Durante todo o período, as **variações** entre **Modelo x Real** foram:

- Cenário Otimista: **+3,27%**
- Cenário Pessimista: **+3,43%**

**Faturamento  
Total**

Real x Modelos

Otimista

R\$3.838.544,96

Real

R\$3.716.854

Pessimista

R\$3.844.537,44

Capa

Faturamento

Previsão

Cenários