

DU PONT®

प्रत्येक थेंबाची किंमत वसूल

वापरून पाहिलेले आणि
विश्वासपात्र तणनाशक

ड्यूपॉन्ट™ अॅलमिक्स™

तणनाशक





ड्यूपॉन्ट™ अॅलमिक्स™ 20% डब्ल्यूपी

सुरेख हिरवेगार शेत बघण्याची मजाच काही और असते. परंतु तण वाढते आणि तुमच्या भाताच्या सुंदर पिकाला जणू ग्रहणच लागते.

ब्रॉड लीफ आणि नट ग्रास वीड्स अशा काही चिवट प्रजातींचे नियंत्रण करणे खूपच कठीण काम असते.

मग तुम्ही खर्च केलेल्या पैशांचा तुम्हांला योग्य तो मोबदला मिळाला नाही तर उपयोग काय?

सादर होत आहे ड्यूपॉन्ट™ अॅलमिक्स™, एक उत्तम तृणनाशक जे ब्रॉड लीफ (रुंद पाने) आणि नट ग्रास वीड्स अशा तणांवर उत्तम परिणामच करत नाही तर तुमच्या भाताच्या पिकाला आणि पुढील (फॉलो अप) पिकाला उत्तम संरक्षणदेखील प्रदान करते.

तर मग ह्या वेळी वापरून पहा ड्यूपॉन्ट™ अॅलमिक्स™ आणि प्रत्येक थेंबासह तुमच्या पैशांवर मिळवा उत्तम मोबदला.

ड्यूपॉन्ट™ अॅलमिक्स™ची पैसे वसूल वैशिष्ट्ये



तणाची वाढ अगदी सुरु
होण्याच्या आधीच त्याला करते

+



तणाची वाढ झाली
तरीही त्याला नष्ट करते



तणाच्या संपर्कात
येऊन त्याला नष्ट करते.

+



मृदेमध्ये सक्रिय राहते आणि
दीर्घकाल नियंत्रण प्रदान करते



ब्रॉड लीफ तणांचे
नियंत्रण करते

+



नट ग्रास वीड्सच्या
प्रजातींचे नियंत्रण करते



अगदी एकट्यानेही प्रभावी

+



तुणाशकासह
लाभदायी

ड्यूपॉन्ट™ अॅलमिक्सचे™ फायदे



वापरामध्ये लवचिकता



दीर्घकालीन नियंत्रण
पानांच्या आणि मुळांच्या माध्यमातून काम करते



वापराच्या वेळेमध्ये लवचिकता

ड्यूपॉन्ट™ अॅलमिक्सचे™ फायदे



भाताच्या पिकासाठी
तुलनात्मक दृष्ट्या अधिक सुरक्षित



तृणनाशकासह अनुरूप
बुटाक्लोर, प्रेटिलाक्लोर, अॅनिलोफस ह्यांसह
टॅन्कमध्ये मिसळता येऊ शकते

ड्यूपॉन्ट™ अॅलमिक्स™ वापरण्याची योग्य वेळ



8 ग्रॅम/एकर इतके
ड्यूपॉन्ट™ अॅलमिक्स™
पेरणीनंतर 3 दिवसांनी



किंवा



ड्यूपॉन्ट™ अॅलमिक्स™ 8 ग्रॅम/
एकर + सरफक्वॅन्ट (2 मिली/1
लिटर पाणी) पेरणीनंतर 21-25 दिवस



ड्यूपॉन्ट™ ऑलमिक्स™ चे मिश्रण क रण्याची योग्य पद्धत

1



8 ग्रॅम ड्यूपॉन्ट™ ऑलमिक्स™ हे
8 ग्लास पाण्यामध्ये टाका आणि
व्यवस्थित मिश्रण करा

2



1/4 पाण्याने भरलेल्या टॅन्कमध्ये
1 ग्लास ड्यूपॉन्ट™ ऑलमिक्स™ टाका
आणि मिसळा

3



टॅन्कमध्ये 30 मिली सरफक्टन्ट टाका
आणि घटक व्यवस्थित मिसळा

ड्यूपॉन्ट™ अॅलमिक्स™ चे मिश्रण क रण्याची योग्य पद्धत

4




टॅन्क हा पाण्याने पूर्णपणे भरा
आणि व्यवस्थित मिश्रण करा आणि
नंतर फवारणी करा

5



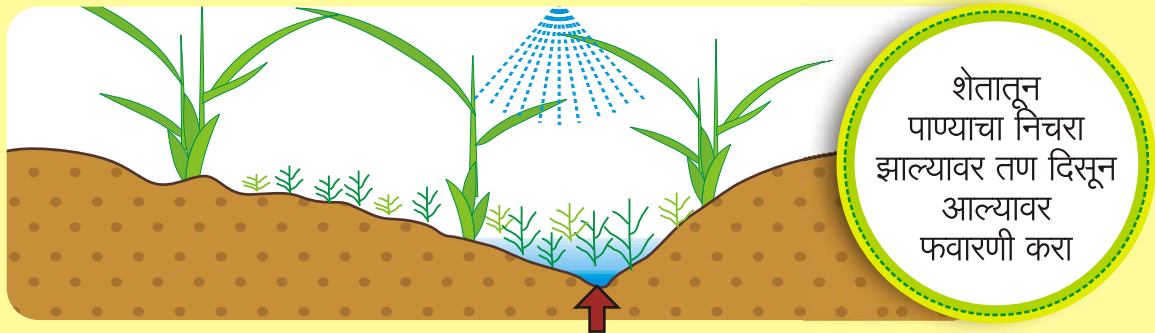
2 ते 4 हे टप्पे पुन्हा पार पाडा आणि
1 एकरवरील पिकासाठी
वापरण्याकरिता अशी 8 टॅन्क
मिश्रणे तयार करा

फवारणीसाठी, फ्लॅट फॅन किंवा फ्लड जेट नोजलचा वापर करा



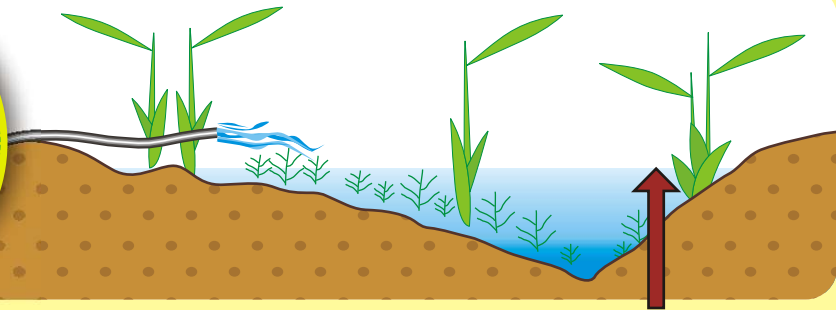
स्प्रेयरचा वापर करून झाल्यानंतर, मूठभर चुरिया मिसळलेल्या
पाण्यामध्ये चांगल्या प्रकारे धुऊन घ्या आणि भाताच्या पिकामध्ये त्याची फवारणी करा

तण उगवल्यानंतर ड्यूपॉन्ट™ अॅलमिक्स™ चा वापर कसा करावा



तण उगवल्यानंतर ड्यूपॉन्ट™ अॅलमिक्स™ चा वापर कसा करावा

चांगल्या
परिणामांसाठी
फवारणीच्या 24
तासांनंतर दुसऱ्यांदा
शेतजमिनीचे
सिंचन करा



संस्करणाचे परिणाम



ड्यूपॉन्ट™
ऑलमिक्स™
20 डब्ल्यूपीसोबत
संस्करण करण्यात
आलेले

संस्करण
न करण्यात
आलेले



ड्यूपॉन्ट™ अॅलमिक्स™ ने नियंत्रित तण



● छत्री शिकारा



● शिकारा

ड्यूपॉन्ट™ अॅलमिक्स™ ने नियंत्रित तण



- फिमब्रिस्टायलिस
- गूदर



- केन्या

ड्यूपॉन्ट™ अॅलमिक्स™ ने नियंत्रित तण



• लवंगी भाजी



• पान कुवा / निळफुल

ड्यूपॉन्ट™ अॅलमिक्स™ ने नियंत्रित तण



• चार पानी



• पान कुवा

ड्यूपॉन्ट™ अॅलमिक्स™ ने नियंत्रित तण



• मिरची बुटी



• गुंजरी

ड्यूपॉन्ट™ अॅलमिक्स™ 8 ग्रॅम/एकर
हे रोपणाच्या 3 दिवसपश्चात इतर
कोणत्याही गवतासाठी उपयुक्त
तणनाशकासह वापर करू शकता.

- स्वांक
- सावा



- स्वांकी
- सावा



टीप:

- कृपया ह्या उत्पादनाचा वापर हा उल्लेख करण्यात आलेल्या उत्पादनांव्यतिरिक्त इतर उत्पादनांसाठी करू नये.
- कृपया वापराच्या आधी लेबलवर आणि पुस्तिकेवर देण्यात आलेल्या सूचना वाचा आणि त्यांचे पालन करा.
- ह्या उत्पादनाचा वापर आमच्या नियंत्रणापलीकडे असल्याने उत्पादनाच्या एकसमान दर्जाखेरीज आम्ही इतर कोणतेही आश्वासन देत नाही.