

OPEN YEAR ROUND

Locker Assignment

김재호 문지원 박현우

목차

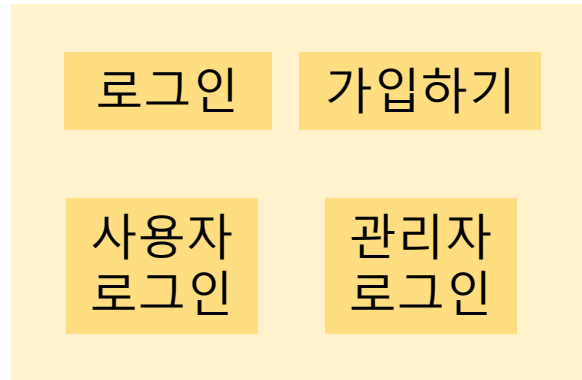
- 기본 가정 값
- 사용자 모드
- 관리자 모드
- 고려 사항

기본 가정 값

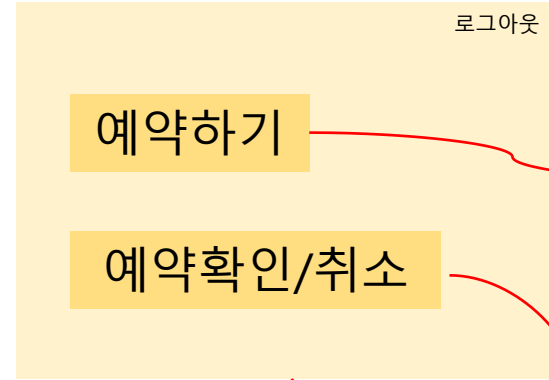
- 사용자가 모바일으로 사용하는 편의를 생각하여 모바일웹, 웹앱으로 디자인
- 사용자 회원가입 (로그인시 필요한 것) (관리자는 아래 항목 외 추가가능)
(핸드폰 / 이메일 / 비밀번호)
(로그인 / 비밀번호 찾기용 / 로그인)
- 사물함 사용 상태
(사용 가능 / 사용 중 / 사용 불가)
- 사용자, 관리자 모두 로그인 후 원하는 기능 선택

사용자 모드

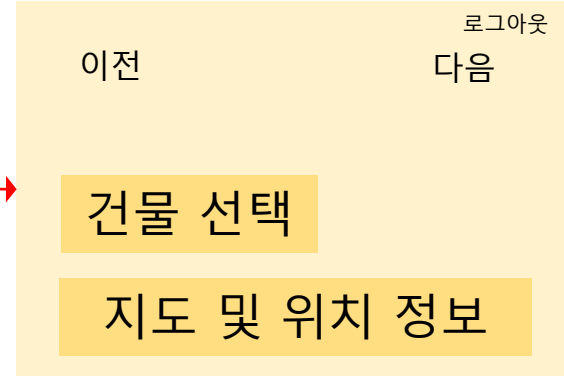
초기화면



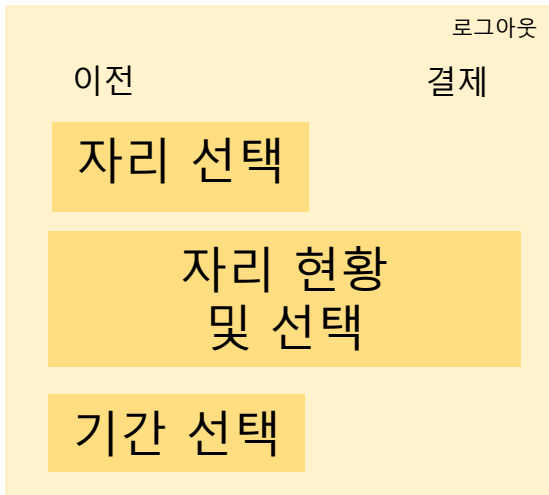
사용자 로그인 시



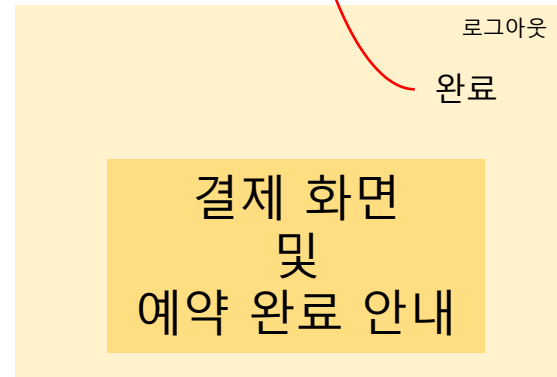
예약하기1



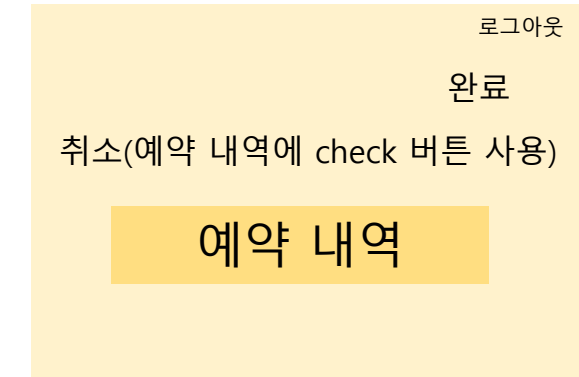
예약하기2



예약완료(결제 생략 가능)



예약확인/취소

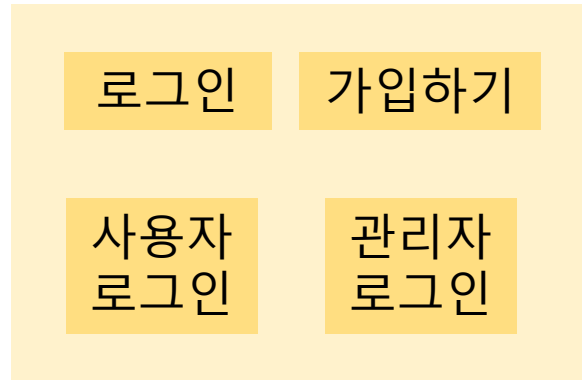


사용자 모드

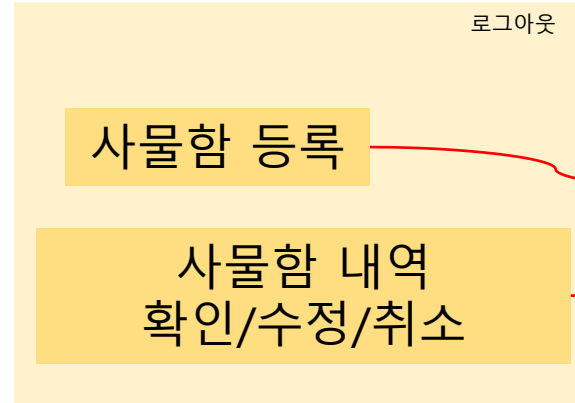
- 회원가입 -> 정보 입력 -> 가입 완료
- 로그인 -> 예약하기 -> XX관 선택 -> 자리 선택 -> (기간 선택) -> (결제) -> 예약 완료
- 로그인 -> 예약 확인/취소 -> XX관 XX자리 입니다 -> 예약 취소

관리자 모드

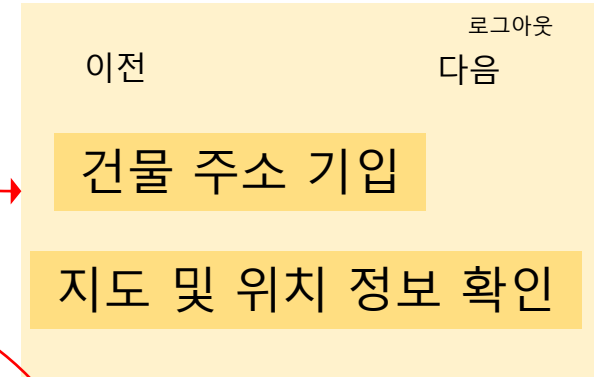
초기화면



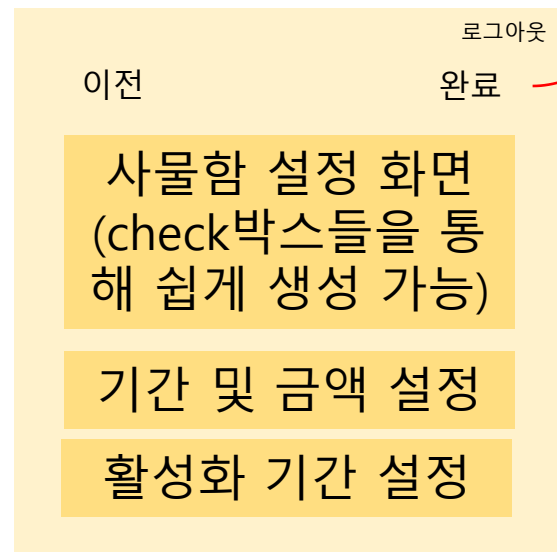
관리자 로그인 시



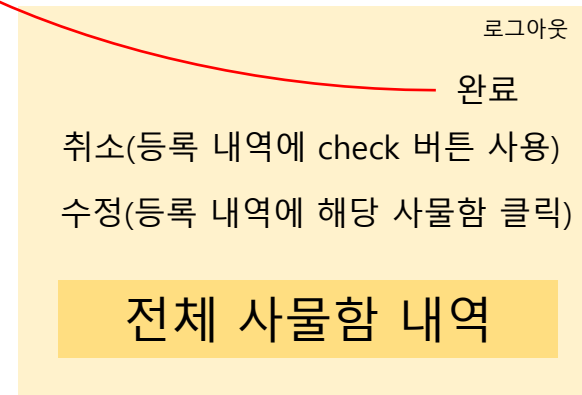
사물함 등록1



사물함 등록2



사물함 내역 확인/취소



관리자 모드

- 회원가입 -> 정보 입력 -> 가입 완료
- 로그인 -> (사물함 등록 / 사물함 내역 확인/수정/취소)
- 사물함 등록 -> 건물 주소 기입 -> 행X열 입력하여 칸 만들기 -> numbering* -> 사용 불가 칸 check** -
> 활성화 시작 시간 -> (요금 설정) -> 등록 완료
- 사물함 내역 확인/수정/취소 -> check 박스를 사용하여 사물함 수정/취소
- * : [시작번호 / 시작 위치(좌상, 좌하, 우상, 우하) / 순서(가로 우선, 세로 우선)] or 직접 기입
- ** : 사용불가 칸 (포함 / 미포함) numbering

고려 사항

- 웹앱으로 디자인해서 react native 사용 고려
 - 관리자가 사물함을 수정하는 것에 대한 자세한 부분 고려 필요
 - 사물함 위치와 관련하여 지도 고려
 - 예약에 관한 사항을 카톡으로 전송한다면 고려
 - 1명의 사용자가 여러 자리를 예약 가능하게 만들기(확장)
- 1명의 관리자가 여러 사물함 관리 가능하게 만들기(확장)