

MANUAL DE BOAS-VINDAS



Oi pessoal, tudo bom?

Este documento é o seu **Manual de Boas-Vindas do Programa de Formação Itaú - Edição {pessoas com deficiência}** e tem como principal objetivo fornecer as primeiras informações necessárias para você não perder nada e ter um super desempenho!

Mais informações serão passadas durante o programa no slack (no canal **#avisos**) e qualquer dúvida sobre o conteúdo deste material deverá ser tirada via **Slack**.

Prepare-se para iniciar de vez a sua carreira como desenvolvedor(a), se assim desejar :)

#GoGama



E quando eu começo esse treinamento?

A partir de agora, você já pode iniciar o seu treinamento da Programa de Formação Itaú - Edição {pessoas com deficiência} acessando o sistema de treinamento, onde você encontrará todas as aulas liberadas e poderá fazer no seu tempo.

Lembrando que esse treinamento são de duas semanas, teremos dois formatos de avaliação, sendo uma prova técnica + desafio, onde iremos testar o que vocês aprenderam e os aprovados passarão para a próxima fase.



CRONOGRAMA DO ALUNO

Neste cronograma você encontrará tudo, que acontecerá no treinamento como a ementa, sugestão de estudo por semana, datas e horários das mentorias.

*Os links das mentorias serão divulgadas no slack, no canal de #avisos!

Fiquem ligados, qualquer mudança que possa vir a acontecer, será alterado neste cronograma!

Para acessar o cronograma [CLIQUE AQUI](#)

#PLATAFORMAS

Mas e aí, como vai funcionar? Vocês irão usar 3 plataformas durante o programa:



SLACK

Principal via de comunicação



SISTEMA DE TREINAMENTO

Acesso as Aulas Gravadas



ZOOM

Mentorias de dúvidas

#SLACK



Para facilitar a nossa comunicação, entre no Slack.
[Clique aqui para acessar.](#)

Essa será a nossa plataforma oficial de contato. Se você não sabe do que estamos falando, falaremos mais no próximo slide :)

Lá divulgaremos todas as informações sobre o programa de treinamento.

Ah, no channel #avisos só nós da Gama Academy postamos, ok? Informações essenciais são centralizadas lá.

Qualquer dúvida que você tenha, poderá contar com a facilitadora do treinamento, nas mensagens diretas ou no canal #yellow-belt no slack.

#SLACK



Slack

Dentro do aplicativo, existe uma divisão de #canais, para facilitar os assuntos que serão discutidos dentro de cada um:

#avisos -> neste canal, apenas nós da Gama Academy postamos, ok? Informações essenciais são centralizadas lá e vale ler o histórico para ter certeza que não perdeu nada.

#comunidade -> Usem e abusem desse canal para fazer networking, dar dicas, apoio moral e quem sabe até elogiar um colega?

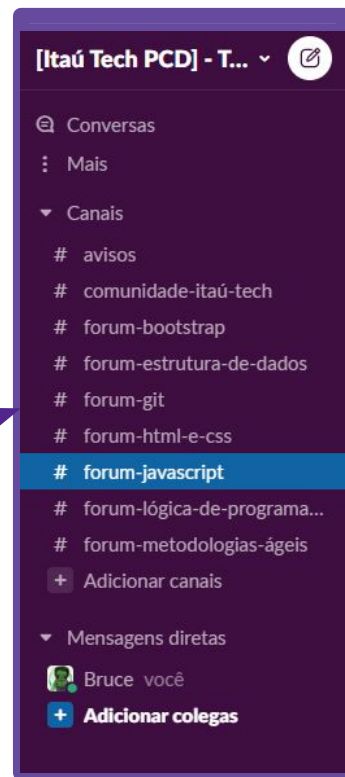
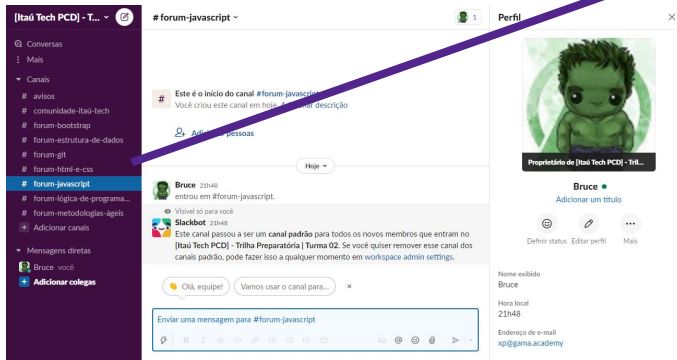
#foruns -> existe um canal para cada módulo de conteúdo que será estudado no treinamento, use o canal para tirar dúvidas e também para ajudar os colegas, é comprovado que ao ensinar, você aprende mais :)

#SLACK



Slack

No Slack, você encontrará os canais na barra lateral à esquerda, quando abrir o aplicativo ou mesmo na versão web!



#SLACK



Slack

Vamos aos nossos combinados de boas práticas de utilização do canal:

THREAD - É criarmos respostas sequenciais dentro de uma mesma conversa. E no Slack conseguimos fazer isso ao escolher o "balãozinho" para responder, ao invés de escrever a resposta na caixa de mensagem direto.

REAÇÕES - É uma forma de mostrarmos que damos ciência na informação, sem precisar criar mais uma resposta (e aí termos aquele tanto de notificação testando nossa ansiedade) Vamos usar o máximo de reações possíveis que expressem o que estamos sentindo;

@ "ARROBAAA"

É como conseguimos notificar de maneira mais específica para que a pessoa saiba que tem algo ali pra ela. Mesmo que estejamos nos falando na thread, a marcação do @ é importante para gente saber a quem a mensagem se destina.

#SLACK




FIXAR

É possível deixar as mensagens fixas no canal e fica mais fácil de localizarmos. Para isso basta clicar no 3 pontinho no canto superior direito da mensagem

e clicar em “marcar canal”!!



Para visualizar basta clicar no  ele fica no canto superior direito dentro do canal ao lado dos participantes do canal



#SISTEMA DE TREINAMENTO



O nosso sistema de treinamento é o local no qual publicamos todas as vídeo-aulas e as atividades (assignments).

Vocês farão as avaliações de experiência ao longo do programa, sobre as vídeos aulas e também acessarão nos desafios, conteúdos de soft-skills (habilidades comportamentais)

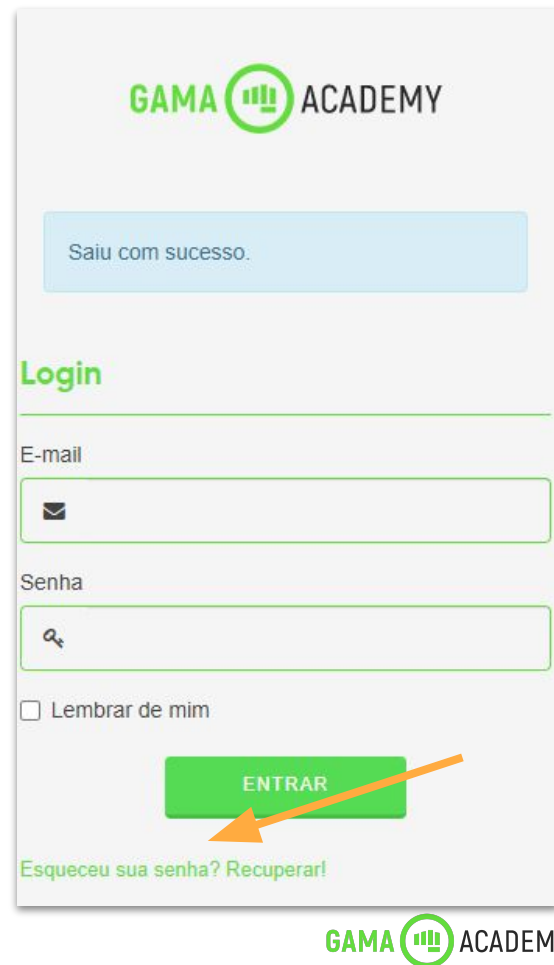
Fiquem atentos e não deixem acumular conteúdos, combinado?

#SISTEMA DE TREINAMENTO

O acesso já está habilitado para você no sistema de treinamento. [Clique aqui para acessar!](#)

Basta colocar seu e-mail e clicar em “recuperar a senha”.

ATENÇÃO - O sistema estará liberado a partir do dia 02/09



GAMA ACADEMY

Saiu com sucesso.

Login

E-mail

Senha

☐ Lembrar de mim

ENTRAR

Esqueceu sua senha? Recuperar!

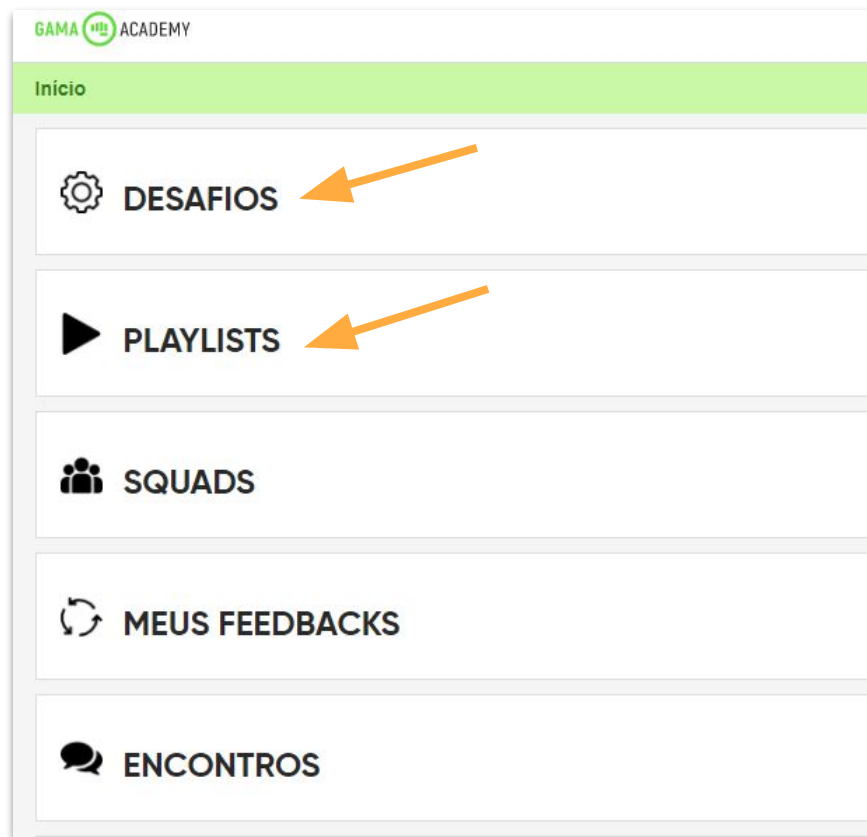
GAMA ACADEMY

#SISTEMA DE TREINAMENTO

Na tela inicial, você trabalhará somente com dois caminhos:

Desafios - Onde você encontrará os assignments.

Playlist - Onde estarão disponibilizados todos o módulos em vídeo-aulas.



#SISTEMA DE TREINAMENTO



O QUE SÃO ASSIGNMENTS?

Os **assignments** são atividades práticas inspiradas em aulas do MIT e Stanford, nas quais você irá aliar conteúdo teórico com mão na massa.

Você receberá **toda semana no sistema** novas instruções do que deverá ser feito com prazos de entrega!

Temos **assignments de 2 tipos**: individual e de feedback.

#SISTEMA DE TREINAMENTO



ASSIGNMENTS

O assignments não valerão pontos, apenas a prova técnica e o desafio!

Mas recomendamos fortemente que entreguem todos, conforme os prazos no sistema de treinamento!

Praticar suas habilidades comportamentais, farão de você um profissional muito mais completo!!

#SISTEMA DE TREINAMENTO



ATENÇÃO

O rastreio de suas entregas no sistema de treinamento ou no TypeForm (ferramenta por onde vocês irão fazer as provas), são feitos através do email de inscrição no Programa de Formação Itaú - Edição {pessoas com deficiência}


Use sempre o mesmo e-mail para tudo, combinado?

Cuidado para não digitar errado :)

#ZOOM

As mentorias (como chamamos nossos Plantões para tirar dúvidas) do treinamento acontecerão via Zoom, uma ferramenta de reuniões online, adaptada para o universo de educação.

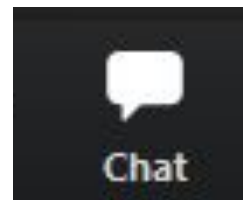
Você precisará baixar o aplicativo no seu notebook ou celular (sugerimos notebook) no link <https://zoom.us/download>



#ZOOM

Para acessar a mentoria, basta clicar no link que vamos te mandar sempre no dia anterior à aula. O seu notebook perguntará se você deseja abrir o Zoom e te conectará à sala correspondente.

Habilite o áudio clicando na opção “Join with computer audio” e garanta que você está com o microfone fechado sempre que o professor estiver explicando, abrindo-o apenas quando tiver uma dúvida ou usando o chat.





Tá, anotei tudo! Mas e aí, e o como vai ser esse treinamento?

#EMENTA

Você irá aprender durante essa primeira fase do Programa Itaú - Tech:

TRILHA PREPARATÓRIA

Módulo 1: Lógica de Programação

Módulo 2: Metodologias Ágeis

Módulo 3: : GIT

Módulo 4: HTML e CSS

Módulo 5: Bootstrap

Módulo 6: Estrutura de dados

Módulo 7: Introdução ao Javascript

Módulo 8: Javascript Intermediário

No final da primeira fase, nós disponibilizaremos uma prova + um desafio, para vocês nos mostrarem o quanto aprenderam com os conteúdos. **Os melhores colocados/as irão ser aprovados para a próxima fase!**

#MATERIAIS COMPLEMENTARES

Caso você queira estudar mais um pouquinho, estes são alguns materiais complementares que vocês já podem ir acessando além das vídeo aulas:

VÍDEOS:



Scrum //
Dicionário do
Programador

[Link](#)



Lógica de
Programação -
Introdução

[Link](#)



Como conversar
com um
programador

[Link](#)



As Skills de um
Desenvolvedor
Front-End

[Link](#)



Seja um
Programador
Back-End de
Sucesso

[Link](#)

#MATERIAIS COMPLEMENTARES

PODCASTS:



Scrum e Agile
para além de
Tecnologia
[Link](#)



Carreira em
Tecnologia
[Link](#)



Transformação
Digital
[Link](#)

A photograph of a laptop on a wooden desk, displaying a code editor with JavaScript code. To the left of the laptop are two potted plants in metal buckets; the front one is labeled 'No. 2'. The entire image has a warm, yellowish tint.

TUDO PRONTO?



Nós estamos muito felizes em ter você conosco neste programa e desejamos que seja uma das melhores experiências de aprendizagem que você já vivenciou.

Nossa missão é formatar um treinamento verdadeiramente transformador, que consiga consolidar seus conhecimentos e auxiliar na percepção da aplicação real que eles podem ter.

E, agora,
VOCÊ É PARTE DISSO!

#GOGAMA