



Número de entregas realizadas no prazo

121508

Entregas no prazo

Número de entregas atrasadas

19736

Entregas atrasadas

Número de entregas em trânsito

3757

Entregas em transito

Páginas

Entregas

Ship 2 Door

Estoque

Filtros

Nome do produto

All

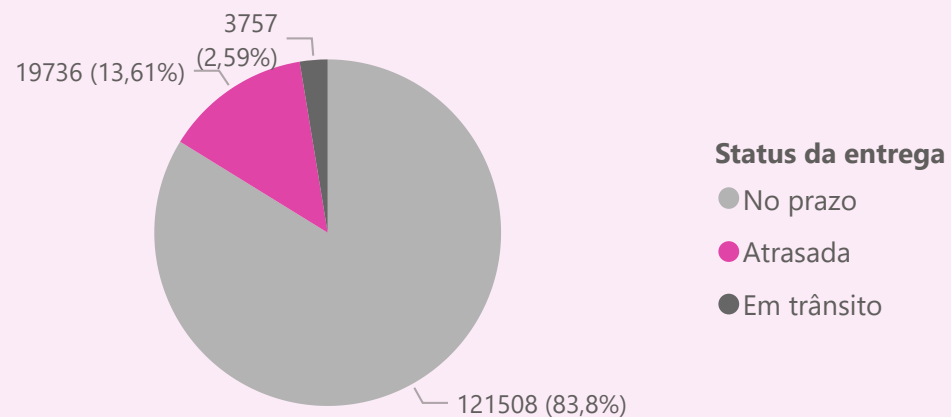
UF

All

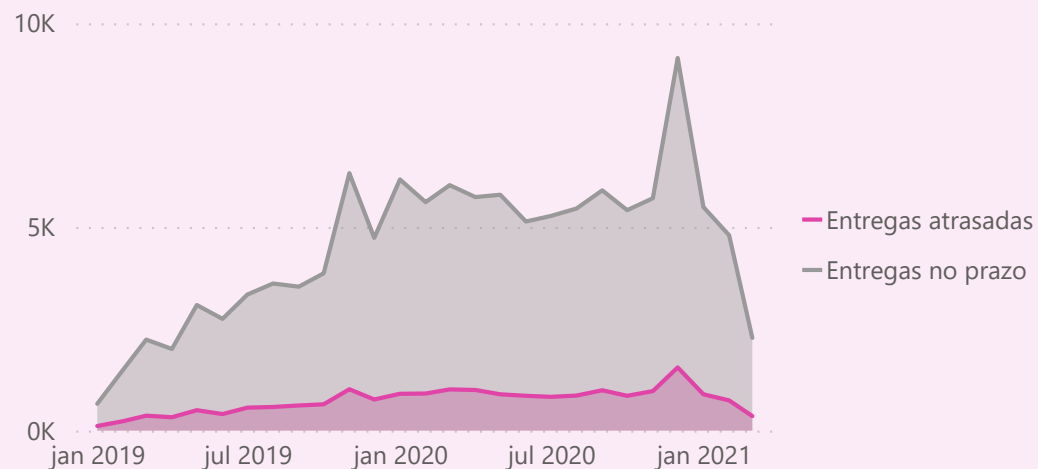
Veículo

All

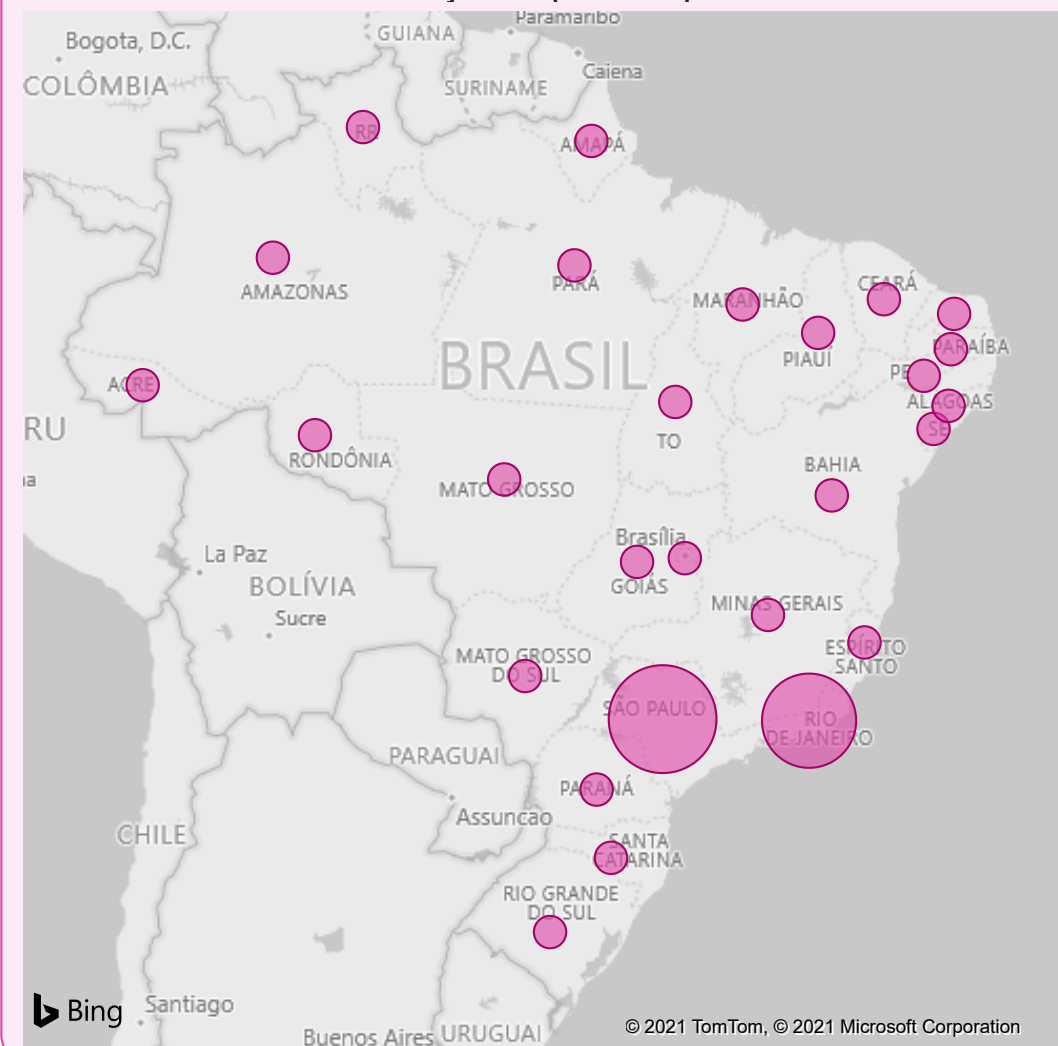
Distribuição do status das entregas



Evolução do status das entregas por mês



Distribuição de pedidos por UF





S2D Máximo

20

dias

S2D Médio

11,50

dias

S2D Mínimo

3

dias

Páginas

Entregas

Ship 2 Door

Estoque

Filtros

Nome do produto

All

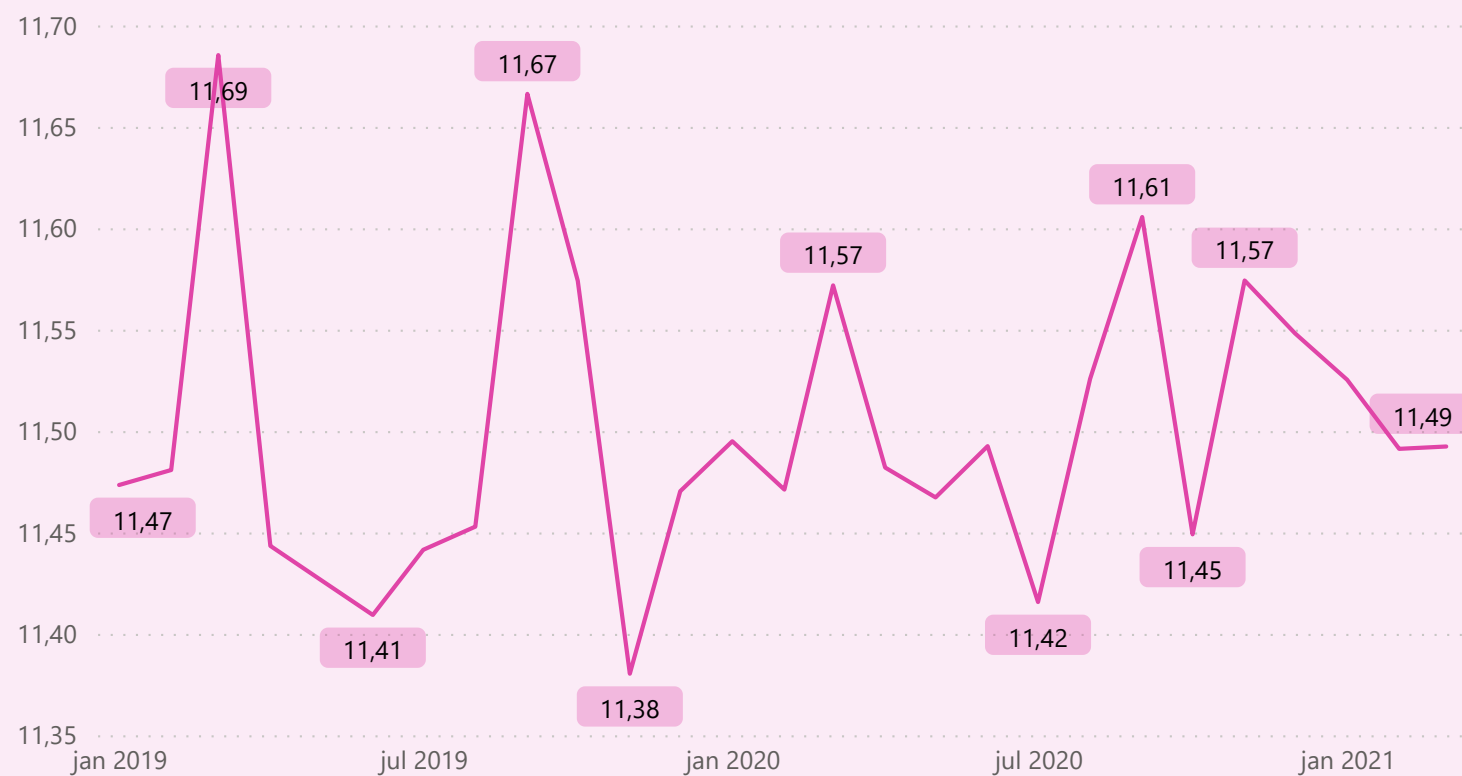
UF

All

Veículo

All

Evolução do S2D Médio



Entregas feitas ACIMA do S2D médio

70646

entregas

Entregas feitas ABAIXO do S2D médio

74355

entregas



Análise de Pareto do faturamento e evolução do estoque médio

Páginas

Entregas

Ship 2 Door

Estoque

Filtros

Nome do produto

All

UF

All

Data da compra

All

Distribuição do faturamento em relação ao total de vendas

Posição em relação à % do faturamento	Tipo do produto	Porcentagem do faturamento (Acumulado)	Porcentagem das vendas (Acumulado)
1	Bolsas e acessórios	2,52%	1,52%
2	Artigos de festas	4,99%	3,03%
3	Roupa feminina	7,39%	4,55%
4	Telefonia fixa	9,76%	6,06%
5	Esporte e lazer	12,08%	7,58%
6	Casa e construcao	14,39%	9,09%
7	Malas e acessórios	16,67%	10,61%
8	Informatica acessorios	18.95%	12.12%

Evolução do estoque médio

