

第1次作業-作業-HW1

學號：111111211

姓名：李俊威

作業撰寫時間：40

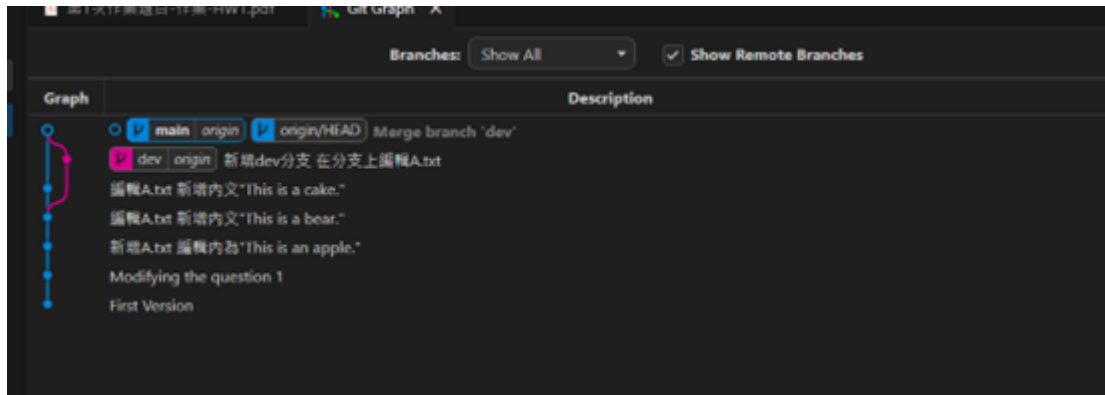
最後撰寫文件日期：2024/04/21

本份文件包含以下主題：(至少需下面兩項，若是有多者可以自行新增)

- ☒ 說明內容
- ☒ 個人認為完成作業須具備觀念

說明程式與內容

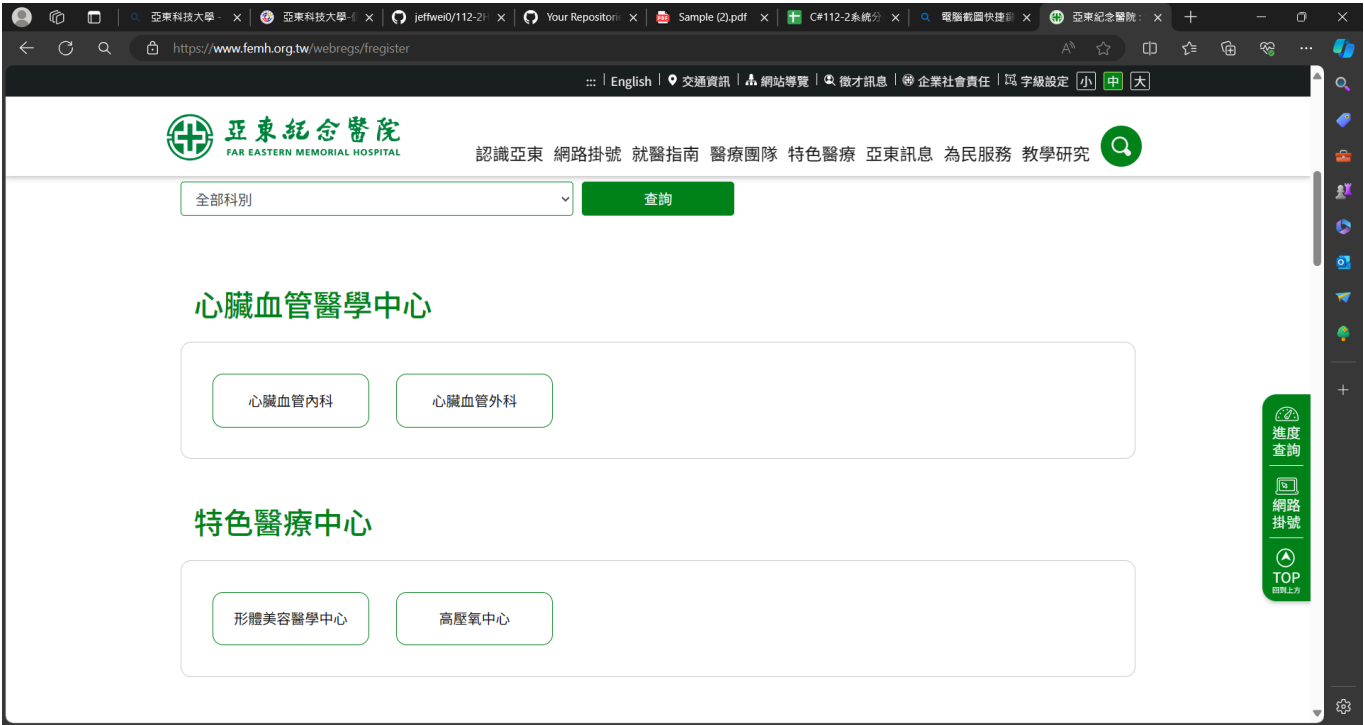
第一小題建立分支與合併的結果



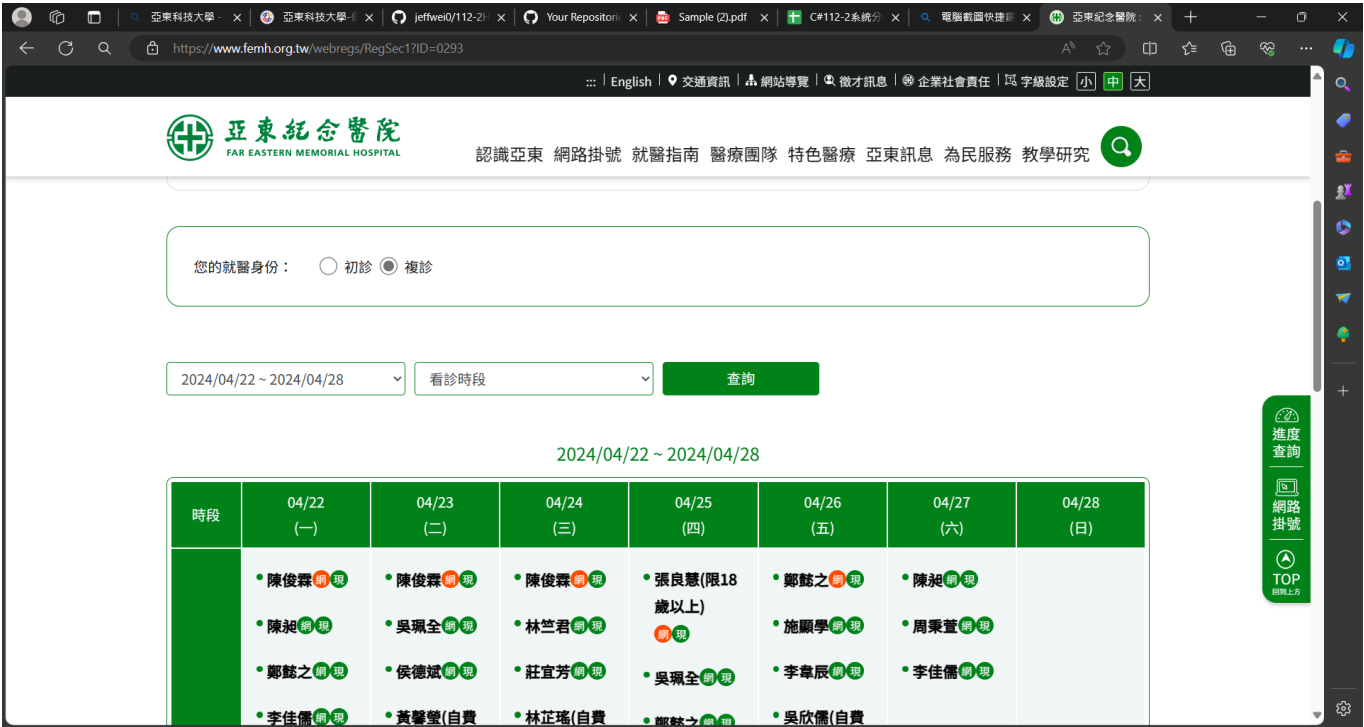
第二小題 亞東紀念醫院網路掛號流程如下



(1)點選我要掛號



(2)選擇需要掛號的科別



(3)選擇是否為第一次掛號 再選擇所需的時間

The screenshot shows the Far Eastern Memorial Hospital (FEMH) online registration page. The header includes the hospital logo and navigation links. The main heading is "請填寫個人資料" (Please fill in your personal information). Below this, there are three instructions: 1. For first-time patients, click the "Initial Consultation Registration" link. 2. The current reservation is for April 27, 2024, at 11:00 AM, with Dr. Chen Qi as the physician. 3. Foreign residents must enter their ID or passport number. The form fields include a radio button for "ID Number" (selected) or "Medical History Number", a text input for the number, a date picker for birth date (set to April 1, 1964), and an email input field. A green "確定掛號" (Confirm Registration) button is at the bottom.

亞東紀念醫院
FAR EASTERN MEMORIAL HOSPITAL

認識亞東 網路掛號 就醫指南 醫療團隊 特色醫療 亞東訊息 為民服務 教學研究

請填寫個人資料

1. 本頁只適用複診病患，如未曾在本院掛過號，請點此：[【初診掛號】](#)。
2. 您目前預掛：民國113年04月27日上午 精神科陳昶醫師
3. 外籍人士身分證字號欄請輸入居留證號碼或護照號碼。

☒身分證字號 ☐病歷號

出生日期：民國53年，西元1964年 年 1 月 1 日

電子信箱：(選填) ☐同意發送免費癌症篩檢提醒mail

確定掛號

(4)填寫基本資料並按確定掛號

The screenshot shows the confirmation page after registration. The header is the same as the previous page. The main heading is "您目前預約：精神科 | 預約時間：民國113年04月27日 上午 | 預約醫師：陳昶". Below this, a green bar contains the text "診間：A901 | 病患診別：複診". An orange "確認掛號" (Confirm Registration) button is centered below the bar. At the bottom, there is a green footer with the hospital logo, navigation links, and social media icons.

亞東紀念醫院
FAR EASTERN MEMORIAL HOSPITAL

認識亞東 網路掛號 就醫指南 醫療團隊 特色醫療 亞東訊息 為民服務 教學研究

您目前預約：精神科 | 預約時間：民國113年04月27日 上午 | 預約醫師：陳昶

診間：A901 | 病患診別：複診

確認掛號

點擊展開選單

亞東紀念醫院
FAR EASTERN MEMORIAL HOSPITAL

認識亞東 網路掛號 就醫指南 特色醫療 亞東訊息 為民服務

(5)確認掛號時間及科別後按確認掛號



(6)及玩完成亞東紀念醫院網路預約掛號

個人認為完成作業須具備觀念

需掌握指令：`git branch` 新的分支名稱(建立分支)、`git checkout` 分支名稱(切換)、`git merge` 某分支(合併)·等用法方可完成此次作業的撰寫