

Nama : Chandra Sasmito Aji

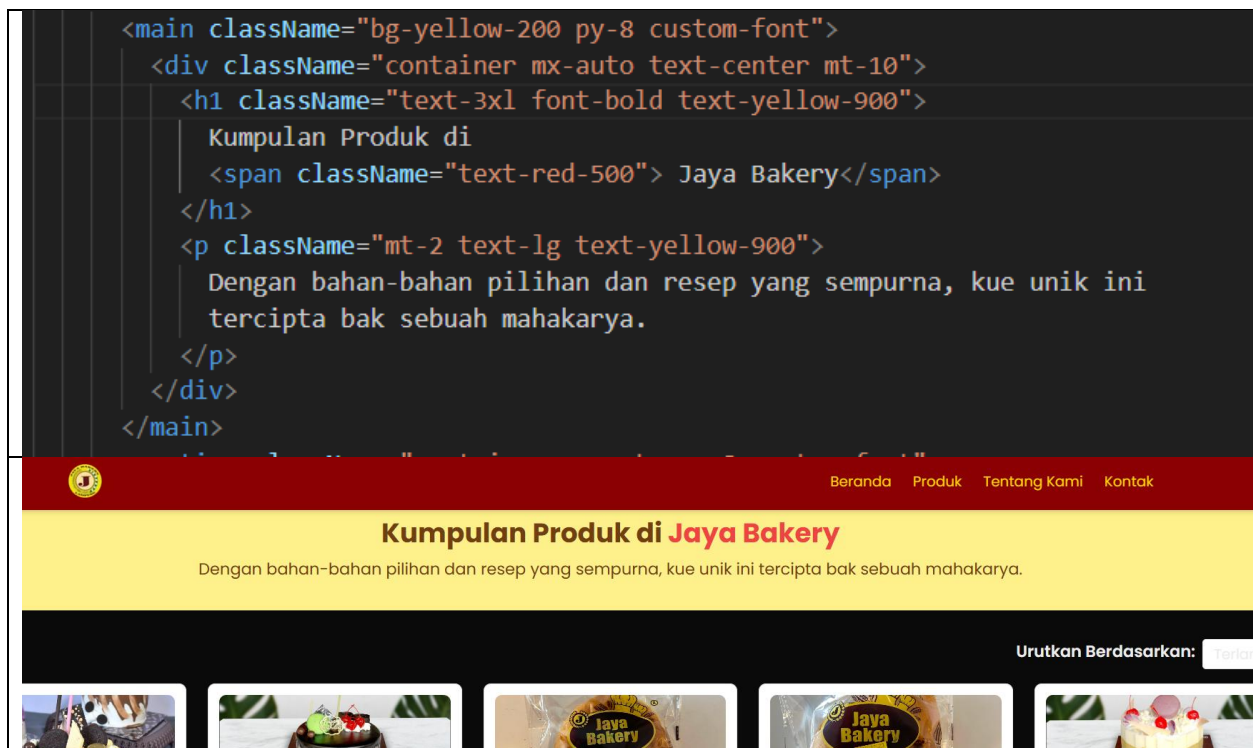
NPM : 22312102

Mwmbuat Halaman Kontak

```
page.tsx ...\tentang-kami  page.tsx ...\produk 2  page.tsx ...\kontak U X
app > kontak > page.tsx > [?] page
1  import React from "react";
2  const page = () => {}
3  export default page;
```

Penjelasan:

- import React: import modul React ke dalam file produk
- const page: mendefinisikan variabel bernama 'page'
- export default - membuat komponen bisa diimpor di file lain



Merubah warna teks “**Kumpulan Produk di Jaya Bakery** Dengan bahan-bahan pilihan dan resep yang sempurna, kue unik ini tercipta bak sebuah mahakarya.” agar enak dilihat menggunakan perintah

```
<h1 className="text-3xl font-bold text-yellow-900">
```

Kumpulan Produk di

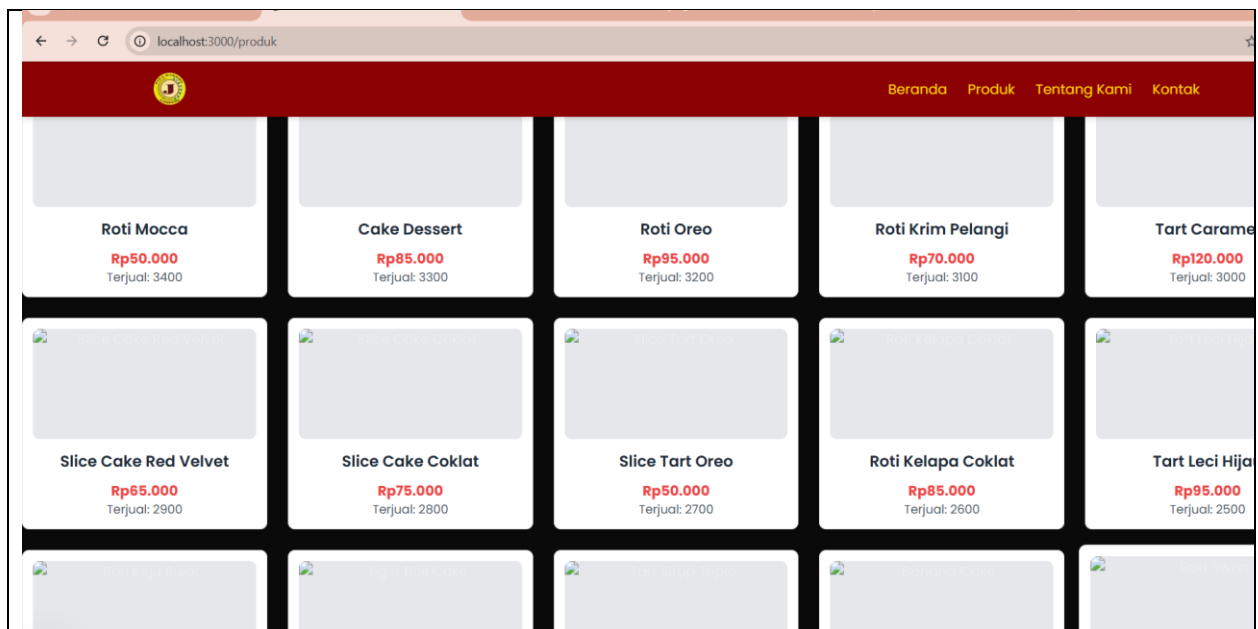
```
<span className="text-red-500"> Jaya Bakery</span>
```

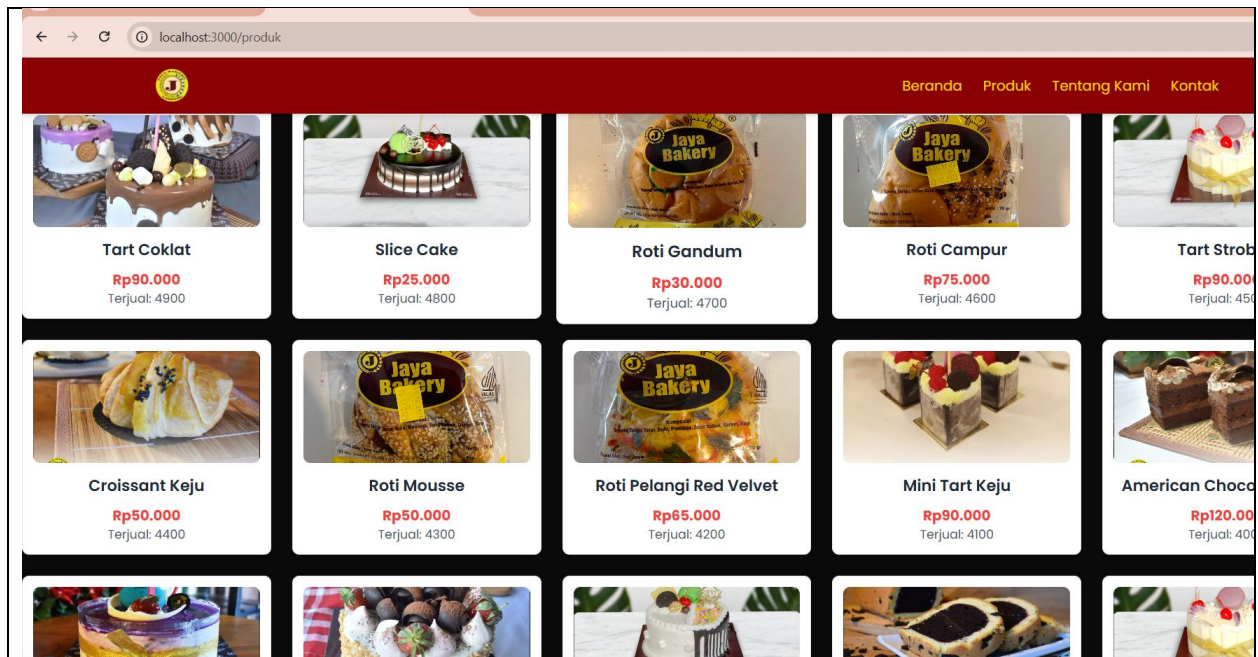
```
</h1>
```

```
<p className="mt-2 text-lg text-yellow-900">
```

Dengan bahan-bahan pilihan dan resep yang sempurna, kue unik ini tercipta bak sebuah mahakarya.

```
</p>
```





Menambahkan gambar yang belum di panggil me nggggunakan perintah:

```
{ "name": "Tart Almond", "price": "Rp125.000", "sold": 3800, "image":
"/images/Product50.png" },
```

```
nirwana-santika > app > kontak > page.tsx > default
1 import React from "react";
2 const page = () => {
3   return (
4     <div className="container mx-auto p-4">
5       <h1 className="text-4xl font-bold mb-4">Hubungi Kami</h1>
6       <p>Ini adalah konten halaman</p>
7     </div>
8   );
9 }
10 export default page;
```

Membuat agar page kontak bisa di panggil

Memanggil halaman kontak

```
<Link className="text-[#FFD700] hover:text-white" href="/kontak">
```

Kontak

```
</Link>
```