

Online & offline





MAPIQ



MAPIQ

Logotype

Details

Lettertype

Baufra DemiBold, met een aangepaste Q

Zwart wit



Logo



Gebruik

Voorkeurslogo

Het logo op een donkergrijze achtergrond (specifieke kleur is te vinden in hoofdstuk 'kleuren') met witte letters heeft de voorkeur. Als er geen plek is voor een gekleurde achtergrond, of als het ongepast is, dan kan het andere logo met zwarte letters gebruikt worden.

Achtergrond

Gebruik het logo op neutrale achtergronden, niet op foto's of felle kleuren plaatsen.

Plaats het logo ook niet op een zelfstaand kleurvlak, de gehele achtergrond moet in dezelfde kleur zijn als waarop het logo staat.

Als de achtergrond meer dan 40% zwart is, gebruik dan het negatieve logo

Alleenstaand logo

De alleenstaande 'Q' van het logo kan ook gebruikt worden om naar Mapiq te verwijzen. Bijvoorbeeld als icoon, maar ook als visueel element is het gepast.

Huisstijl

Voorbeeld

Lorem ipsum Pore, sae reste sit, ut asi assit eatus enimolu ptatisqui doluptat. Aligendis et verore nos suntur? Udit que doluptatem ipiende mincimus con net voluptaqui doluptae cum fugitatie dita quis esenditatur, tem faces a dolupta tionseque cus quiae nulpa verio.

Lorem ipsum

Nam est lacepelit quosand istrum elibeat iorepta turendae es suntur apidigenti id ut omnis pliqui dendant, ut utata soluptat molo el idictempo derem cum ad quo tem. Ut experiaepa que sediciendit que plam, ut odigendias iliquo milis aborepe rferemp orestibusdae venis aliant.

Dolor sit

Sint repre vendae non consecetur sanihil estiusd aectoris duntis aut volo temolor asperisquam facim asinci beaqui inulles dolupit volecuptates mod quodiciur aut et, simporia doluptas nisi ipsapicturio oditatio et eosam dolorias sinventium quundicimi, amusam vit lant. Ebis aut por.

Titel

Source Sans Pro ExtraLight
4 EM

Kleur

Donkergrijs

Subtitel

Source Sans Pro Regular
2 EM

Kleur

Mapiq blue

Body

Source Sans Pro Regular
1 EM

H1

Source Sans Pro ExtraLight
2 EM

H2

Source Sans Pro Bold
1 EM

Algemeen



Richtlijnen

Afhankelijk van het medium kan de stijl veranderen. Voor promotionele doeleinden in print leent het voorbeeld op de linker pagina zich goed. Bij zakelijke teksten kan een lichtere stijl gebruikt worden. Online kan worden afgewisseld tussen de twee stijlen.


Tekst

Voor alle tekst wordt het lettertype “Source Sans Pro” gebruikt. Zorg dat er genoeg verschil is in gewicht tussen body tekst en koppen (regular met extralight, of met bold).

Lettertype

Download de font family voor lokaal gebruik: sourceforge.net/projects/sourcesans.adobe/

Online font is te vinden op Google Fonts: www.google.com/fonts/specimen/Source+Sans+Pro



People	Places	Events	Me
Meeting rooms			
Search for room names, types and tags...			
Floor 0			
Conference room 1			
Conference room 2			
Conference room 3			
Conference room 4			
K2 works meeting room			
Floor 1			
Meeting room 1			
Meeting room 2			
Meeting room 3			
Floor 2			
Executive room			

Huisstijl

Foto's

Het is goed als er gebruik wordt gemaakt van foto's in promotiemateriaal. Deze laten de context zien waarin het product gebruikt wordt en laten de levendigheid zien van het product. De foto's laten mensen zien die interactie met elkaar aan gaan, in een 'open werkomgeving'. Of het laat mensen zien die het product gebruiken, foto's die de voorkeur hebben boven screenshots.

Stijl

Lichte, heldere foto's. Met een duidelijke focus op een bepaald deel van de scene.

Gebruik

Deze foto's kunnen dan op groot formaat, full bleed gebruikt worden. Zowel in print als web.

Kleuren

Primair



Mapiq Blue

CMYK


85 13 0 0

RGB

12 174 232

Hex

#0CAEE8



Lichtblauw

CMYK

45 0 0 0

RGB

125 213 244

Hex

#7DD5F4



Donkerblauw

CMYK

86 43 26 0

RGB

24 121 155

Hex

#18799B

Secundair



Donkergrijs

CMYK


30 0 0 83

RGB

58 70 73

Hex

#3A4649



Grijs

CMYK


3 0 0 23

RGB

198 204 204

Hex

#C6CCCC



Lichtgrijs

CMYK

0 0 0 8

RGB


239 239 239

Hex

#EFEFEF

Kleuren

Interface



Selectie

RGB

17 168 125

Hex

#11A87D



Hover

RGB

14 127 92

Hex

#0E7F5C



Gebruiker

RGB

236 36 82

Hex

#EC2452



Hover

RGB

164 25 57

Hex

#A41939

Interface



Status groen

RGB

171 208 57

Hex

#ABD039



Status groen 2

RGB

138 168 46

Hex

#8AA82E




Status rood

RGB

199 55 35

Hex

#C73723



Iconen

Details

Gebruik

Alle iconen in de Mapiq interface zijn op elkaar afgestemd en zitten in deze iconset. Er zijn iconen voor de faciliteiten en ruimtes binnen een gebouw (b.v. koffiemachine, stilteruimte) en voor de interface (b.v. uitloggen, plus).

Bron

De meeste iconen zijn een afleiding van een Noun Project icoon, waar nodig zijn hier royalties voor betaald. Daarnaast zijn er ook zelfgemaakte iconen.

Ontwerp

De iconen zijn gemaakt in één kleur en hebben een zo simpel mogelijke vorm. Omdat de iconen vooral klein worden weergegeven (minimaal 25 px bij 25 px).

Altijd een plat aanzicht, geen 3D imiteren.
Opgebouwd uit geometrische vormen, waar mogelijk rechte lijnen of lijnen met een hoek van 45 graden. Alle iconen zijn uitgelijnd op een pixelgrid voor scherpe weergave.

Grootte

De container waar de iconen in worden gemaakt is 100 px bij 100 px. Er zijn vier hoofdvormen waarin het icoon moet passen:

Cirkel: 85 px doorsnee

Vierkant: 75 px bij 75 px

Rechthoek (landscape / portrait): 70 px bij 85 px



MAPIQ