



Manual de usuario

Simple explicación del funcionamiento del almacén.

Tabla de contenidos

1. Introducción
2. Instalación
3. Inicio de sesión
4. Navegación
5. Funcionalidades principales
6. Gestión de datos
7. Actualizaciones y cambios

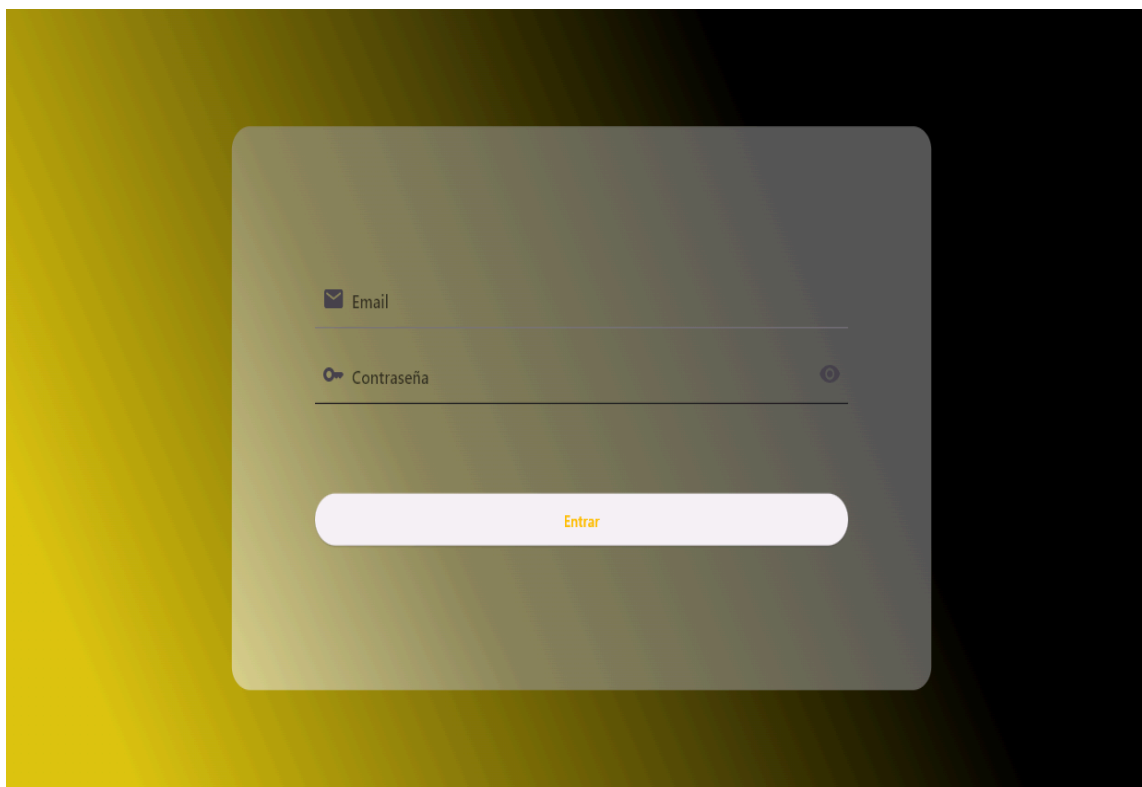
Instalación

Para implementar la aplicación en el dispositivo del trabajador, uno de los desarrolladores deberá realizar una instalación manual. Este proceso implica transferir el archivo de instalación proporcionado por el equipo de desarrollo al dispositivo objetivo y seguir los pasos necesarios para completar la instalación de la aplicación.


Inicio de sesión y registro

Inicio de sesión

Para iniciar sesión, simplemente complete los campos de correo electrónico y contraseña proporcionados por el administrador. Una vez iniciada la sesión, tendrá acceso a todas las funcionalidades de la aplicación. Tenga en cuenta que una vez iniciada la sesión, podrá cambiar la contraseña, pero no el correo electrónico asociado a su cuenta.

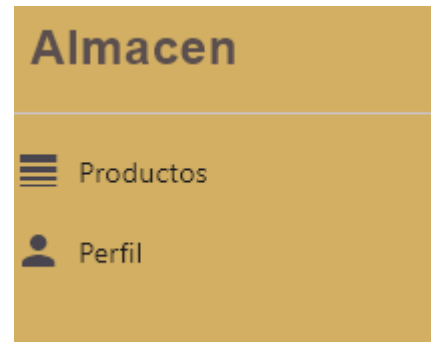


Navegación

La navegación dentro de la aplicación se realiza a través de un menú lateral ubicado en la parte izquierda de la pantalla. Este menú estará inicialmente oculto para optimizar el espacio en pantalla. Para acceder al menú lateral, simplemente haga clic en el botón de menú que aparece en la parte superior izquierda de la interfaz. 

Una vez que se muestra el menú lateral, podrá navegar fácilmente entre las distintas páginas y secciones de la aplicación. El menú lateral contendrá enlaces a las funciones y secciones principales de la aplicación, organizadas de manera intuitiva para facilitar su acceso.

Al hacer clic en un elemento del menú lateral, se abrirá la página correspondiente en el área principal de la pantalla. Desde allí, podrá interactuar con la funcionalidad específica asociada a esa página. La navegación entre las páginas de la aplicación es fluida y fácil de usar, lo que permite a los usuarios explorar y acceder a todas las funciones de manera intuitiva y eficiente.



Funciones principales

La aplicación ofrece una variedad de funciones principales diseñadas para facilitar y mejorar la gestión de diferentes aspectos del trabajo. A continuación, se detallan algunas de las funciones más destacadas:

Uso de Productos

La aplicación permite administrar e informar sobre el uso de los productos. El trabajador podrá indicar cuando usa un producto y porque, también podrá indicar cuando añade una cantidad específica de un producto y su causa.

Gestión de datos

La gestión de datos es una parte fundamental de la aplicación, que permite administrar de manera eficiente la información relacionada con los productos, usuarios y actividades comerciales. A continuación, se describen las principales áreas de gestión de datos dentro de la aplicación:

Inventario de Productos

La gestión del inventario de productos permite registrar y supervisar la disponibilidad de productos en stock. Esto incluye detalles como nombre, descripción, cantidad disponible, ubicación en almacén, categoría y más. Además, se pueden realizar acciones como agregar nuevos productos, actualizar información existente y eliminar productos obsoletos.

☰

Productos

🔍

Buscar producto

Prueba

🕒

🗑️

✎️

🛒

👁️

Agua

🕒

🗑️

✎️

🛒

👁️

Platano

🕒


🗑️

✎️

🛒

👁️

Platano



Referencia:

0006

Cantidades:

En almacén: 0

Mínimo para pedido: 20

Ean-13:

9877478757

Ubicación:

Cocina

Categoría del producto:

Comida

Tanto para crear un producto como para usarlo o añadir cantidad, se podrá usar la cámara del dispositivo para escanear el código de barras y así poder acceder al producto directamente. Únicamente habrá que seleccionar el siguiente icono:



Actualizaciones y cambios

La aplicación se encuentra actualmente en una versión beta, lo que significa que está en constante desarrollo y evolución. Nuestro equipo de desarrollo trabaja continuamente para mejorar la aplicación y agregar nuevas características para ofrecer la mejor experiencia posible a nuestros usuarios.

Versiones Futuras

En futuras actualizaciones, puede esperar ver una serie de mejoras y cambios destinados a optimizar el rendimiento, agregar nuevas funcionalidades y resolver cualquier problema o error identificado. Algunas de las áreas en las que nos enfocaremos incluyen:

Mejoras de Funcionalidad: Estamos comprometidos a mejorar la funcionalidad existente de la aplicación para que sea más intuitiva, eficiente y fácil de usar.

Nuevas Características: Estamos trabajando en la implementación de nuevas características emocionantes que mejorarán la experiencia del usuario y agregarán valor a la aplicación.

Optimización de Rendimiento: Nos esforzamos por optimizar el rendimiento de la aplicación para garantizar tiempos de carga más rápidos, una mayor estabilidad y una experiencia de usuario más fluida.

Retroalimentación del Usuario

Valoramos profundamente los comentarios y sugerencias de nuestros usuarios, ya que nos ayudan a identificar áreas de mejora y priorizar nuevas características. Si tiene alguna sugerencia, comentario o problema con la aplicación, no dude en comunicárnoslo. Estamos aquí para escuchar y responder a sus inquietudes.

Para cualquier sugerencia o problema podrá contactar con el equipo desarrollador escribiendo a la siguiente dirección de correo:
informatica@jaquemate.es

Manténgase Actualizado

Le recomendamos que esté atento a futuras actualizaciones de la aplicación, ya que estas pueden contener cambios significativos y mejoras importantes. Para recibir notificaciones sobre nuevas versiones y actualizaciones, asegúrese de habilitar las actualizaciones automáticas en su dispositivo o visite regularmente la tienda de aplicaciones para verificar si hay actualizaciones disponibles.

Estamos comprometidos a proporcionar una aplicación de alta calidad que satisfaga las necesidades y expectativas de nuestros usuarios. Agradecemos su apoyo continuo y esperamos brindarle una experiencia aún mejor en las próximas actualizaciones.