



APRESENTAÇÃO:

DUBAIRRO BAKERY

Equipe: Ana Caroline
Jenifer Arruda
Mateus Ribeiro
Marlon

CONCEITO DA MARCA

Uma confeitaria criada com muito amor com o objetivo de criar sabores que conquistam através de brownies, cookies, docinhos, bolos, pipoca gourmet, salgadinhos e várias delícias! Se destacando por seu amor e delicadeza, Dubairro Bakery busca levar os clientes à sensações incríveis no paladar!

TIPOGRAFIA

Open Sans

123 ABC abc

Caveat Brush

123 ABC abc

Chewy

123 ABC abc

Star & Love

123 ABC abc

Times New Roman

123 ABC abc

Sans Serif

123 ABC abc

Roboto

123 ABC abc

Georgia

123 ABC abc

LOGOTIPO



PALETA DE CORES



FERRAMENTAS

Canva

W3C

Adobe Color

removebg

PÁGINA: HOME



Menu: com navegação para páginas e foto com logo da empresa.
HTML & CSS: posição fixa.

Carrossel: com input type radio, para quando clicar a imagem passar.

Ofertas do dia: As ofertas se alteram com passar do dia, Javascript (var e Switch).

Link para depoimentos - pagina de feedback

Rodapé: links para redes sociais, endereço e copyright.

Javascript Home

← Ofertas do dia! →



← Ofertas do dia! →



Existe 2 variações, uma para segunda quarta e sexta, outra para terça, quinta e sábado.

```
<script>
var img = document.getElementById('img')
var mensagem = document.getElementById('mensagem')
var hoje = new Date()
var diasemana = hoje.getDay()
```

```
switch(diasemana){
  case 0:
    console.log('domingo')
    mensagem.innerHTML = `&#8606Hoje não temos ofertas!&#8608`
    break

  case 1:
    console.log('segunda')
    img1.src = 'imagens/seg1.jfif'
    img2.src = 'imagens/seg2.jpeg'
    img3.src = 'imagens/seg3.jpeg'
    img4.src = 'imagens/seg4.jfif'
    img5.src = 'imagens/qua1.jpeg'
    img6.src = 'imagens/qua2.jfif'
    img7.src = 'imagens/qua3.jfif'
    img8.src = 'imagens/qua4.jfif'
    img9.src = 'imagens/sex1.jfif'
    img10.src = 'imagens/sex2.jfif'
    break

  case 2:
    console.log('terça')
    img1.src = 'imagens/ter1.jpeg'
    img2.src = 'imagens/ter2.jfif'
    img3.src = 'imagens/ter3.jfif'
    img4.src = 'imagens/ter4.jfif'
    img5.src = 'imagens/qui1.png'
    img6.src = 'imagens/qui2.jfif'
    img7.src = 'imagens/qui3.jfif'
```

PÁGINA: PRODUTOS

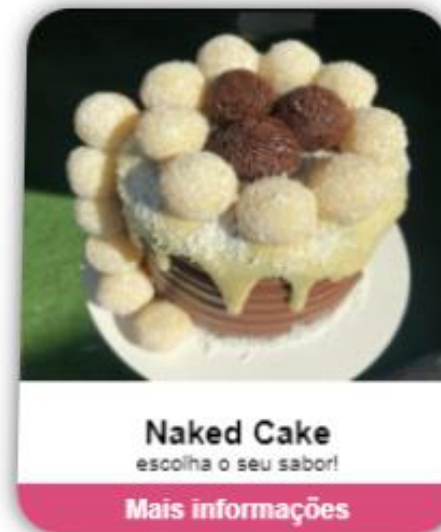
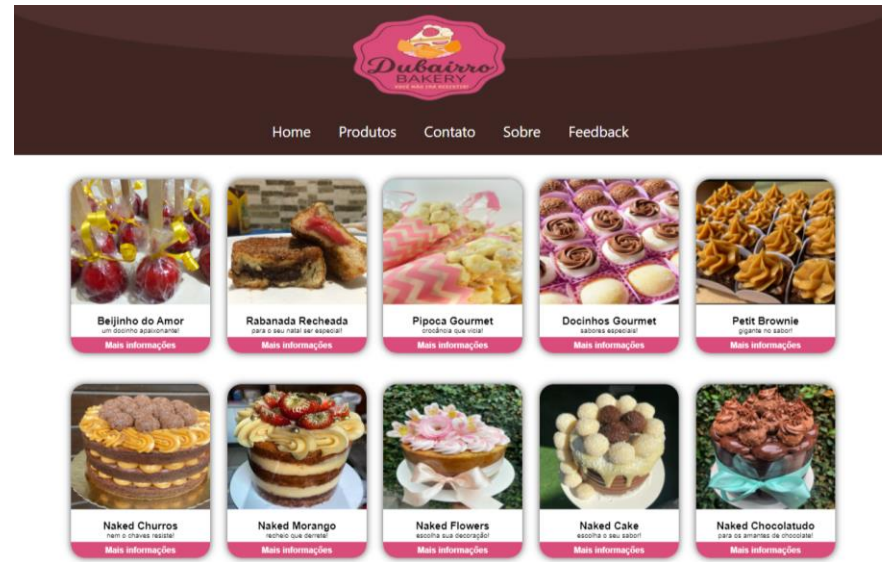
Efeito:

Card com foto e descrição.

HTML – Card de fotos com descrição e link para a página Contato.

CSS & JAVASCRIPT VANILLA –

Efeitos ao passar o mouse em cima do card, o fazendo se movimentar conforme direção do mouse.



PÁGINA: CONTATO

Formulário para preencher campos, envio de fotos e campo de comentário, checkbox para selecionar opção desejada.

The screenshot shows the contact page of Dubairro Bakery. At the top is a dark brown header with the bakery's logo (a pink oval with a cake and the text 'Dubairro BAKERY' and 'VOCÊ NÃO PRA RESISTIR!') and a navigation menu with links: Home, Produtos, Contato, Sobre, and Feedback. Below the header, on the left, is a gallery of six Polaroid-style photos of various cakes and pastries. To the right of the photos is a pink form titled 'Preencha seu dados' (Fill in your data). The form includes instructions: 'Envie seu pedido de orçamento e em breve responderemos sua solicitação!' (Send your budget request and we will respond to your request!). It contains input fields for 'Nome e Sobrenome' (Name and Surname), 'Email', and 'Telefone' (Phone), each with a placeholder text 'Digite nome e sobrenome', 'Digite seu Email', and '(xx) xxxxx-xxxx' respectively. Below these is a section 'Selecione qual item deseja adquirir:' (Select the item you want to acquire:) with four checkboxes: 'Kits festa' (Party kits), 'Tortas' (Cakes), 'Doces' (Desserts), and 'Salgados' (Savory pastries). There is also a file upload section with 'Escolher arquivo' (Choose file) and 'Nenhum arquivo escolhido' (No file chosen). A large text area for 'Campo disponível para observações:' (Field available for observations:) is provided. At the bottom right of the form is an 'Enviar' (Send) button. Below the photo gallery, there is a text prompt: 'Solicite um orçamento ou reserva será um prazer atendê-lo e realizar o seu sonho!' (Request a budget or reservation, it will be a pleasure to serve you and fulfill your dream!).

Validação de dados: caixinha informativa que é necessário preencher os campos para conseguir enviar.

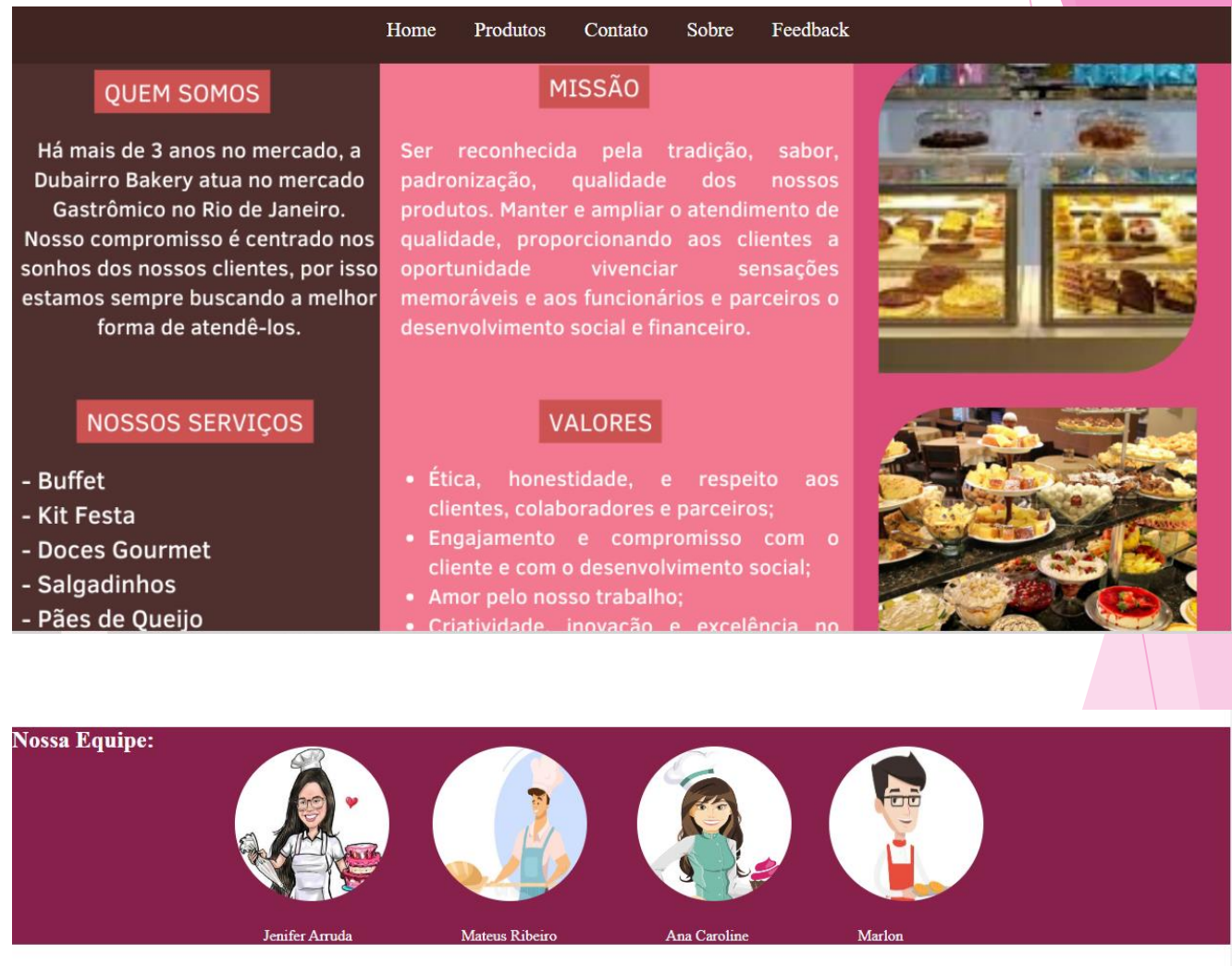
This is a close-up of the contact form, focusing on the validation error. The form title 'Preencha seu dados' and the instruction 'Envie seu pedido de orçamento e em breve responderemos sua solicitação!' are visible. The 'Nome e Sobrenome' field is highlighted with a red border. A yellow tooltip box with a red exclamation mark icon and the text 'Preencha este campo.' (Fill in this field.) is pointing to the empty 'Nome e Sobrenome' input field. The 'Email' and 'Telefone' fields are also visible, along with the 'Selecione qual item deseja adquirir:' section showing the 'Kits festa' checkbox.

PÁGINA: SOBRE

Quem somos: informações do estabelecimento.


Nossos serviços, missão, valores, e algumas fotos de nossa loja.

Nossa equipe:
Utilizamos fotos em
desenho com
características dos
integrantes do grupo.

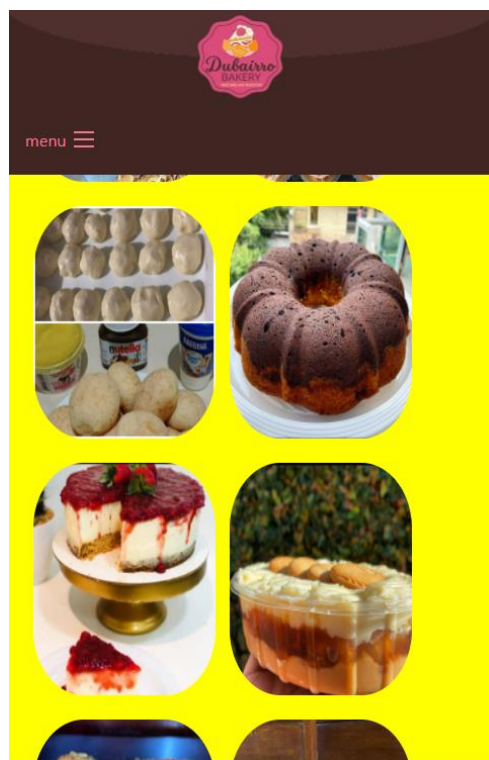
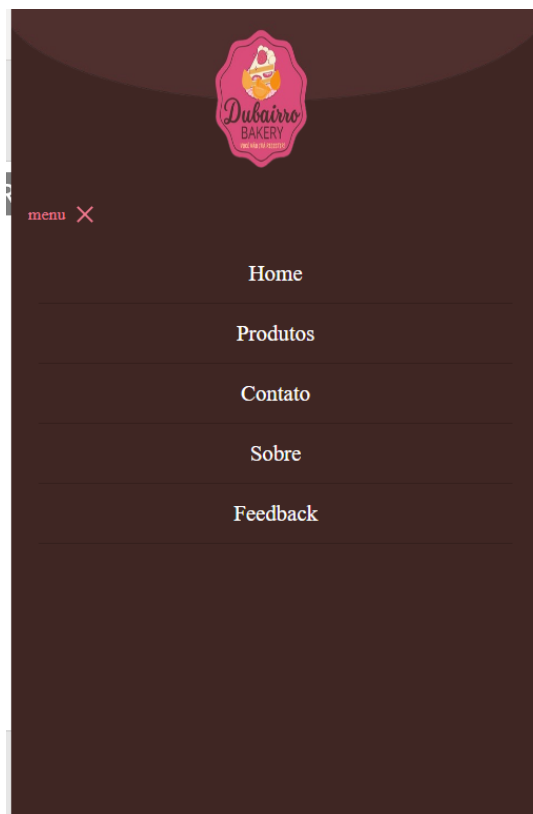


PÁGINA: FEEDBACK

Feedback:
HTML & CSS -
Fotos com efeito
grade de
feedback de
clientes.
Link em baixo:
para pedido
direcionando à
de Contato.



RESPONSIVO:



A screenshot of a mobile application contact form. At the top is the Dubairro Bakery logo. Below it, a dark brown header contains a 'menu' label with a close icon. The main area is pink and contains the following fields and options:

- Preencha seu dados**
Envie seu pedido de orçamento e em breve responderemos sua solicitação!
- Nome e Sobrenome:
- Email:
- Telefone:
- Selecione qual item deseja adquirir:
 - ☐ Kits festa
 - ☐ Tortas
 - ☐ Doces
 - ☐ Salgados
- Escolher arquivo:
- Campo disponível para observações:
-

