

1차 프로젝트 발표 : 10팀

오늘의 책



목차

- 팀 소개
- 프로젝트 소개
- 서비스 소개

■10팀 십.시.일.반



■ 팀 좌우명

조금씩 힘을 모아,
하나의 목표를 달성하자.

■ 팀원 소개

FrontEnd - Client

- 서지영 프론트엔드 팀장
- 김요한
- 문석준
- 김명환 코치님

BackEnd - Server

- 정종열 백엔드 팀장
- 김은수
- 이상희
- 송재천 코치님


프로젝트 소개

풀스택 웹 개발 프로젝트

- 온라인 쇼핑몰 웹 서비스 개발 및 배포 -



1. 프로젝트 기반



2. 프로젝트 협업 방식



와이어 프레임 : fimga



기능 및 API 명세 : 노션

프론트 ↔ 백 간의 효율적인 협업을 위해
지속적으로 업데이트 하며 동기화

3. 프로젝트 버전 관리 전략

Git Lab



git




Git Flow



master → dev → back, front → feature

4. 프로젝트 기술 소개

HTML, CSS, JavaScript, React



4. 프로젝트 기술 소개

Node, Express, MongoDB, AWS S3



Express



서비스 소개

오늘의 책

오늘의  책과 함께 마음의 양식을 쌓아보세요!

1. 서비스 구조

- 상품 관련 기능
- 장바구니 관련 기능
- 주문 관련 기능
- 사용자 관련 기능
- 관리자 관련 기능

1. 서비스 구조

- 상품 관련 기능

- 메인 페이지 : 전체 상품 조회
- 상품 상세 페이지 : 개별 상품 조회, 장바구니 추가 버튼, 바로구매 버튼
- 카테고리 목록: 카테고리 별 상품 조회

1. 서비스 구조

- 장바구니 관련 기능

- 장바구니 페이지: 장바구니 상품 조회
- 전체 삭제, 개별 삭제, 구매하기 기능
- 상품의 결제 정보가 실시간으로 반영

1. 서비스 구조

- 주문 관련 기능

- 주문 결제 페이지: 배송 정보 등록, 결제하기 버튼

1. 서비스 구조

- 사용자 관련 기능

- 회원가입 : Regex(이메일 형식, 비밀번호 형식 검사)
- 로그인 : Regex(이메일 형식, 비밀번호 형식 검사)
- 마이페이지
 - 주문 조회 기능 : 주문 목록 및 배송상태 확인, 주문 취소
 - 회원정보 관리: 회원 정보 조회, 회원정보 수정
 - 회원 탈퇴: 회원 비활성화


1. 서비스 구조

- 관리자 기능

- 전체 주문 관리 페이지: 배송상태 수정, 주문 취소, 주문 삭제
- 카테고리/상품 관리 페이지: 카테고리 관리 및 삭제, 상품 수정 및 삭제
- 상품 등록 페이지: 상품 등록, 카테고리 생성
- 전체 회원 관리 페이지: 회원 권한 수정, 회원 비활성화 여부 수정, 비활성화 회원 삭제

2. 서비스 형상








2.서비스 형상



3. 서비스 명세

3. 서비스 명세

- API 명세

Aa URI	METHOD	요청	설명	권한	작성자	진행상태
 HTTP.status 에러코드		No	에러 코드 상세 참조 링크		정종열	완료
데이터 읽기, 불러오기	GET		find()~			
데이터 생성	POST		create()~			
데이터 수정	PATCH		update()~			
데이터 삭제	DELETE		update()~			
—— 회원가입 API						
 /register <input type="checkbox"/> 2	POST	Body	회원가입 요청시	GUEST	김은수	완료
—— 로그인 API						
 /login	POST	Body	로그인 요청시	GUEST	정종열	완료
—— 마이페이지 API						
 /account/order	GET		마이페이지(주문조회) 접근시	USER	정종열	완료
 /modalCheck	POST	Body	수정,관리 페이지 접근 modal PW검사	USER	정종열	완료
 /account	GET		수정,관리 페이지 접근시	USER	정종열	완료
 /account	POST	Body	수정 요청시	USER	정종열	완료
 /account	DELETE	Body	회원 탈퇴 시도시	USER	정종열	완료
——상품 데이터 API						
 /products	GET		전체 상품 조회	USER	김은수	완료
 /products/:_id	GET		개별 상품 조회	USER	김은수	완료
—— 주문 API						
 /orders	GET		주문 내역 조회	USER	김은수	완료

3. 서비스 명세

- API 명세

API 명세서

표

URI	METHOD	요청	설명
HTTP.status 에러코드		No	에러 코드 상세 참조 링크
데이터 읽기, 불러오기	GET		find()~
데이터 생성	POST		create()~
데이터 수정	PATCH		update()~
데이터 삭제	DELETE		update()~
회원가입 API			
/register 2	POST	Body	회원가입 요청시
로그인 API			
/login	POST	Body	로그인 요청시
마이페이지 API			
/account/order	GET		마이페이지(주문조회) 접근시
/modalCheck	POST	Body	수정,관리 페이지 접근 모달 PW검사
/account	GET		수정,관리 페이지 접근시
/account	POST	Body	수정 요청시
/account	DELETE	Body	회원 탈퇴 시도시
사후 서비스 API			

Request Body

Property	Type	Required	Description	비고
email	String	true	로그인 요청 이메일	
password	String	true	로그인 요청 비밀번호	

Request example data

```
{
  "email" : "로그인 요청 이메일"
  "password" : "로그인 요청 비밀번호"
}
```

Response

Property	Type	Required	Description	비고
JWT	String		생성한 토큰 반환	

Response example data

```
{
```

시도해보기 전까지는 무엇을 할 수 있는지 모르는 법이다

푸브릴리우스 시루스