

压缩空气系统能耗检测记录报表

客户名称

新沂三和伟业玻璃制品有限公司

测试环境

海拔：

温度范围：-3-7

天气：阴

风速：15.84m/s



爱景节能科技（上海）有限公司

时间	平均用气量(m/min)	流量计累积(m)	平均功率(kW)	电表累计(kW H)	平均压力(Bar)	平均单耗(kW H/m)
8点	0.00	0.00	0.00	0.00	0.00	0
9点	0.00	0.00	0.00	0.00	0.00	0
10点	0.00	0.00	0.00	0.00	0.00	0
11点	0.00	0.00	0.00	0.00	0.00	0
12点	0.00	0.00	0.00	0.00	0.00	0
13点	0.00	0.00	0.00	0.00	0.00	0
14点	0.00	0.00	0.00	0.00	0.00	0
15点	0.00	0.00	0.00	0.00	0.00	0
16点	0.00	0.00	0.00	0.00	0.00	0
17点	0.00	0.00	0.00	0.00	0.00	0
18点	0.00	0.00	0.00	0.00	0.00	0
19点	0.00	0.00	0.00	0.00	0.00	0
20点	0.00	0.00	0.00	0.00	0.00	0
21点	0.00	0.00	0.00	0.00	0.00	0
22点	0.00	0.00	0.00	0.00	0.00	0
23点	0.00	0.00	0.00	0.00	0.00	0
24点	0.00	0.00	0.00	0.00	0.00	0
1点	0.00	0.00	0.00	0.00	0.00	0
2点	0.00	0.00	0.00	0.00	0.00	0
3点	0.00	0.00	0.00	0.00	0.00	0
4点	0.00	0.00	0.00	0.00	0.00	0
5点	0.00	0.00	0.00	0.00	0.00	0
6点	0.00	0.00	0.00	0.00	0.00	0
7点	0.00	0.00	0.00	0.00	0.00	0
合计	0.00	0.00	0.00	0.00	0.00	0

压缩空气系统能耗检测记录报表

客户名称

新沂三和伟业玻璃制品有限公司

测试环境

海拔：

温度范围：-3-7

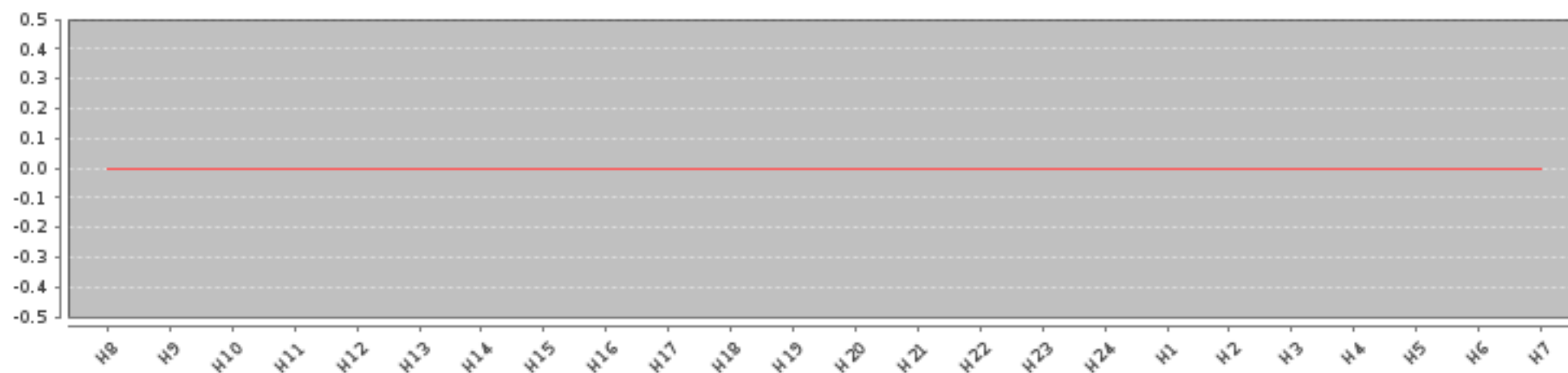
天气：阴

风速：15.84m/s

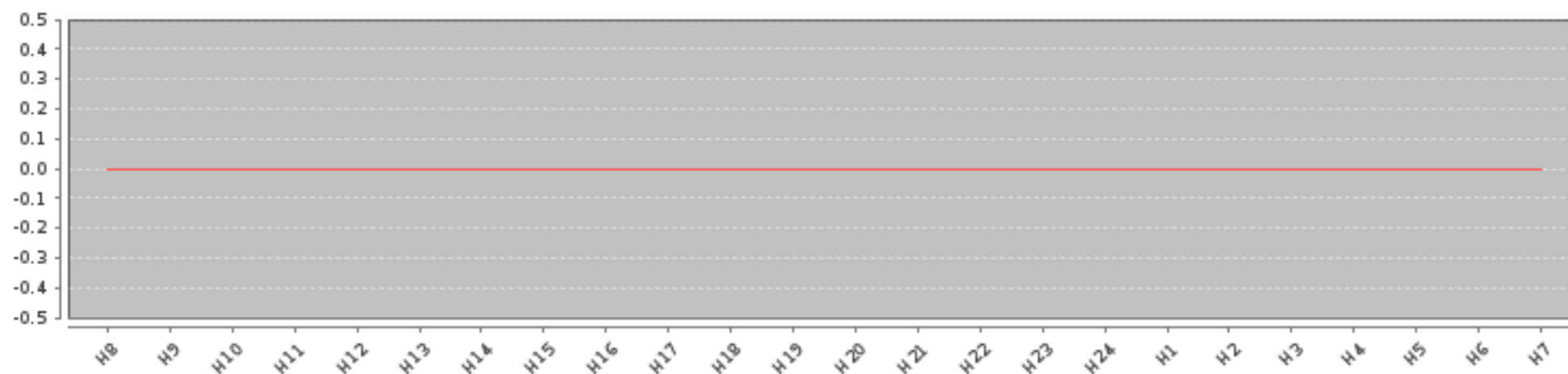
AirThink
Think More Save More

爱景节能科技（上海）有限公司

Gas consumption



Gas pressure



压缩空气系统能耗检测记录报表

客户名称

新沂三和伟业玻璃制品有限公司

测试环境

海拔：

温度范围：-3-7

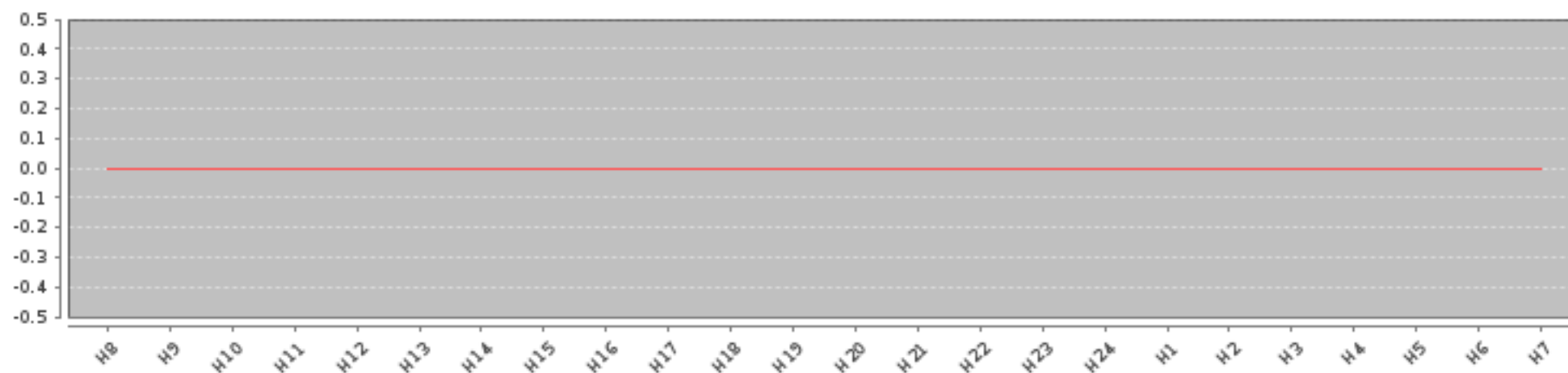
天气：阴

风速：15.84m/s

AirThink
Think More Save More

爱景节能科技（上海）有限公司

Energy consumption



Energy/Gas

