



FACTURA DE ELECTRICIDAD PLAN COMERCIO

DATOS DE FACTURA

Periodo de facturación 08/05/2018 – 10/06/2018
Número de factura 21180613010076890
Fecha de emisión de factura 13 de junio de 2018
Fecha prevista de cargo 21/06/2018
Factura con lectura real
Titular EXODO RENTAL S.L.
CIF titular B86917002
Referencia contrato suministro 443598368

TOTAL IMPORTE FACTURA: 80,95 €

RESUMEN DE FACTURACIÓN

| | |
|-----------------------------|---------|
| ENERGÍA | 66,02 € |
| SERVICIOS Y OTROS CONCEPTOS | 0,88 € |
| IVA 21% s/66,9 € | 14,05 € |

TOTAL A PAGAR 80,95 €

> ver detalle de facturación y consumo en el reverso

Remite: IBERDROLA CLIENTES, S.A.U. Apartado de Correos 61175 28080 Madrid

DY 910 5 0443598368 0 1 08 SV01 008661 034627 20180613



04435983680037910280042807900010113068

EXODO RENTAL S.L.

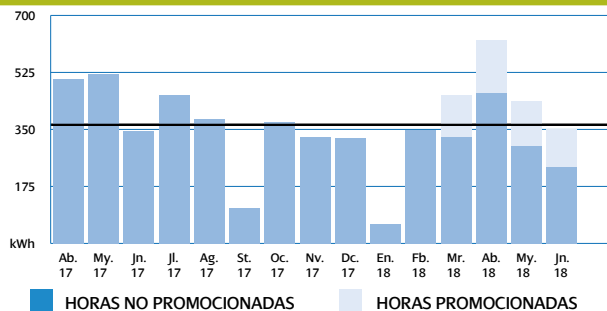
VIVIENDA

Trav SAN MATEO, 8 esc. EXT, 2º Dch

28004 MADRID

Dirección de suministro: **Trav SAN MATEO, 8 esc. EXT, 2º Dch**
28004 MADRID

EVOLUCIÓN DE CONSUMO



Este gráfico muestra la evolución de su consumo.
Su consumo medio diario en este último periodo facturado ha sido: 2,45 €
Su consumo medio diario en los últimos 14 meses ha sido: 2,74 €



NOTA IMPORTANTE: Le informamos de que, con motivo del nuevo **Reglamento Europeo de Protección de Datos**, Iberdrola Clientes S.A.U. ha modificado su Política de Privacidad que le invitamos a consultar en <https://www.iberdrola.es/informacion/politica-privacidad>. En el interés legítimo de Iberdrola Clientes S.A.U., seguiremos enviándole comunicaciones comerciales de productos y servicios que pudieran ser de su interés salvo que nos hubiera comunicado lo contrario. Si no desea continuar recibiendo dichas comunicaciones comerciales puede ejercitar su derecho de oposición mediante escrito dirigido a IBERDROLA CLIENTES, S.A.U. – Responsable Protección de Datos, Apartado de Correos nº 1732, 28080 Madrid, o a través del correo electrónico: protecciondatos.comercial@iberdrola.es.

Según indica el Real Decreto 1718/2012 le informamos que el importe correspondiente a las tarifas de acceso a redes en esta factura, sin impuestos, ha ascendido a 23,27 €, distribuidos del siguiente modo:
Término de potencia: 11,87 € Término de energía: 10,52 € Alquiler equipos medida: 0,88 €
A estos importes les son aplicables los impuestos correspondientes sobre el total (Impuesto Eléctrico incluido).
Estos valores son informativos y no representan ningún incremento de coste para Vd. ya que están englobados en su factura de energía.



Atención al Cliente: Consultas, gestiones y reclamaciones 24 horas en el 900 225 235



Atención Averías de Red: 900171171



Puntos de atención cercanos:

CL GENERAL ÁLVAREZ DE CASTRO, 1 28010 MADRID
CL FERNÁNDEZ DE LOS RÍOS, 98 28015 MADRID



www.iberdrola.es



www.twitter.com/Tulberdrola



Servicio Asistencia Técnica: 900 22 45 22

DATOS RELACIONADOS CON SU SUMINISTRO

Nº contador: 0043073635
 Referencia contrato suministro: 443598368
 Empresa distribuidora: IBERDROLA DISTRIBUCION ELECTRICA, S.A.U.
 Número de contrato de acceso: 0220780900
 Identificación punto de suministro (CUPS): ES 0021 0000 0474 4848 NZ
 Descripción del suministro: VIVIENDA
 Forma de pago: DOMICILIACION BANCARIA
 Entidad: BANCO BILBAO-VIZCAYA-ARGENTARIA
 IBAN: ES55 0182 2495 5002 0157 ****
 BIC: BBVAESMMXXX
 Código de mandato: 000443598368
 **** Ocultos para su seguridad

Potencia contratada: 3,45 kW
 Tipo discriminación horaria: 2P
 Peaje de acceso a la red (ATR): 2.0DHA
 Precios de peajes de acceso: B.O.E. del 27/12/2017
 Duración de contrato hasta: 08/02/2019

Con contador inteligente efectivamente integrado en el sistema de telegestión.
 Portal de medidas:
www.iberdroladistribucionelctrica.com/consumidor

CONOZCA AL DETALLE SU FACTURACIÓN Y CONSUMOS

ENERGÍA

| | | |
|--|--|-------------------|
| Potencia facturada (08/05/2018–31/05/2018) | 3,45 kW x 23 días x 0,115187 €/kW día | 9,14 € |
| Potencia facturada (31/05/2018–10/06/2018) | 3,45 kW x 10 días x 0,115187 €/kW día | 3,97 € |
| Energía facturada (08/05/2018–31/05/2018) | Horas no promocionadas 148,64 kWh x 0,173531 €/kWh Horas promocionadas 73,81 kWh x 0,079532 €/kWh | 25,79 € 5,87 € |
| Total 222,45 kWh hasta 31/05/2018 | | 31,66 € |
| Energía facturada (31/05/2018–10/06/2018) | Horas no promocionadas 84,66 kWh x 0,173079 €/kWh Horas promocionadas 42,89 kWh x 0,079093 €/kWh | 14,65 € 3,39 € |
| Total 127,55 kWh hasta 10/06/2018 | | 18,04 € |
| Impuesto sobre electricidad | 5,11269632% s/62,81 € | 3,21 € |
| TOTAL ENERGÍA | | 66,02 € |

SERVICIOS Y OTROS CONCEPTOS

| | | |
|--|-------------------------|---------------|
| Alquiler equipos medida | 33 días x 0,02663 €/día | 0,88 € |
| TOTAL SERVICIOS Y OTROS CONCEPTOS | | 0,88 € |

| | | |
|------------------------------|--------------|----------------|
| IMPORTE TOTAL | | 66,90 € |
| IVA | 21% s/66,9 € | 14,05 € |
| TOTAL IMPORTE FACTURA | | 80,95 € |

CONSUMOS

| Periodo horario | Desde | Lectura | Hasta | Lectura | Consumo/Potencia |
|-----------------|------------|---------|------------|---------|------------------|
| PUNTA | 08/05/2018 | 006308 | 10/06/2018 | 006471 | 163 kWh |
| VALLE | 08/05/2018 | 007888 | 10/06/2018 | 008075 | 187 kWh |

Última lectura: real

La **lectura real** es el valor leído por su distribuidor en su contador en la fecha indicada.

La **lectura estimada** es un valor que su distribuidor calcula tomando como base los consumos históricos y según una fórmula reglamentada por el Ministerio de Industria.

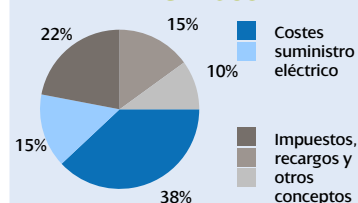
Su consumo se factura según los periodos del Plan a tu medida que tiene contratado y no por los periodos de la tarifa de acceso indicados en esta información

INFORMACIÓN DE UTILIDAD

- Esta factura incluye una actualización de precios que se ha realizado de acuerdo con las condiciones de su contrato. En el apartado CONOZCA AL DETALLE SU FACTURACIÓN Y CONSUMOS, que aparece en el reverso, puede comprobar el detalle. Más información en el teléfono de ATENCIÓN AL CLIENTE 24 HORAS 900 225 235
- Le informamos que el 100% de los kWh consumidos han sido producidos por fuentes de energía recogidas por la Certificación de Garantía de Origen.
- Para reclamaciones relacionadas con el contrato de suministro o la facturación puede contactar con nosotros en el teléfono gratuito 900 225 235, en clientes@iberdrola.es o en el Apartado de Correos 61090, 28080 MADRID. También puede dirigirse a los órganos competentes en materia de Energía de dicha comunidad.
- En aplicación de lo previsto en las condiciones contractuales se ha actualizado el valor del coste de interrumpibilidad previsto en la Orden IET/2013/2013 de 31 de octubre y la Orden IET/1752/2014 de 26 de septiembre.
- Plan Comercio:** Su Plan Comercio incluye horas promocionadas y horas no promocionadas. El horario promocionado es desde las 10:00h hasta las 13:59h y desde las 16:00h hasta las 19:59h todos los días de la semana. El horario no promocionado incluye el resto de horas.

EL 47% DE SU FACTURA

ESTÁ DESTINADO A IMPUESTOS Y OTROS RECARGOS



Costes suministro eléctrico 42,86 €

Coste de producción de electricidad 30,75 €

Coste de redes de transporte y distribución 12,11 €

Impuestos, recargos y otros conceptos 37,21 €

Impuestos aplicados 17,26 €

Incentivos a las energías renovables, cogeneración y residuos 12,28 €

Otros costes regulados 7,67 €

TOTAL IMPORTE FACTURA 80,95 €

A los importes debe añadirse el alquiler de los equipos de medida y otros servicios, en caso de tenerlos contratados.

Conozca el detalle en www.iberdrola.es



88120049

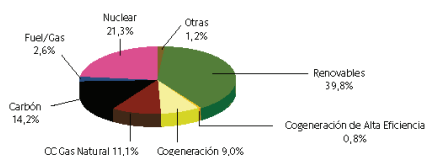
INFORMACIÓN SOBRE SU ELECTRICIDAD

Origen de la electricidad

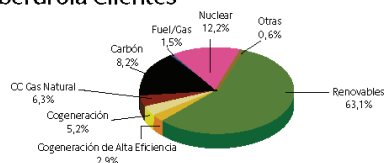
Si bien la energía eléctrica que llega a nuestros hogares es indistinguible de la que consumen nuestros vecinos u otros consumidores conectados al mismo sistema eléctrico, es posible conocer el origen de la producción de energía eléctrica equivalente a la que usted consume.

A estos efectos, se proporciona el desglose de la mezcla de tecnologías de producción nacional para así comparar los porcentajes del promedio nacional con los correspondientes a la energía vendida por su Compañía Comercializadora.

Mezcla de Producción en el Sistema Eléctrico Español 2016



Mezcla Iberdrola Clientes



| Origen | Mezcla de Producción en el Sistema Eléctrico Español | Mezcla Iberdrola Clientes |
|---------------------------------|--|---------------------------|
| Renovable | 39,8% | 63,1% |
| Cogeneración de Alta Eficiencia | 0,8% | 2,9% |
| Cogeneración | 9,0% | 5,2% |
| CC Gas Natural | 11,1% | 6,3% |
| Carbón | 14,2% | 8,2% |
| Fuel/Gas | 2,6% | 1,5% |
| Nuclear | 21,3% | 12,2% |
| Otras | 1,2% | 0,6% |


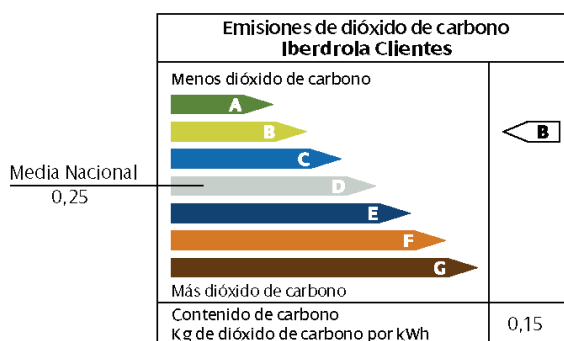
El Sistema eléctrico nacional ha importado un 2,9% de producción neta total.

Impacto medioambiental

El impacto ambiental de su electricidad depende de las fuentes energéticas utilizadas para su generación.

En una escala de A a G donde A indica el mínimo impacto ambiental y G el máximo, y que el valor medio nacional corresponde al nivel D, la energía comercializada por Iberdrola tiene los siguientes valores.

De acuerdo con el sistema de Garantía de Origen e Información al Consumidor, implantado por la Comisión Nacional de la Energía, Iberdrola informa que toda la electricidad comercializada en 2016 ha sido etiquetada en la categoría B que indica un impacto ambiental inferior a la media nacional.



LA ELECTRICIDAD DE IBERDROLA PROCEDE EN SU MAYOR PARTE DE FUENTES RENOVABLES Y ES RESPETUOSA CON EL MEDIO AMBIENTE.

TUS GESTOS AHORRAN ENERGÍA Y CUIDAN DEL PLANETA

Cada vez consumimos más energía y los recursos para generarla no son infinitos. Por eso, pequeños gestos pueden disminuir tu consumo manteniendo el nivel de confort. Así, conseguirás un ahorro y estarás cuidando del planeta que nos proporciona esa energía.

- **Las lámparas LED**, además de proporcionar una luz de calidad, proporcionan una gran cantidad de luz con un consumo reducido. Son la tecnología actual más eficiente del mercado, y además las que tienen una mayor duración (siempre y cuando sean de calidad).
- **El frigorífico** es normalmente el electrodoméstico que más energía consume a lo largo del año en un hogar. Ajusta la temperatura para que no enfríe de forma excesiva, y cuando vayas a meter o sacar algo, intenta que la puerta esté abierta el menor tiempo posible.
- Siempre que puedas, **utiliza el lavavajillas y la lavadora al máximo de su capacidad**, seleccionando la menor temperatura de lavado que sea posible. De esta forma, ahorras energía, agua y detergente, y alargas la vida del electrodoméstico.
- **Tapa los recipientes mientras cocinas**. Así consumirás menos energía, al lograr un calentamiento más rápido.
- **El aire acondicionado** gasta entre un 4% y un 6% más de energía por cada grado que se baja la temperatura. Úsalo con moderación.

Puedes encontrar más consejos en www.iberdrola.es/consejosdeahorro





89020049