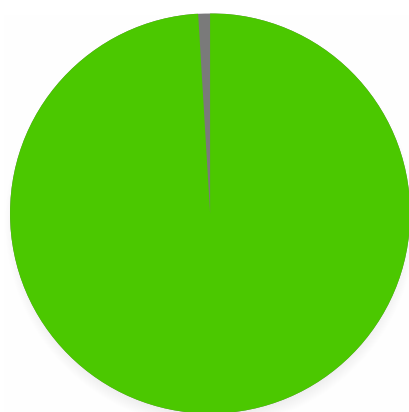
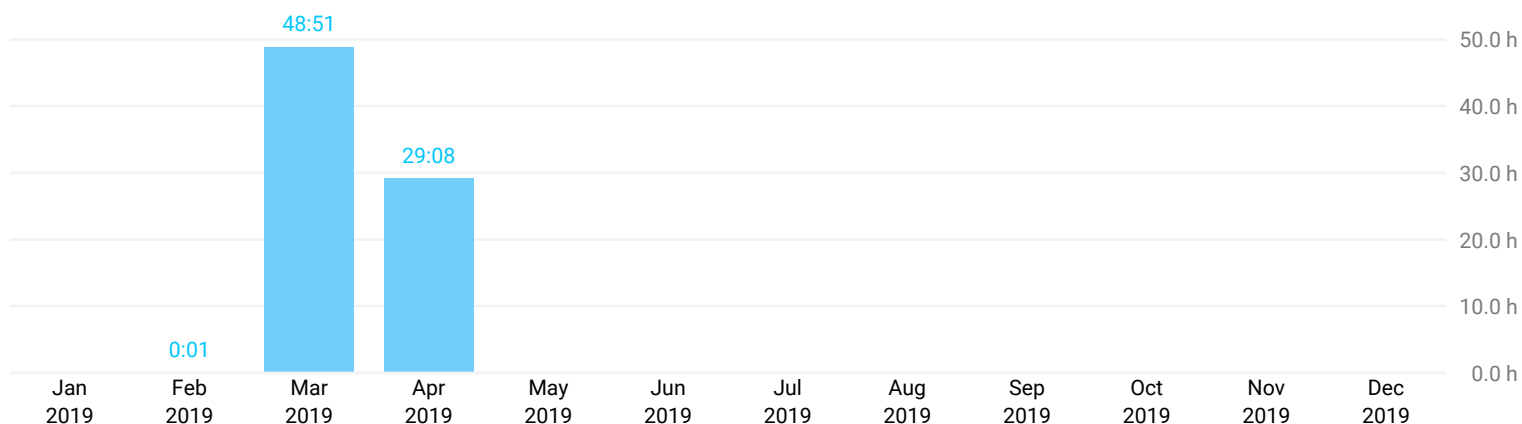


# Summary Report



January 01, 2019 – December 31, 2019

TOTAL HOURS: 78:02:16

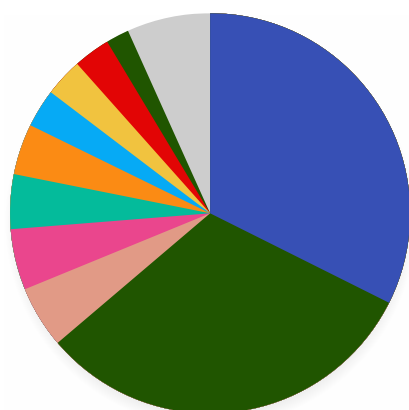


## PROJECT

- SOS1819-03
- Without project

## DURATION

77:42:22  
0:19:54



## TIME ENTRY

- #19 Entrega de Sos 25:13:42
- #16 Despliegue de la api rest computers-attacks-stats 24:33:00
- #13 Haber realizado una API REST que ofrezca todos los métodos del recurso con la fuente de datos (tal como se presento en el documento de diseño de la API presentado en el F02) con una funcionalidad similar a la presentada a la API desarrollada en el L06 pero adaptada a la fuente de datos. 3:55:34
- F08 3:49:41
- #14 Tener un conjunto de pruebas de postman de la API en una colección denominada SOS1819-XX-YYYYYY lista para ser lanzada: 3:29:24
- #10 Desplegar el proyecto en Heroku . 3:08:04
- #5 Crear index.html dentro de la carpeta public 2:26:56
- #17 Feedback f04 2:23:38
- #9 Tener al menos 3 horas dedicadas registradas. 2:20:22
- #15 Crear conjunto de pruebas POSTMAN 1:28:39
- Other time entries 5:13:16

## DURATION

25:13:42  
24:33:00  
3:55:34  
3:49:41  
3:29:24  
3:08:04  
2:26:56  
2:23:38  
2:20:22  
1:28:39  
5:13:16

## PROJECT - TIME ENTRY

## DURATION

● SOS1819-03	77:42:22
#1 Configurar Workspace de Toggl	0:09:25
#10 Desplegar el proyecto en Heroku .	3:08:04
#11 Instalación herramienta POSTMAN	0:28:23
#12 Crear Milestone F02	0:03:17
#13 Haber realizado una API REST que ofrezca todos los métodos del recurso con la fuente de datos (tal como se presento en el documento de diseño de la API presentado en el F02) con una funcionalidad similar a la presentada a la API desarrollada en el L06 pero adaptada a la fuente de datos.	3:55:34
#14 Tener un conjunto de pruebas de postman de la API en una colección denominada SOS1819-XX-YYYYYY lista para ser lanzada:	3:29:24
#15 Crear conjunto de pruebas POSTMAN	1:28:39
#16 Despliegue de la api rest computers-attacks-stats	24:33:00
#17 Feedback f04	2:23:38
#18 Buscador	0:41:16
#19 Entrega de Sos	25:13:42
#2 Crear milestone "F01"	0:02:45
#3 Gestión del la hoja de trabajo en Google Spreadsheets	0:00:50
#4 Leer todas las noticias de Piazza	0:03:57
#5 Crear index.html dentro de la carpeta public	2:26:56
#6 Desplegar proyecto en Heroku.	0:02:12

# PROJECT - TIME ENTRY

## DURATION

#6 Tener sincronizado SOS1819 en c9	0:07:22
#7 Crear documento Google Docs	1:10:45
#8 Completar ficha de trabajo	1:20:25
#9 Tener al menos 3 horas dedicadas registradas.	2:20:22
F08	3:49:41
Gestion del trabajo	0:42:45
Without project	0:19:54
#1 Gestión de la hija de trabajo en Google Spreadsheets.	0:00:15
#1 Hacer Lab02	0:01:50
#6 Desplegar proyecto en Heroku.	0:00:04
SOS1819 - Backlog	0:00:02
SOS1819 -03- Relacion paises ataques empresas y riqueza .	0:11:31
Without description	0:06:12