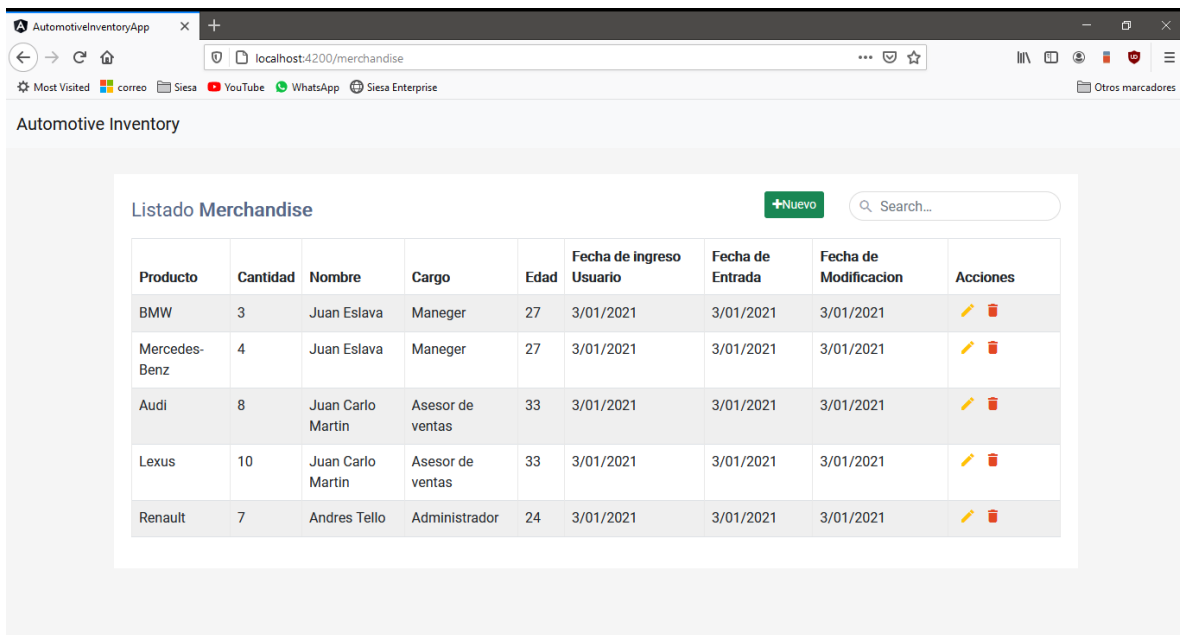












Pruebas funcionales

Cuando carga la aplicativo se presenta la siguiente página donde se presenta todos los campos de del producto y el usuario. Cuenta con las acciones nuevo, editar y consultar.



The screenshot shows a web browser window with the title 'AutomotiveInventoryApp'. The address bar shows 'localhost:4200/merchandise'. The page content includes a header 'Automotive Inventory' and a main section titled 'Listado Merchandise'. In the top right of this section, there is a green button labeled '+NUEVO' and a search bar labeled 'Search...'. Below these is a table with 9 columns: Producto, Cantidad, Nombre, Cargo, Edad, Fecha de ingreso Usuario, Fecha de Entrada, Fecha de Modificacion, and Acciones. The table contains 5 rows of data for different car brands: BMW, Mercedes-Benz, Audi, Lexus, and Renault. Each row has edit and delete icons in the 'Acciones' column.

Producto	Cantidad	Nombre	Cargo	Edad	Fecha de ingreso Usuario	Fecha de Entrada	Fecha de Modificacion	Acciones
BMW	3	Juan Eslava	Maneger	27	3/01/2021	3/01/2021	3/01/2021	 
Mercedes-Benz	4	Juan Eslava	Maneger	27	3/01/2021	3/01/2021	3/01/2021	 
Audi	8	Juan Carlo Martin	Asesor de ventas	33	3/01/2021	3/01/2021	3/01/2021	 
Lexus	10	Juan Carlo Martin	Asesor de ventas	33	3/01/2021	3/01/2021	3/01/2021	 
Renault	7	Andres Tello	Administrador	24	3/01/2021	3/01/2021	3/01/2021	 

Al dar clic el botón “Nuevo” se presentará el siguiente formulario cuando se indique los campos nombre de producto y cantidad se habilitará el botón “Crear”.

AutomotiveInventoryApp x +

localhost:4200/merchandise/add-merchandise

Most Visited correo Siesa YouTube WhatsApp Siesa Enterprise Otros marcadores

Automotive Inventory

Crear Producto

Nombre Producto

Nombre

Obligatorio

Cantidad

0

Obligatorio

Volver

AutomotiveInventoryApp x +

localhost:4200/merchandise/add-merchandise

Most Visited correo Siesa YouTube WhatsApp Siesa Enterprise Otros marcadores

Automotive Inventory

Crear Producto

Nombre Producto

Camaro 3.0

Cantidad

10

Crear Volver

Al dar clic el botón “crear” creara el producto y redirecciones a la página principal

Automotive InventoryApp













localhost:4200/merchandise

Automotive Inventory

Listado Merchandise

+Nuevo

Search...

Producto	Cantidad	Nombre	Cargo	Edad	Fecha de ingreso Usuario	Fecha de Entrada	Fecha de Modificacion	Acciones
BMW	3	Juan Eslava	Maneger	27	3/01/2021	3/01/2021	3/01/2021	 
Mercedes-Benz	4	Juan Eslava	Maneger	27	3/01/2021	3/01/2021	3/01/2021	 
Audi	8	Juan Carlo Martin	Asesor de ventas	33	3/01/2021	3/01/2021	3/01/2021	 
Lexus	10	Juan Carlo Martin	Asesor de ventas	33	3/01/2021	3/01/2021	3/01/2021	 
Renault	7	Andres Tello	Administrador	24	3/01/2021	3/01/2021	3/01/2021	 
Camaro 3.0	10	Juan Eslava	Maneger	27	3/01/2021	3/01/2021	3/01/2021	 

Al dar clic el botón “crear” y si el nombre del producto ya existe se presentará el siguiente mensaje

Automotive InventoryApp

localhost:4200/merchandise/add-merchandise

Automotive Inventory

Crear Producto

Nombre Producto

BMW

Cantidad

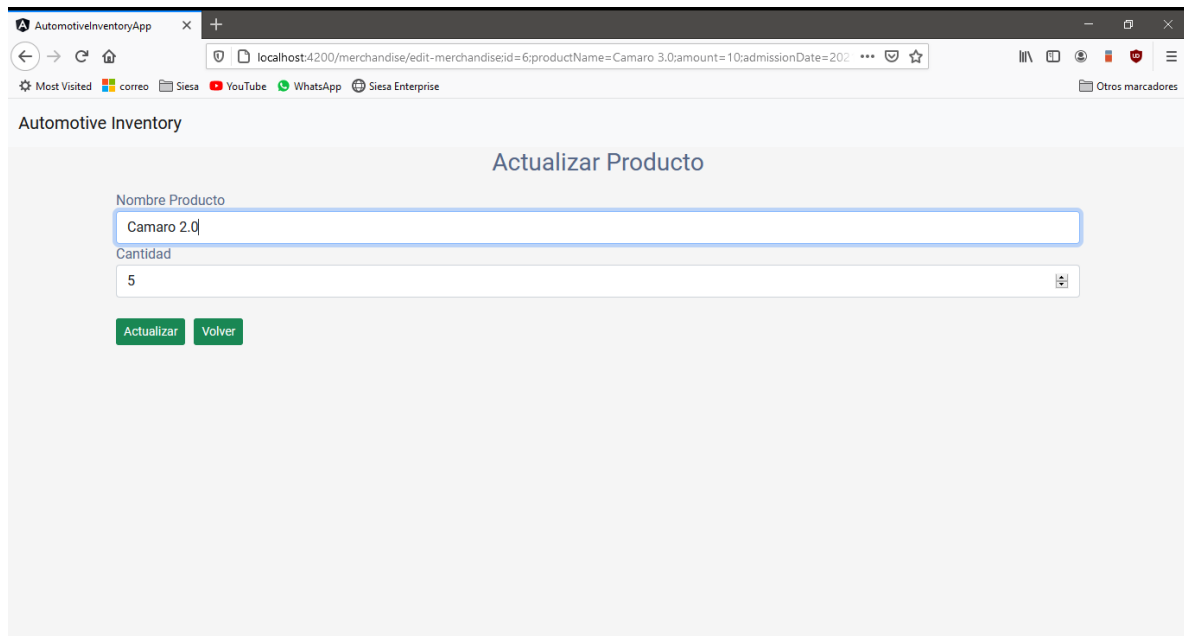
5

Crear Volver

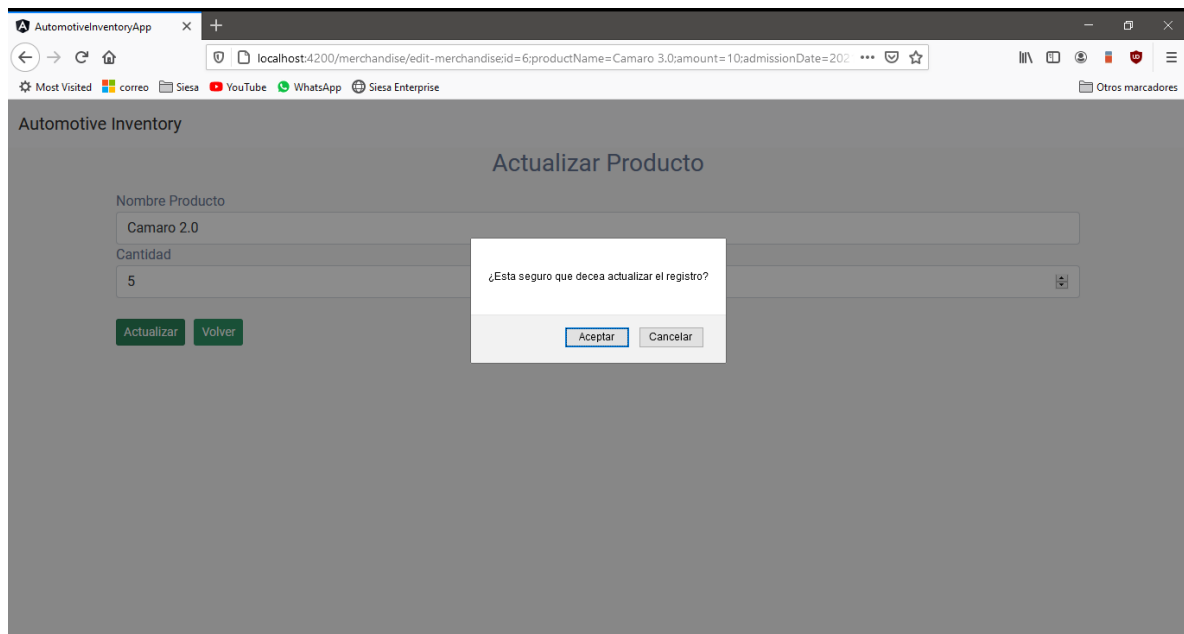
Registro ya existe

Aceptar

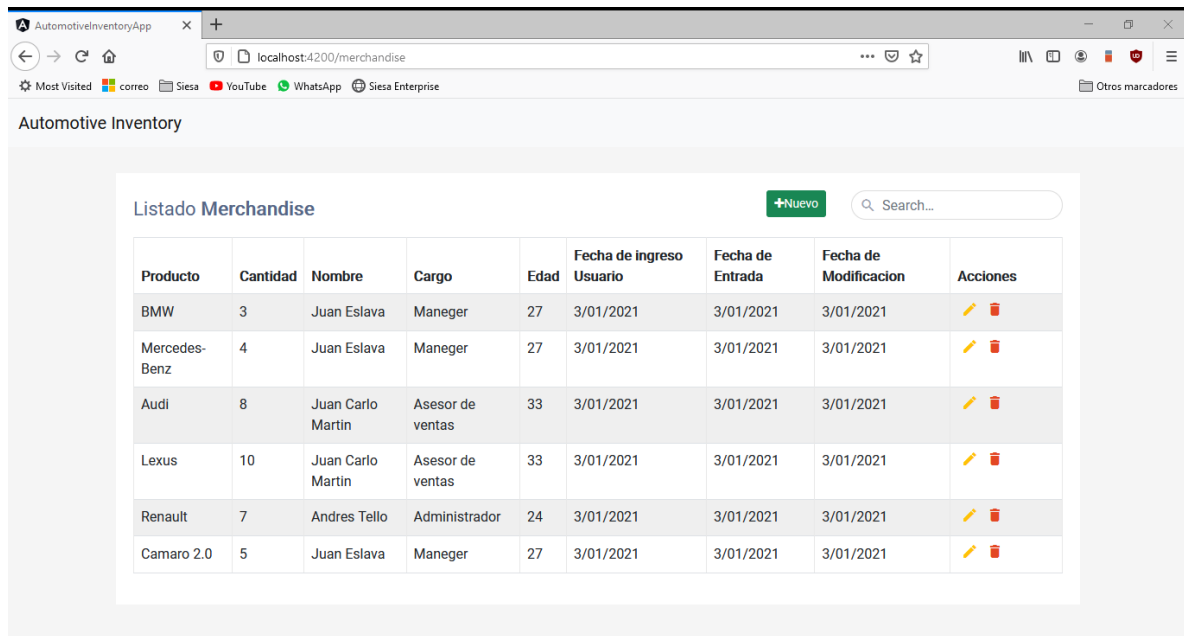
Al dar clic en el botón “Editar” el icono es lápiz presentara el siguiente formulario:



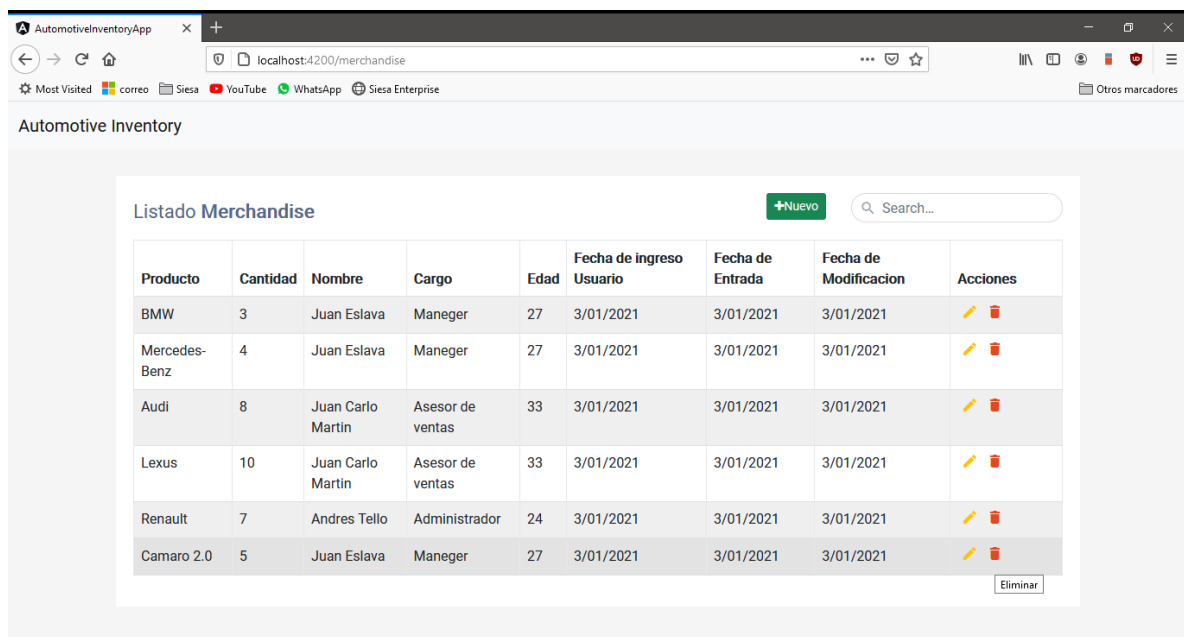
Al dar clic botón “Actualizar” se presentará un mensaje de confirmación para realizar la edición

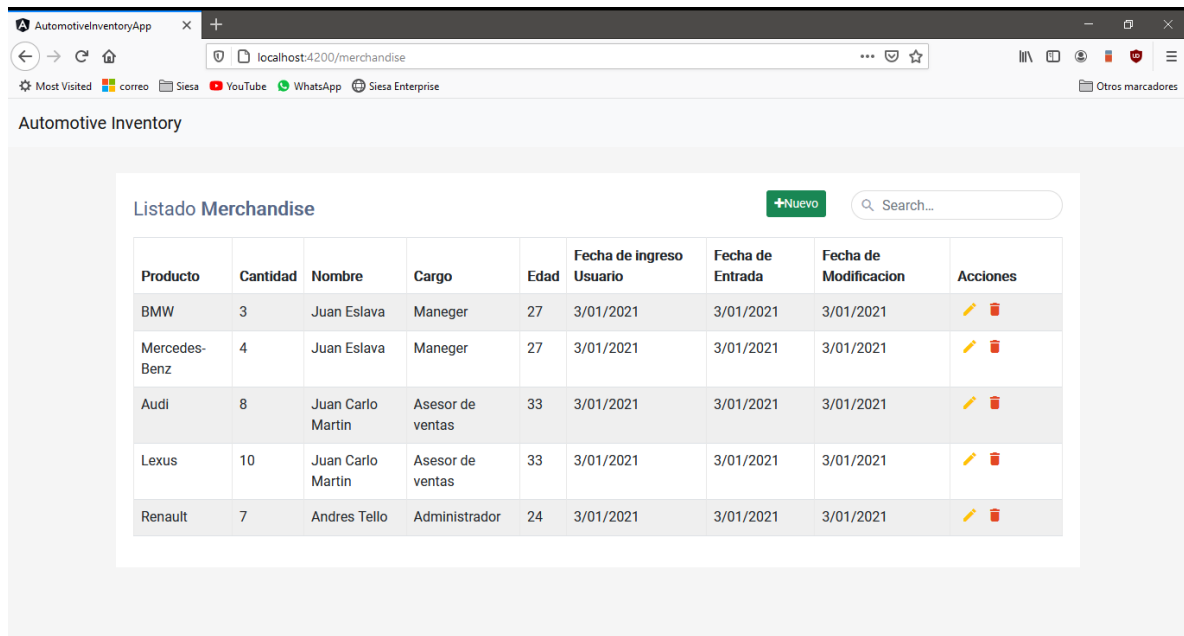


Al dar clic redirección a la página principal



Al dar clic botón “Eliminar” eliminar el registro seleccionado





Se cuenta con filtro el cual filtra por nombre producto, nombre usuario, fecha entrada y fecha modificación.

