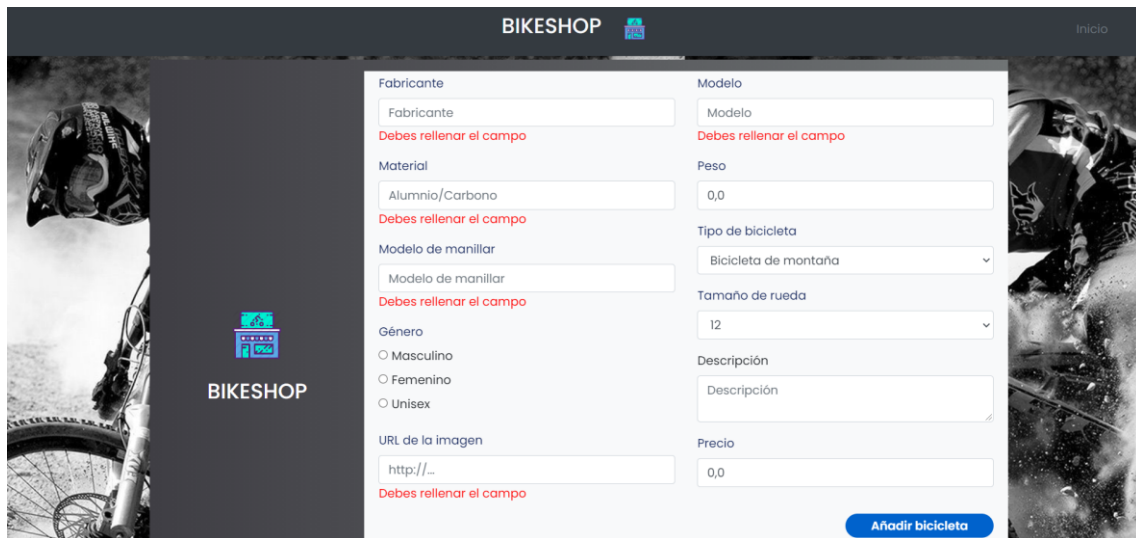


TESTEO DE APLICACIÓN

1- Intentamos enviar el formulario sin datos:



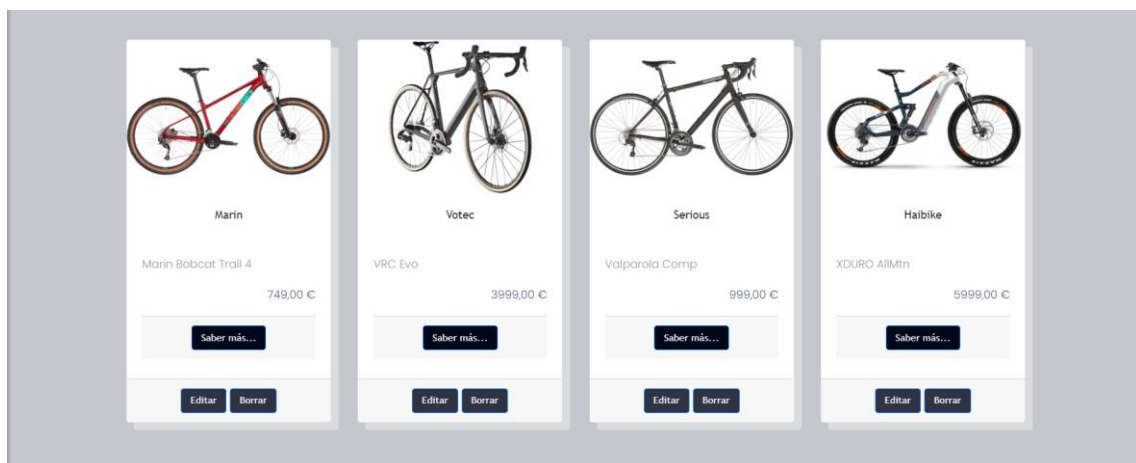
The screenshot shows the BIKESHOP application interface. The form contains the following fields and validation messages:

- Fabricante:** Input field with the message "Debes rellenar el campo" below it.
- Material:** Input field with the value "Aluminio/Carbono" and the message "Debes rellenar el campo" below it.
- Modelo de manillar:** Input field with the message "Debes rellenar el campo" below it.
- Género:** Radio buttons for "Masculino", "Femenino", and "Unisex".
- URL de la imagen:** Input field with the value "http://..." and the message "Debes rellenar el campo" below it.
- Modelo:** Input field with the message "Debes rellenar el campo" below it.
- Peso:** Input field with the value "0,0".
- Tipo de bicicleta:** Dropdown menu with the value "Bicicleta de montaña".
- Tamaño de rueda:** Dropdown menu with the value "12".
- Descripción:** Text area with the placeholder "Descripción".
- Precio:** Input field with the value "0,0".

A blue button labeled "Añadir bicicleta" is located at the bottom right of the form.

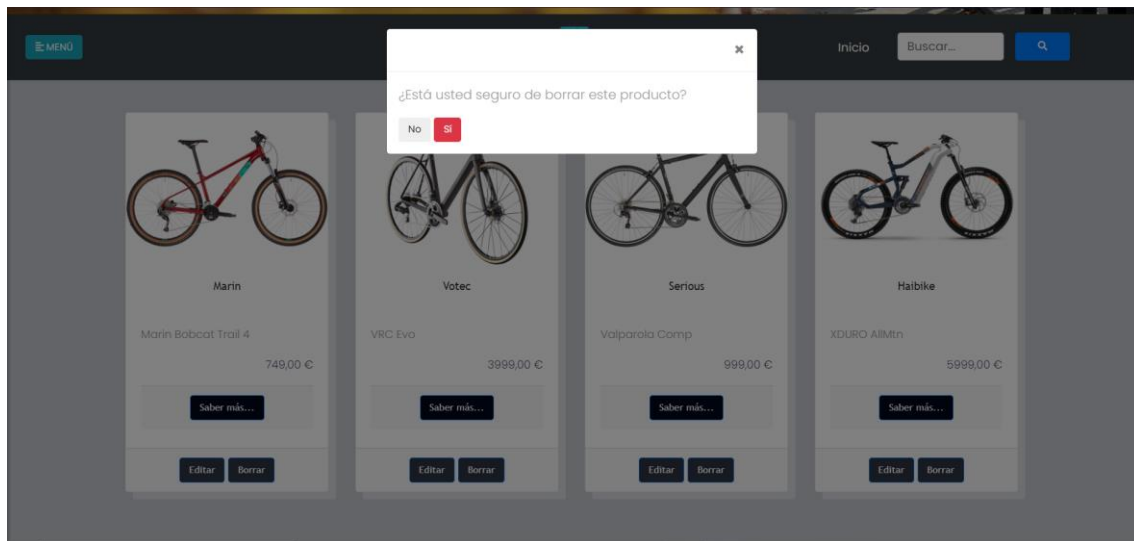
Como podemos ver en la imagen anterior nos pide de requisito que rellenemos algunos campos del formulario, y no nos dejaría enviar el formulario hasta que no rellenemos los campos requeridos.

- 2- No nos permite introducir letras, donde nos pide un número.
- 3- Borrar producto que no exista en la lista:



Como podemos ver en la imagen no podemos borrar un producto que exista en la lista, ya que debe de existir para tener la opción de borrar ese producto.

4- Borrar producto:



El funcionamiento lo hace correctamente preguntando al usuario que si se encuentra seguro que desea borrar ese producto.

5- Buscar producto que no se encuentra en la lista:



Como podemos ver en la imagen al buscar un producto que no se encuentra en la lista no da ningún error, tan solo que no aparece ningún producto ya que no existe.