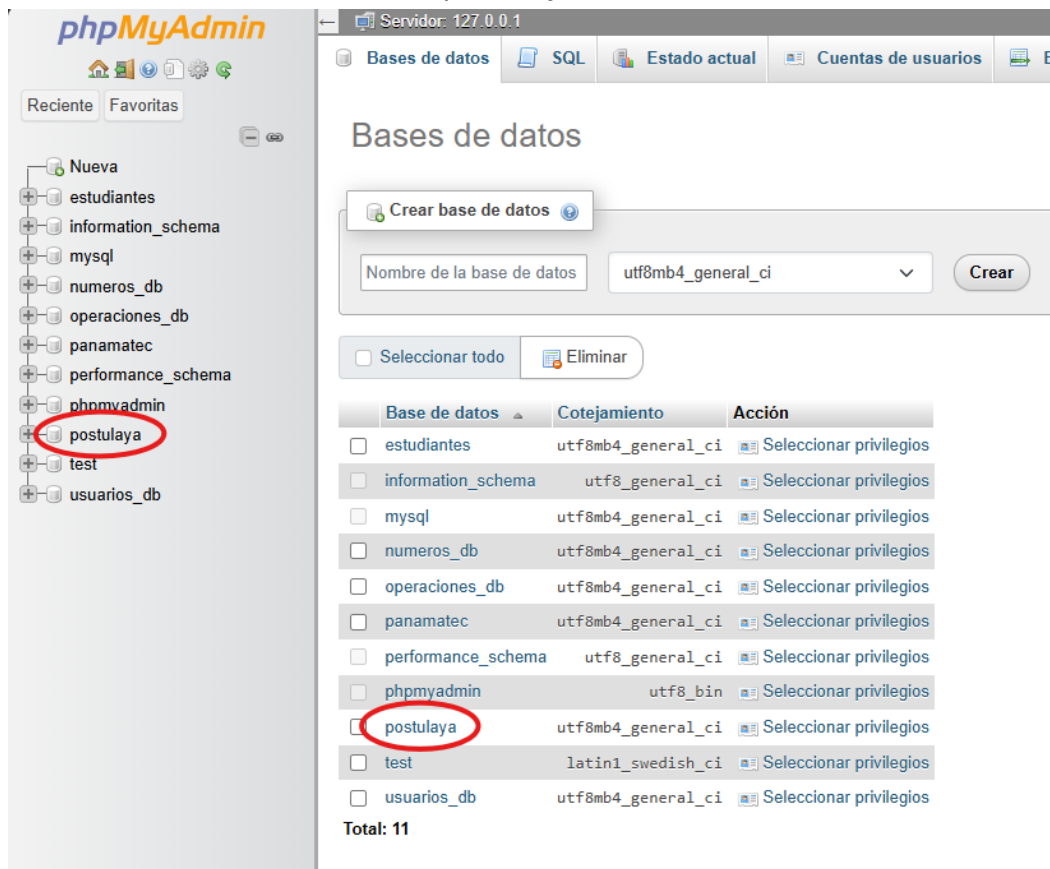


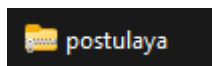
PROCESO PARA LA INSTALACION Y USO DEL SOFTWARE

INSTALACIÓN

1. Crear la base de datos llamada postulaya en XAMPP.



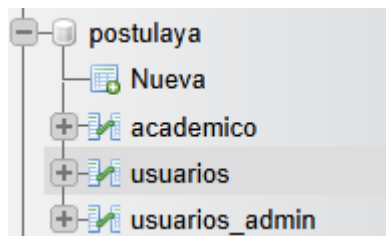
2. Descomprimir la carpeta postulaya.zip.



3. Importar las bases de datos en postulaya dentro de XAMPP llamadas:

- académico
- usuarios_admin
- usuarios

deberá quedar así:



4. Una vez creadas e importadas las bases de datos ya estará listo el software para su uso.

USO DEL SOFTWARE (PARTE DEL USUARIO):

1. Ingresar a la ruta localhost/postulaya/index.html para postularse podrá ingresar desde distintas maneras, observará distintos botones con el nombre (postularme) o también desde el navbar donde aparecerá (postularme).



2. Se mostrará el formulario con el que deberá llenar sus datos y subir sus archivos.

POSTULARME

Llena todos los campos para completar tu postulación

Seleccione su Género:
☐ Hombre ☐ Mujer

Primer Nombre Segundo Nombre

Primer Apellido Segundo Apellido

Tipo de Documento ☐ Cédula ☐ Pasaporte Número de Documento

Fecha de Nacimiento Edad

Número Telefónico Correo Electrónico

Provincia Corregimiento

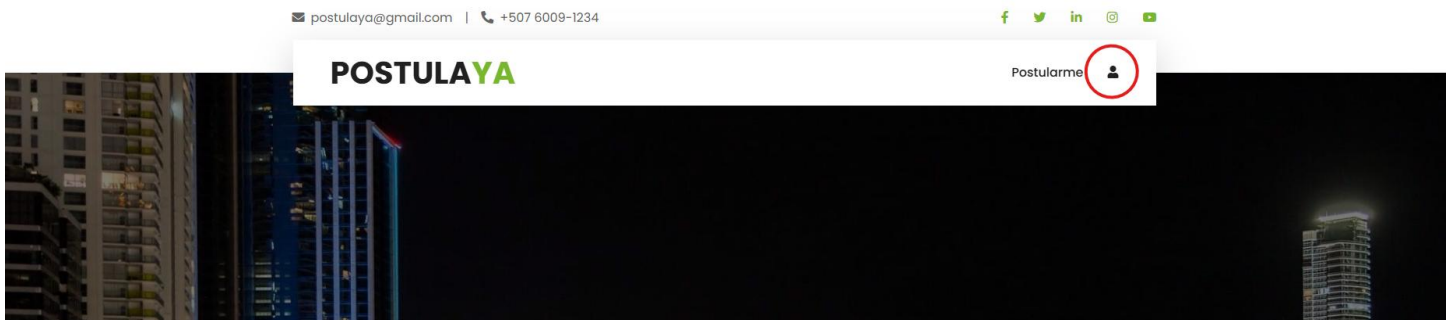
Dirección de residencia Estado Civil

Nivel Académico Subir Documento (Solo PDF) No se eligió archivo

después de llenar sus podrá enviarlos con el botón (Enviar postulación).

USO DEL SOFTWARE (PARA EL ADMINISTRADOR):

1. Ingresar en este icono para que se abra la página para iniciar sesión.



2. Iniciar sesión con los datos:

- Usuario: **admin**
- Contraseña: **admin123**

POSTULAYA

Inicio

3. Una vez iniciada sesión podrá buscar cualquier usuario por número de cedula o pasaporte y observar sus datos.

BUSCAR POSTULANTE

Ingresa la cédula o el pasaporte para buscar al postulante

1 →

Datos del Postulante

Genero: Hombre
Primer nombre: TONY
Segundo nombre: MARSHALL
Primer apellido: MONTANA
Segundo apellido: TALVO
Tipo documento: pasaporte
Documento: PA1234567
Fecha nacimiento: 1983-03-10
Edad: 42
Codigo pais: +507
Telefono: 64568547
Correo: elloquillo@hotmail.com
Provincia: Panamá Oeste
Corregimiento: La Chorrera
Direccion: Porto viejo 245
Estado civil: Unido
Fecha registro: 2025-06-22 05:00:54

Documentos Adjuntos

Doctorado	<input type="button" value="Ver / Cerrar PDF"/>
Maestría	<input type="button" value="Ver / Cerrar PDF"/>
Postgrado	<input type="button" value="Ver / Cerrar PDF"/>
Técnico	<input type="button" value="Ver / Cerrar PDF"/>
(Escolar)	<input type="button" value="Ver / Cerrar PDF"/>

3 →

1. Podrá ingresar el numero de cedula o pasaporte para buscar un usuario y luego presionar el botón (Buscar).
2. Datos del usuario.
3. Botón para abrir y cerrar el pdf.