

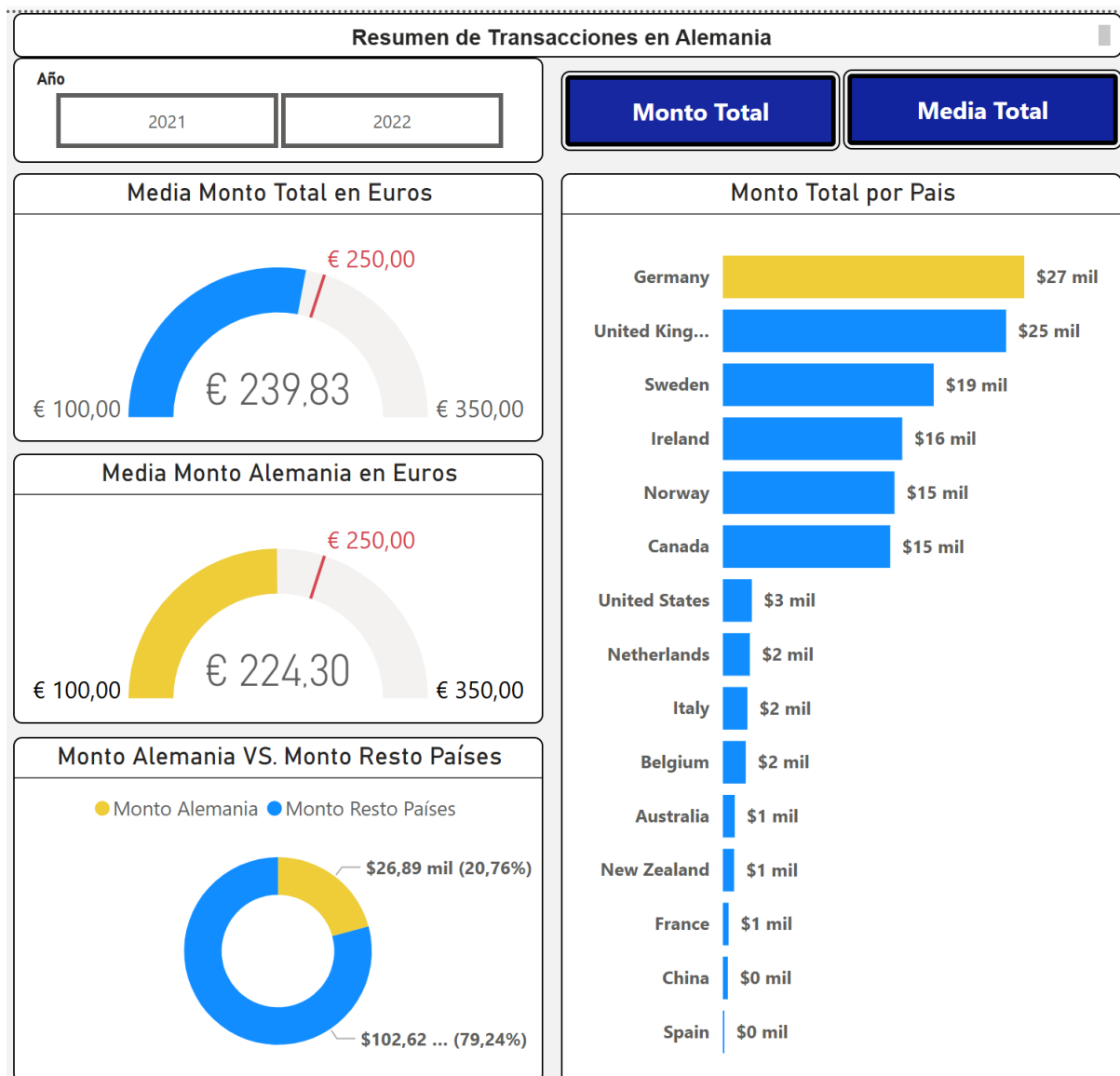
Tasca S5.01

Nivel 2:

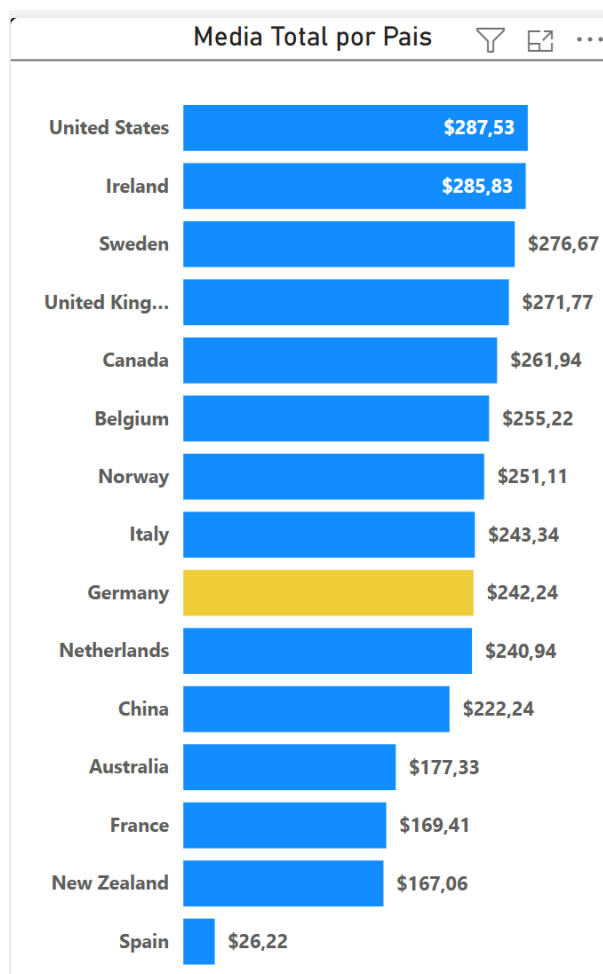
Se puede observar en la imagen inferior, destacado en color amarillo los datos de media de monto y montos totales de Alemania, así como sus distribuciones por países de todo el periodo de 2021 al 2022.

Se puede observar que las medias de los montos totales (239 euros) vs media monto Alemania (224 euros) son ligeramente superiores en el periodo 2021-2022.

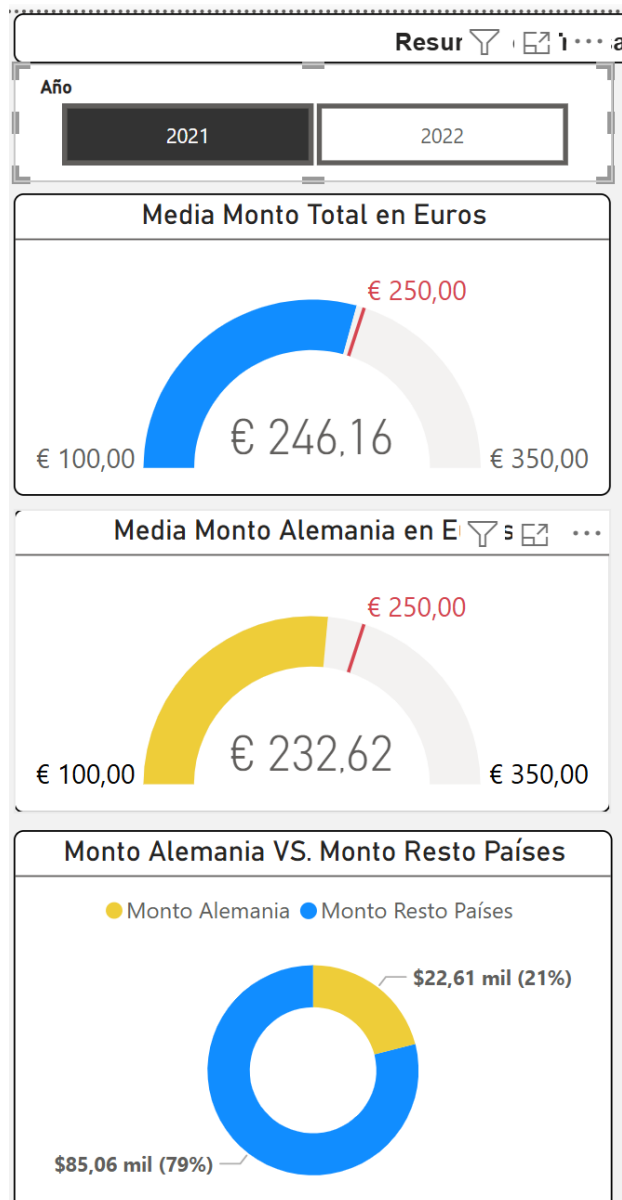
Sin embargo, si analizamos los montos por países, vemos que Alemania lidera el ranking de Monto por ventas, que representa cerca del 21% del total.



Y si analizamos la media monto por ventas por países, se queda en un noveno puesto, después de empresas de USA, Irlanda, Suecia, UK, Canadá, Bélgica, Noruega, e Italia.



Si analizamos las ventas hechas en 2021, se puede observar que el comportamiento de las medias por montos en Alemania, siguen la misma tendencia que la media de monto total muy cerca del objetivo, y se mantiene la cuota de 21% de monto de ventas de Alemania con respecto al total de ventas.



Y en 2022, sigue la misma magnitud que la media de monto de ventas totales. Y la cantidad de ventas se acerca al 20% con respecto al total de ventas.

Año

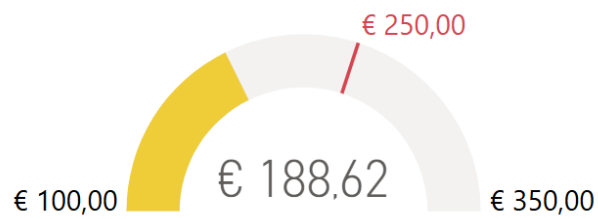
2021

2022

Media Monto Total en Euros



Media Monto Alemania en Euros



Monto Alemania VS. Monto Resto Países

● Monto Alemania ● Monto Resto Países

